



ज्योति विकास बैंक लि.
JYOTI BIKASH BANK LTD.

More than a Bank

११ **औं**
वार्षिक प्रतिवेदन
२०७८/२०७५

सञ्चालक समिति



हरि चन्द्र सङ्का
अध्यक्ष
संस्थापक समूह



सन्तोष अधिकारी
सञ्चालक
संस्थापक समूह



खजमान श्रेष्ठ
सञ्चालक
संस्थापक समूह



नारायण प्रसाद पौड्याल
सञ्चालक
सर्वसाधारण समूह



ध्रुव कोइराला
सञ्चालक
सर्वसाधारण समूह



जगदिश्वर प्रसाद अधिकारी
स्वतन्त्र सञ्चालक



मनोज कुमार ज्वाली
प्रमुख कार्यकारी अधिकृत



मदन कुमार महत
कम्पनी सचिव/वरिष्ठ प्रबन्धक

विषय सूची

१. एघारौं वार्षिक साधारणसभा सम्बन्धी सूचना.....	३
२. साधारणसभा सम्बन्धी अन्य जानकारी.....	५
३. संचालक समितिको तर्फबाट अध्यक्षद्वारा प्रस्तुत वार्षिक प्रतिवेदन.....	९
४. धितोपत्र दर्ता तथा निष्कासन नियमावली २०६५ को नियम २२ को उपनियम (१) सँग सम्बन्धित विवरणहरू.....	१७
५. कम्पनी ऐन २०६३ को दफा १०९ उपदफा ४ अनुसार खुलाइएका विवरणहरू.....	१८
६. विगत पाँच आ.व. मा बैंकले हासिल गरेका उपलब्धीहरू.....	२१
७. लेखापरीक्षकको प्रतिवेदन.....	२४
८. आ. व. २०७४/०७५ को वासलात, नाफा नोक्सान हिसाब र नगद प्रवाह विवरण समेतका अनुसूचीहरू.....	२६-२९
९. प्रमुख लेखा नीति तथा लेखा सम्बन्धी टिप्पणीहरू.....	६१-६५
१०. प्रवन्धपत्र, नियमावलीमा संशोधन प्रस्तावको तीन महले.....	७७
११. नेपाल राष्ट्र बैंकको वित्तीय विवरण स्वीकृति तथा निर्देशनहरू.....	८०
१२. व्यवस्थापन समूह, विभागीय प्रमुख तथा शाखा प्रबन्धकहरू र शाखा संजाल.....	८१-८३

ज्योति विकास बैंक लिमिटेड

को

एघारौं वार्षिक साधारणसभा सम्बन्धी सूचना

यस विकास बैंकको मिति २०७५ साल असोज महिनाको ७ गते आईतवार, तदनुसार २३ सेप्टेम्बर २०१८ मा बसेको बैंकको सञ्चालक समितिको ३१३ औं बैठकको निर्णयानुसार विकास बैंकको एघारौं वार्षिक साधारण सभा देहायको विषयहरूमा छलफल तथा निर्णय गर्नका लागि निम्न लिखित मिति, स्थान र समयमा बस्ने भएको हुँदा कम्पनी ऐन २०६३ को दफा ६७ बमोजिम सम्पूर्ण शेयरधनी महानुभावहरूको जानकारी तथा उपस्थितिका लागि अनुरोध गर्दछौं ।

सभा हुने मिति, समय र स्थान :

मिति : २०७५ साल असोज २९ गते सोमबार (तदनुसार १५, अक्टोबर २०१८)

समय : विहानको ठिक ११ :०० वजे ।

स्थान : नक्साल व्याङ्कट, नारायणचौर, नक्साल, काठमाण्डौं ।

छलफलका विषयहरू:

क) सामान्य प्रस्ताव :

- (१) आर्थिक वर्ष २०७४/७५ को संचालक समितिको वार्षिक प्रतिवेदन उपर छलफल गरी पारित गर्ने ।
- (२) लेखापरीक्षकको प्रतिवेदन सहितको ज्योति विकास बैंक लि.को २०७५ आषाढ मसान्तसम्मको वासलात तथा आर्थिक वर्ष २०७४/७५को नाफा नोक्सान हिसाव तथा नगद प्रवाह विवरण लगायतका वार्षिक वित्तीय विवरणहरू उपर छलफल गरी स्वीकृत गर्ने ।
- (३) बैंक तथा वित्तीय संस्था सम्बन्धी ऐन, २०७३ को दफा ६३ तथा कम्पनी ऐन, २०६३ को दफा १११ अनुसार आर्थिक वर्ष २०७५/०७६ को लेखा परीक्षण गर्न लेखा परीक्षक नियुक्त गर्ने र निजको पारिश्रमिक निर्धारण गर्ने । (हालको लेखापरीक्षक एमआरयुएण्ड एसोसियट्सका सि ए श्री रमण उप्रेती, डिल्लीबजार, काठमाण्डौं नियुक्तीका लागि योग्य हुनुहुन्छ ।)

ख) विशेष प्रस्ताव :

- (१) ज्योति विकास बैंक लिमिटेडले हाम्रो विकास बैंक लिमिटेडलाई प्राप्ति (एक्विजिसन) गर्ने सम्बन्धी प्रस्ताव पारित गर्ने ।
- (२) ज्योति विकास बैंक लिमिटेडले हाम्रो विकास बैंक लिमिटेडलाई प्राप्ति (एक्विजिसन) गर्ने प्रयोजनका लागि सम्पती तथा दायित्वको मुल्याङ्कनकर्ता लेखापरीक्षकबाट प्राप्त प्राप्ति गर्ने र विलय हुने संस्थाको चल अलच सम्पती, दायित्व तथा कारोबारको मूल्याङ्कन प्रतिवेदन (Due Diligence Audit, DDA) तथा सो समेतको आधार मा संयुक्त प्राप्ति (एक्विजिसन) समितिबाट निर्धारण गरिएको शेयर आदान प्रदान अनुपात (Share Swap Ratio) (एक अनुपात एक) लाई अन्तिम स्वीकृति प्रदान गर्ने तथा Due Diligence Auditor लाई भुक्तानी गरिएको पारिश्रमिक अनुमोदन गर्ने ।
- (३) ज्योति विकास बैंक लिमिटेडले हाम्रो विकास बैंक लिमिटेडलाई प्राप्ति (एक्विजिसन) गर्ने सम्बन्धी सम्भौता पत्रको स्वीकृति गर्ने तथा प्राप्ति सम्बन्धी अन्य प्रकृया पूरा भएको हुँदा हाम्रो विकास बैंक लिमिटेडलाई प्राप्ति (एक्विजिसन) गर्न अन्तिम स्वीकृति प्रदान गर्ने तथा सम्भौता अनुरूप प्रवन्धपत्र नियमावलीमा आवश्यक संसोधन गर्ने ।
- (४) मिति २०७५।०५।२४ मा बसेको संचालक समितिको ३१२औं बैठकले प्रस्ताव गरे बमोजिम ज्योति विकास बैंक लि.का शेयरधनीहरूलाई चुक्ता पूँजीको ८.४% का दरले हुने रु.२१,८०,६२,७५३/- (अक्षरेपी एक्काइस करोड असी लाख बैसठ्ठी हजार सात सय त्रिपन्न रूपैया मात्र) नगद लाभांश वितरण गर्न स्वीकृत गर्ने ।
- (५) यस विकास बैंकको हाल संस्थापक समुहको शेयर स्वामित्व ६०.४५ प्रतिशत रहेको हुँदा संस्थापक समुहको शेयर स्वामित्व ५१ प्रतिशत कायम रहने गरी बाँकी संस्थापक शेयरलाई सर्वसाधारण शेयर सरह दोश्रो बजार



(Secondary Market) माफत कारोबार गर्न सक्ने गरी सर्वसाधारण शेयरमा परिवर्तन गर्न स्वीकृती प्रदान गर्ने । शेयर परिवर्तनबाट हुने आउने प्रवन्धपत्र नियमावलीमा समेत आवश्यक संसोधन गर्न, हेरफेर गर्न र उपयुक्त व्यवस्था गर्न संचालक समितिलाई पूर्ण अख्तियारी प्रदान गर्ने ।

- (६) हाम्रो विकास बैंक लि. प्राप्ति (एक्विजिसन) पश्चात यस विकास बैंकको जारी पूँजी तथा चुक्ता पूँजी वृद्धि हुने हुँदा सो बमोजिम विकास बैंकको प्रवन्धपत्र तथा नियमावलीमा आवश्यक संसोधन गर्न, हेरफेर गर्न र उपयुक्त व्यवस्था गर्न संचालक समितिलाई पूर्ण अख्तियारी प्रदान गर्ने ।
- (७) ज्योति विकास बैंक लि.ले हाम्रो विकास बैंक लिमिटेडलाई प्राप्ति (एक्विजिसन) गरेपछि सोको आवश्यक स्वीकृतिका लागि नियमनकारी निकायहरू वा कार्यालयहरूमा निवेदन गर्न र प्राप्ति (एक्विजिसन) सँग सम्बन्धित प्रचलित कानून, निर्देशनहरू बमोजिम अपनाउनु पर्ने तथा गर्नुपर्ने सम्पूर्ण आवश्यक प्रकृया पुरा गरी अन्तिम स्वकृति लिने तथा सो सम्बन्धमा वा प्रवन्धपत्र, नियमावलीको संसोधनको क्रममा नियमनकारी निकायहरूबाट कुनै विषयमा थप संसोधन गर्न कुनै निर्देशन दिएमा सो समेत मिलाई संसोधन गर्न तथा प्राप्ति (एक्विजिसन) सम्बन्धमा गर्नुपर्ने अन्य सम्पूर्ण कार्यहरू गर्न संचालक समितिलाई पूर्ण अख्तियारी प्रदान गर्ने ।
- (८) यस विकास बैंक तथा अन्य कुनै बैंक तथा वित्तीय संस्थाहरूसँग गाभ्ने वा गाभिने (मर्जर) वा प्राप्ति (एक्विजिशन) गर्ने सन्दर्भमा समझदारीपत्र (Memorandum of Understanding) तर्जुमा गर्ने, अन्य प्रक्रिया पुरा गरि सोमा हस्ताक्षर गर्ने, सम्पूर्ण चल अचल सम्पत्ति (Assets) र दायित्व (Liabilities) मूल्याङ्कन (Due Diligence Audit) गर्न मूल्याङ्कनकर्ता लेखापरीक्षक नियुक्त गर्ने र निजको पारिश्रमिक तोक्ने लगायत गाभ्ने वा गाभिने (मर्जर) वा प्राप्ति (एक्विजिशन) सम्बन्धमा प्रचलित ऐन कानून बमोजिम गर्नुपर्ने सम्पूर्ण कार्य गर्न संचालक समितिलाई गतवर्षको साधारणसभाबाट दिइएको अख्तियारीलाई निरन्तरता प्रदान गर्ने ।

ग) विविध ।

संचालक समितिको आज्ञाले,

कम्पनी सचिव

साधारणसभा सम्बन्धी अन्य जानकारी

- (१) यस विकास बैंकको एघारौं वार्षिक साधारणसभा प्रयोजनको लागि बैंकको शेयर दाखिल खारेजको काम मिति २०७५/६/१५ गतेदेखि मिति २०७५/६/२९ गतेसम्म बन्द रहने छ । नेपाल स्टक एक्सचेन्ज लिमिटेडमा मिति २०७५/६/१५ सम्ममा शेयर दाखिल खारेजको काम बन्द (Book Close) हुनुभन्दा अघिल्लो दिनसम्म कारोबारभई सोको विवरणको आधारमा तथा हितग्राही खातामा कायम भएका शेयरधनीहरूले मात्र सो सभामा भाग लिन, मतदान गर्न र आ.व. २०७४/७५ को नगद लाभांश लिन पाउने छन् । नेपाल स्टक एक्सचेन्जमा कारोबार भई धितोपत्र व्यवसायी (सदस्य दलाल) को Pool Account मा रहेको शेयरका आधारमा शेयरधनी कायम नहुने भएकाले उल्लेखित मिति भित्र शेयरधनीको खातामा समावेश गर्न समेत सम्बन्धित धितोपत्र व्यवसायीलाई अनुरोध गरिन्छ ।
- (२) प्रत्येक शेयरधनी महानुभावहरूलाई शेयरधनीको दर्ता किताबमा कायम रहेको ठेगानामा वार्षिक प्रतिवेदन पुस्तिका पठाउने व्यवस्था गरिएको छ । कुनै कारणवश उक्त पुस्तिका नपाउनु भएमा बैंकको केन्द्रीय कार्यालय, कमलादी काठमाण्डौं वा शाखा कार्यालयहरूबाट प्राप्त गर्न सक्नु हुनेछ । साथै, सो सम्बन्धी जानकारी यस बैंकको वेबसाइट www.jbbl.com.np मा समेत राखिएको छ ।
- (३) साधारणसभा हुने दिन सभामा उपस्थितिका लागि हाजिर पुस्तिका बिहान १०:०० बजे देखि १:०० बजे सम्म खुल्ला रहने छ । सभामा भाग लिन आउँदा शेयरधनी महानुभावहरूले वार्षिक प्रतिवेदन पुस्तिकामा समावेश भएको प्रवेश-पत्र साथमा लिई आउनु पर्नेछ । कुनै शेयरधनी महानुभावले कारणवश पुस्तिका नपाउनु भएमा आफ्नो फोटो भएको कुनै परिचय पत्र वा हितग्राही खाता खोलिएको (D-MAT) वा कुनै एक सक्कल शेयर प्रमाण-पत्र साथमा लिई आउनु पर्नेछ । परिचय दिने कागजात नदेखाई सभा कक्षमा प्रवेश गर्न पाइने छैन ।
- (४) साधारणसभामा भाग लिनका लागि प्रतिनिधि (प्रोक्सी) नियुक्त गर्न चाहने शेयरधनीहरूले बैंकको अर्को शेयरधनीलाई प्रतिनिधि नियुक्त गर्न सक्नुहुनेछ । प्रचलित कम्पनी कानूनले तोकेको ढाँचामा प्रतिनिधि-पत्र (प्रोक्सी फाराम) भरी बैंकको केन्द्रीय कार्यालय, कमलादी, काठमाण्डौं प्लाजामा सभा सुरु हुनु भन्दा कम्तीमा ४८ घण्टा अगावै दर्ता गराई सक्नु पर्नेछ । आफ्नो शेयर विभाजन गरी वा नगरी एक भन्दा बढी व्यक्तिलाई प्रतिनिधि नियुक्त गरेमा वा अन्य कुनै किसिमबाट छुट्याएर दिएको प्रोक्सी स्वतः बदर हुनेछ ।
- (५) एक जना शेयरधनीले एक भन्दा बढीलाई प्रतिनिधि (प्रोक्सी) मुकरर गरेमा प्रतिनिधि (प्रोक्सी) स्वतः बदर हुनेछ । तर, प्रतिनिधि (प्रोक्सी) दिने शेयरधनीले आफुले अघि दिएको प्रतिनिधि (प्रोक्सी) बदर गरेको व्यहोरा स्पष्ट उल्लेख गरी छुट्टै निवेदन दिई अर्को शेयरधनीलाई प्रतिनिधि (प्रोक्सी) नियुक्त गरेमा त्यसरी नियुक्त प्रतिनिधि (प्रोक्सी) ले सभामा भाग लिन र मतदान गर्न पाउने छ, यस्तो अवस्थामा अघिल्लो प्रतिनिधि (प्रोक्सी) स्वतः बदर भएको मानिने छ ।
- (६) शेयर खरिद गरेको संगठित संस्था वा कम्पनीले विकास बैंकको कुनै अर्को शेयरधनीलाई प्रतिनिधि (प्रोक्सी) मुकरर गर्न सक्नेछ । त्यसरी प्रतिनिधि (प्रोक्सी) मुकरर नगरिएको अवस्थामा मनोनित गरेको प्रतिनिधिले निज बैंकको शेयरधनी नभएतापनि शेयरवालाको हैसियतले सभामा भाग लिन सक्नेछ ।
- (७) संयुक्त रूपमा शेयर खरिद गरिएको अवस्थामा शेयर लगत किताबमा पहिले नाम उल्लेख भएको व्यक्ति अथवा सर्वसम्मतबाट प्रतिनिधि नियुक्त गरिएको एक व्यक्तिले मात्र सभामा भाग लिन र मतदान गर्न पाउनेछन् ।
- (८) नाबालक वा विक्षिप्त शेयरधनीको तर्फबाट बैंकको शेयर लगत कितावमा संरक्षकको रूपमा नाम दर्ता भएको व्यक्तिले सभामा भाग लिन वा मतदान गर्न वा प्रतिनिधि तोक्न सक्नुहुनेछ । तर संरक्षक आफै शेयरधनी नभएमा संरक्षकले अरु शेयरधनीको प्रतिनिधि (प्रोक्सी) भई सभामा भाग लिन सक्नु हुने छैन ।
- (९) शेयरधनी महानुभावहरू सभास्थलमा आउँदा भोला, ब्याग जस्ता बस्तुहरू नलिई आउनु हुन अनुरोध गरिन्छ । आवश्यक देखेमा सुरक्षाकर्मीले सुरक्षा जाँच गर्न सक्ने हुँदा सो कार्यमा सहयोग गरिदिनु हुन समेत अनुरोध गरिन्छ ।
- (१०) साधारणसभा सम्बन्धमा थप जानकारीको लागि बैंकको केन्द्रीय कार्यालय कमलादी, काठमाण्डौं प्लाजामा सम्पर्क राख्नु हुन समेत अनुरोध गरिन्छ ।

ज्योति विकास बैंक लि.

कमलादी, काठमाडौं

प्रतिनिधि-प्रोक्सी नियुक्त गर्ने निवेदन फाराम ।

श्री संचालक समिति,
ज्योति विकास बैंक लि.
कमलादी, काठमाडौं ।

विषय : प्रतिनिधि नियुक्त गरेको बारे ।

महोदय,

.....अञ्चल.....जिल्ला.....गा.वि.स./न.पा./उपम.न.पा./म.न.पा. वडा नं
..... बस्ने म/हामीले त्यस विकास बैंकको शेयरवालाको हैसियतले २०७५ साल असोज
२९ गते सोमबार (तदनुसार १५, अक्टोबर २०१८) का दिन हुने एघारौं वार्षिक साधारणसभामा स्वयम् उपस्थित
भई छलफल तथा निर्णयमा सहभागी हुन नसक्ने भएकोले उक्त सभामा भाग लिन तथा मतदान गर्नको लागि
.....जिल्ला गा.पा./न.पा./उपम.न.पा./म.न.पा. वडा नं.बस्ने त्यस विकास
बैंकका शेयरवाला श्री.....शेयर प्रमाण पत्र नं.....लाई मेरो/हाम्रो प्रतिनिधि
मनोनीत गरी पठाएको छु/छौं ।

प्रतिनिधि हुनेको

नाम :

दस्तखत :

ठेगाना :

शेयर प्रमाणपत्र नं. वा डिम्याट नं. :

शेयर संख्या :

मिति :

प्रतिनिधि नियुक्त गर्नेको

नाम :

दस्तखत :

ठेगाना :

शेयर प्रमाणपत्र नं. वा डिम्याट नं. :

शेयर संख्या :

मिति :

द्रष्टव्य : यो निवेदन साधारणसभा हुनुभन्दा कम्तिमा ४८ घण्टा अगावै विकास बैंकको कार्यालय, कमलादी, काठमाण्डौंमा पेश गरिसक्नु पर्नेछ ।
एक भन्दा बढी प्रतिनिधि (प्रोक्सी) को नाम उल्लेख गरेमा प्रतिनिधि (प्रोक्सी) नियुक्त गरेको फारम रद्द गरिने छ ।

ज्योति विकास बैंक लि.

कमलादी, काठमाडौं

प्रवेशपत्र

विकास बैंकको मिति २०७५ साल आश्विन २९ गते सोमबार (तदनुसार १५, अक्टोबर २०१८) का दिन हुने एघारौं वार्षिक
साधारणसभामा भाग लिन यो प्रवेशपत्र जारी गरिएको छ ।

शेयरधनीको नाम :

शेयर प्रमाणपत्र नं. वा डिम्याट नं. :

शेयरधनी परिचय नं. :

कुल शेयर संख्या :

कम्पनी सचिव

(सभा कक्षमा प्रवेश गर्न यो प्रवेशपत्र अनिवार्य रूपमा लिई आउनु हुन अनुरोध छ ।)

ज्योति विकास बैंक लिमिटेडको एघारौं वार्षिक साधारणसभामा संचालक समितिको तर्फबाट अध्यक्षद्वारा प्रस्तुत वार्षिक प्रतिवेदन

आदरणीय शेयरधनी महानुभावहरू,

यस ज्योति विकास बैंक लिमिटेडको एघारौं वार्षिक साधारणसभामा उपस्थित सम्पूर्ण शेयरधनी महानुभावहरूलाई संचालक समिति तथा मेरो व्यक्तिगत तर्फबाट हार्दिक स्वागत तथा अभिवादन गर्दछु ।

एक दशक देखि यहाँहरूको अटुट विश्वास, सहयोग सुभावका कारण भर्खरै हामीले दशौं वार्षिक उत्सव मनाएका छौं । यस अवधिमा बैंकले आफ्नो ग्राहकको सर्वोपरी हित र सन्तुष्टीलाई उच्च कदर गर्दै स्वच्छ व्यवसायिक सफलता प्राप्त गर्न यस विकास बैंक सफल भएको छ । आर्थिक वर्ष २०७२/७३ को मौद्रिक नीतिमा नेपाल राष्ट्र बैंकले वित्तीय क्षेत्रको सुदृढीकरणको लागि बैंक तथा वित्तीय संस्थाहरूले चुक्ता पूँजी बढाउनुपर्ने व्यवस्था गरेको थियो । सो व्यवस्था अनुरूप यस बैंकले विगतका आव.मा न्यूनतम पूँजी पुन्याउन मर्जर, प्राप्ति, हकप्रद शेयर जारी गर्ने तथा आर्जित मुनाफाबाट बोनस शेयर दिने लगायतका प्रकृया सम्पन्न गरेको र गत आव.मा फिमरुक विकास बैंकसँग मर्जर, तत्पश्चात एक अनुपात एकका दरले हकप्रद शेयर जारी गरी तथा समिक्षा अवधिको आव.मा राप्तीभेरी विकास बैंकलाई प्राप्ति गरी नेपाल राष्ट्र बैंकबाट तोकिएको न्यूनतम पूँजी पुन्याउन हामी सफल भएका छौं ।

यस अवसरमा यस विकास बैंकको संचालक समितिबाट पारित आर्थिक वर्ष २०७४/७५ को वासलात, नाफा नोक्सान हिसाव, नाफा नोक्सान बॉडफॉड, नगद प्रवाह विवरण तथा यस अवधिमा बैंकले गरेको उपलब्धी, सञ्चालनमा देखिएका चुनौतीहरू र समग्र बैंकिङ्ग क्षेत्रको पुनरावलोकन सहित सञ्चालक समितिको प्रतिवेदन लगायत अन्य सम्पूर्ण वित्तीय विवरणहरू यस सभा समक्ष पेश गरिएको छ ।

यो प्रतिवेदन कम्पनी ऐन २०६३, बैंक तथा वित्तीय संस्था सम्बन्धी ऐन, २०७३ र नेपाल राष्ट्र बैंकद्वारा समय-समयमा जारी भएका निर्देशनहरूको अधिनमा रही तयार गरिएको छ । म यस सभामा संचालक समितिको तर्फबाट बैंकिङ्ग क्षेत्रको समग्र परिसूचक प्रस्तुत गर्दै बैंकको गत आर्थिक वर्षको कारोबारको समीक्षा, नुवाकोट जिल्लाको विदुरमा केन्द्रीय कार्यालय रही एक जिल्ला कार्यक्षेत्र भएको हाप्पो विकास बैंक लिमिटेडलाई प्राप्ति (एक्विजिसन) गर्ने सम्बन्धी प्रस्ताव, यस विकास बैंकले भविष्यमा अपनाउनु पर्ने व्यवसायिक रणनीतिहरू तथा पूर्वाधार तयार पारी समय सापेक्ष बजार विस्तार तथा प्रविधिमुलक सेवाहरू अफ प्रभावकारी ढङ्गले प्रदान गर्न भावी कार्यक्रमहरू समेत प्रस्तुत गर्दछु । प्रस्तुत प्रतिवेदनलाई सुधार गर्न तथा संस्थाको उन्नती र प्रगतिको लागि सदाभै यहाँहरूबाट रचनात्मक सुभाव, सहयोग र मार्ग निर्देशनहरू प्राप्त हुने नै छ भन्ने कुरामा हामीले विश्वास लिएका छौं ।

१. बैंकको संक्षिप्त परिचय:

यस ज्योति विकास बैंक, कम्पनी रजिष्ट्रारको कार्यालयमा मिति २०६५।०१।२६ मा दर्ता भई नेपाल राष्ट्र बैंकबाट मिति २०६५।०३।३० मा राष्ट्रिय स्तरको 'ख' वर्गको विकास बैंकको रूपमा इजाजतपत्र प्राप्त गरी मिति २०६५।०४।०९ गते देखि बैंकिङ्ग कारोवार सुरु गरेकोमा चालु आव. सम्ममा ६२ वटा शाखा कार्यालय, १ एक्स्टेन्सन काउन्टर तथा २१ वटा एटिएम मार्फत सेवा प्रदान गर्न सफल भएका छौं । हालसम्म विकास बैंकका निक्षेप ग्राहक १५६,२१८ र कर्जा ग्राहक १२,५६७ पुगेका छन् ।

यस विकास बैंकको अधिकृत पूँजी ३,००,००,००,०००/- जारी पूँजी र चुक्ता पूँजी रु. २,५९,३६,०९,०२५/- रहेको छ । संस्थापक समूहको ६०.४५ प्रतिशत र सर्वसाधारण समूहको ३९.५५ प्रतिशत शेयर लगानी रहेको यस विकास बैंकमा कम्तिमा एकजना महिला सहित ७ जनाको संचालक समितिको व्यवस्था विनियमावलीमा रहेको छ ।

२. समीक्षा अवधिको संक्षिप्त वित्तीय भलक:

नेपाल राष्ट्र बैंकले बैंक तथा वित्तीय संस्थाहरूको पूँजी वृद्धि योजना अनुरूप बैंक तथा वित्तीय संस्थाहरूको एक आपसमा गाभ्ने गाभिने संख्यामा वृद्धि भएको तथ्यमा हामी अनभिज्ञ छैनौं । मर्जर/प्राप्ति सम्बन्धी प्रक्रिया शुरु गरे पश्चात् २०७५ असार मसान्तसम्म कुल १६२ वटा बैंक तथा वित्तीय संस्थाहरू मर्जर/प्राप्ति प्रक्रियामा सामेल भएका छन् । यसमध्ये १२१ वटा संस्थाहरूको इजाजत खारेज हुन गई कुल ४१ संस्था कायम भएका छन् ।

बैंक तथा वित्तीय संस्थाहरूको संख्या २०७४ असार मसान्तमा १४९ रहेकोमा २०७५ असार मसान्तमा १५१ पुगेको छ । यस अनुसार २०७५ असार मसान्तमा २८ वाणिज्य बैंक, ३३ विकास बैंक, २५ वित्त कम्पनी र ६५ लघुवित्त संस्थाहरू संचालनमा रहेका छन् । बैंक तथा वित्तीय संस्थाहरूको शाखा सञ्जाल २०७४ असार मसान्तमा ५०६८ रहेकोमा २०७५ असार मसान्तमा ६६५१ पुगेको छ ।

संचालनमा रहेका बैंक तथा वित्तीय संस्थाहरूले मर्जर र एक्विजिशन मार्फत समेत आफ्ना शाखा सञ्जाल विस्तार गरी, आफ्ना सेवाहरूलाई प्रतिस्पर्धात्मक रूपमा अगाडी बढाई रहेका छन् । गत आर्थिक वर्ष साविकको फिमरुक विकास बैंक मर्जर प्रक्रिया मार्फत यस विकास बैंकमा गाभिएको थियो भने २०७४ भाद्र ५ गते विशेष साधारणसभा सम्पन्न गरी राष्ट्रिय स्तरको कार्यक्षेत्र रहेको यस विकास बैंक लि. ले बाँके जिल्लाको नेपालगंजमा केन्द्रीय कार्यालय रही बाँके, बर्दिया र दाङ तीन जिल्ला कार्यक्षेत्र भएको राप्तीभेरी विकास बैंक लि. लाई प्राप्ति (एक्विजिशन) गरी २०७४ कार्तिक ८ गतेबाट एकीकृत कारोवार भएको यहाँहरूलाई अवगत नै रहेको छ । मर्जर तथा प्राप्तिलाई निरन्तरता दिदै नुवाकोट जिल्लाको बिदुरमा केन्द्रिय कार्यालय रही एक जिल्ला कार्यक्षेत्र भई पाँच जिल्ला कार्यक्षेत्र बिस्तारको क्रममा रहेको हाम्रो विकास बैंकलाई प्राप्ति गर्नका लागि यहाँहरू समक्ष प्रस्ताव पेश गरेको छु । साथै भविष्यमा पनि यस कार्यलाई निरन्तरता दिइने प्रतिवद्धता समेत जाहेर गर्न चाहन्छु ।

पूँजी बृद्धिका कारण बैंक तथा वित्तीय संस्थाहरू व्यवसाय बृद्धिमा आक्रामक हुँदा सिर्जना भएको तरलता अभावले गर्दा व्याजदरमा धेरै बढोत्तरी रहयो । प्रतिस्पर्धी वित्तीय अवस्था, आर्थिक गतिविधिमा आएको शिथिलता, लगानीको क्षेत्रमा देखिएको संकुचनता, युवा श्रम शक्तिको विदेश पलायन आदिको चुनौतीपूर्ण अवस्थाबाट अभै हामी बाहिर आउन सकेका छैनौं । यस्ता समाजिक आर्थिक परिवेशलाई विश्लेषण गर्दै आवश्यक रणनीति तथा पूर्वाधारका साथ समयानुकूल बजार विस्तार तथा प्रविधिमुलक सेवाहरू प्रदान गर्न सक्षम रहेकाले ज्योति विकास बैंकले आफ्नो छुट्टै पहिचान कायम राख्न सफल भएको छ ।

आदरणीय शेयरधनी महानुभावज्यूहरू,

आ.व. २०७४/७५ मा बैंक तथा वित्तीय संस्थाहरूको निक्षेप १९.२ प्रतिशतले बढेको छ । अघिल्लो वर्ष यस्तो निक्षेप १४.० प्रतिशतले बढेको थियो । २०७४ असारमा बैंक तथा वित्तीय संस्थाहरूको कुल निक्षेपमा चल्ती, बचत र मुद्दतीको अंश क्रमशः ९.३ प्रतिशत, ३४.५ प्रतिशत र ४४.८ प्रतिशत रहेको छ । अघिल्लो वर्ष यस्तो अंश क्रमशः ८.७ प्रतिशत, ३५.४ प्रतिशत र ४३.२ प्रतिशत रहेको थियो ।

कर्जा तर्फ हेर्दा बैंक तथा वित्तीय संस्थाहरूबाट निजी क्षेत्रमा प्रवाहित कर्जा २२.५ प्रतिशतले बढेको छ । अघिल्लो वर्ष यस्तो कर्जा १८.२ प्रतिशतले बढेको थियो । निजी क्षेत्रतर्फ प्रवाहित कर्जा मध्ये वाणिज्य बैंकहरूको कर्जा प्रवाह २२.३ प्रतिशतले, विकास बैंकहरूको २५.६ प्रतिशतले र वित्त कम्पनीहरूको कर्जा प्रवाह १६.१ प्रतिशतले बढेको छ ।

समीक्षा वर्षमा कृषि क्षेत्र तर्फको कर्जा ५०.८ प्रतिशत, औद्योगिक उत्पादन क्षेत्र तर्फको कर्जा २०.६ प्रतिशत, निर्माण क्षेत्र तर्फको कर्जा १९.३ प्रतिशत, थोक तथा खुद्रा व्यापारतर्फको कर्जा २२.४ प्रतिशत, सेवा क्षेत्रका उद्योग तर्फको कर्जा २६.३ प्रतिशत र यातायात, सञ्चार तथा सार्वजनिक सेवा क्षेत्रतर्फको कर्जा २६.७ प्रतिशतले बढेको छ । आर्थिक वर्ष २०७४/७५ मा बैंक तथा वित्तीय संस्थाहरूको लगानीमा रहिरहेको कर्जामध्ये ६१.७ प्रतिशत कर्जा घर जग्गाको धितोमा र १४.४ प्रतिशत कर्जा चालू सम्पत्ति (कृषि तथा गैर-कृषिजन्य वस्तु) को धितोमा प्रवाह भएको छ । अघिल्लो वर्ष यस्तो धितोमा प्रवाहित कर्जाको अनुपात क्रमशः ६०.९ प्रतिशत र १३.९ प्रतिशत रहेको थियो ।

त्यसैगरी विप्रेषण आप्रवाह ८.६ प्रतिशतले वृद्धि भई रु. ७५५ अर्ब ६ करोड पुगेको छ । अघिल्लो वर्ष विप्रेषण आप्रवाह ४.६ प्रतिशतले वृद्धि भएको थियो । अघिल्लो वर्ष २६.३ प्रतिशत रहेको विप्रेषण आप्रवाहको कुल गार्हस्थ उत्पादनसँगको अनुपात समीक्षा वर्षमा २५.१ प्रतिशत रहेको छ । समीक्षा अवधिमा खुद ट्रान्सफर आप्रवाह १.५ प्रतिशतले बढी रु. ८६४ अर्ब ६७ करोड पुगेको छ । अघिल्लो वर्षको सोही अवधिमा यस्तो आय ९.५ प्रतिशतले बढेको थियो ।

२०७४ असारमा, ९१-दिने ट्रेजरी विलको भारित औसत ब्याजदर ०.७१ प्रतिशत रहेकोमा २०७५ असारमा ३.७४ प्रतिशत कायम भएको छ । वाणिज्य बैंकहरू बीचको अन्तर-बैंक कारोबारको भारित औसत ब्याजदर भने २०७४ असारको ०.६४

प्रतिशतको तुलनामा २०७५ असारमा २.९६ प्रतिशत रहेको छ । अन्य वित्तीय संस्थाहरू बीचको अन्तर-बैंक कारोबारको भारित औसत ब्याजदर २०७४ असारको ४.४७ प्रतिशतको तुलनामा २०७५ असारमा ५.४० प्रतिशत पुगेको छ ।

पछिल्ला राष्ट्रिय तथा अन्तर्राष्ट्रिय आर्थिक स्थिति एवम् मौसमी अवस्थामा भएको विकास क्रमले आर्थिक वर्ष २०७५/७६ मा देशको समग्र आर्थिक परिदृश्य मिश्रित रहने अनुमान गर्न सकिन्छ । देशमा तिन तहकै निर्वाचन सम्पन्न भएको छ । स्थायी सरकार गठन भई बजेट समेत कार्यान्वयनमा आइसकेकाले आर्थिक गतिविधि विस्तारका लागि सकारात्मक वातावरण बन्ने तथा यसपालि समयमै पर्याप्त मनसुनी वर्षा भएको कारण कृषि क्षेत्रको वृद्धि उच्च रहने देखिएकाले समेत आर्थिक वर्ष २०७५/७६ मा आर्थिक वृद्धि सकारात्मक रहने देखिन्छ । यस अवस्थामा ज्योति विकास बैंकले संचालनमा ल्याएको लघुवित्त कार्यक्रम मार्फत साना कृषकहरूका लागि कर्जा लगानी गरी लाभ लिन सक्ने र कृषि कर्जामा व्यवसायीक रूपमै लगानी गरी लाभ लिन सक्ने सम्भावना त्यतिकै रहेको छ ।

३. विगत वर्षको कारोबारको सिंहावलोकन

यस ज्योति विकास बैंकको आर्थिक वर्ष २०७३/७४ र आर्थिक वर्ष २०७४/७५ को वित्तीय स्थितिको तुलनात्मक विवरण देहाय बमोजिम रहेको छ ।

रु. हजारमा

		आ.व	आ.व	वृद्धि/कमी	
		७४/७५	७३/७४	रकम	प्रतिशत
		यस वर्ष रु.	गत वर्ष रु.		
१	कूल सम्पत्ति	२३,३४६,८०४	१३,१८८,४३३	१०,१५८,३७१	७७%
२	निक्षेप दायित्व	१९,५५४,२६७	१०,५१६,०१७	९,०३८,२५०	८६%
३	कूल कर्जा	१६,१००,४१३	९,१३८,२२१	६,९६२,१९२	७६%
४	कूल लगानी	७७६,८८४	५६९,४८३	२०७,४०१	३६%
५	खुद ब्याज आम्दानी	७६८,५५४	५१२,७२०	२५५,८३४	५०%
६	अन्य सञ्चालन आम्दानी	१३८,८७३,१९०	७८,८९५,५७१	५९,९७७,६१९	७६%
७	सञ्चालन खर्च	१,५३७,५३४	७५०,८६५	७८६,६७०	१०५%
८	सञ्चालन मूनाफा	४६६,६४९	२९१,८८९	१७४,७६०	६०%
९	खुद नाफा/नोक्सान	२९६,२९५	२२८,४५८	६७,८३७	३०%
१०	पूँजीकोष	१९.२५	३०.६०	(११)	-३७%
११	निष्क्रिय कर्जा	०.४०	०.९६	(०.५६)	

क) निक्षेप संकलन: आ.व. २०७३/७४ मा १० अर्ब ५१ करोड निक्षेप परिचालन गरेकोमा आ.व. २०७४/७५ मा ८६ प्रतिशतले वृद्धि भई १९ अर्ब ५५ करोड ४२ लाख ६७ हजार पुगेको छ ।

ख) कर्जा अधिविकर्ष तथा खरीद तथा डिस्काउन्ट गरिएका बिलहरू: कर्जा सापटी तथा अधिविकर्ष तर्फ विकास बैंकले आर्थिक वर्ष २०७३/७४ मा ९ अर्ब १३ करोड रहेकोमा आर्थिक वर्ष २०७४/७५ मा अघिल्लो वर्षको तुलनामा ७६ प्रतिशतले वृद्धि भई १६ अर्ब १० करोड ४ लाख पुगेको छ ।

कुल कर्जा सापटी मध्ये रियल स्टेट क्षेत्रमा ३ प्रतिशत, आवासीय घर क्षेत्रमा ९ प्रतिशत, मार्जिन लेन्डिङ्गमा ६ प्रतिशत, आवधिक कर्जामा १७ प्रतिशत र अधिविकर्ष कर्जामा ३० प्रतिशत तथा अन्य कर्जामा ३५ प्रतिशत रहेको छ ।

ग) लगानी: आ.व. २०७३/७४ मा बैंकले कुल ५६ करोड ९४ लाख ८३ हजार लगानी गरेकोमा आ.व. २०७४/७५ मा ३६ प्रतिशतले वृद्धि भई ७७ करोड ६८ लाख ८४ हजार पुगेको छ ।



- घ) खूद ब्याज आम्दानी: आ.व. २०७३/७४ मा बैंकको खूद ब्याज आम्दानी ५१ करोड २७ लाख २० हजार रहेकोमा आ.व. २०७४/७५ मा ५० प्रतिशतले वृद्धि भई ७६ करोड ८५ लाख ५४ हजार पुगेको छ ।
- ङ) अन्य संचालन आम्दानी: आ.व. २०७३/७४ मा बैंकको अन्य संचालन आम्दानी ७ करोड ८८ लाख ९५ हजार रहेकोमा आ.व. २०७४/७५ मा ७६ प्रतिशतले वृद्धि भई १३ करोड ८८ लाख ७३ हजार पुगेको छ ।
- च) संचालन खर्च: आ.व.२०७३/७४ मा बैंकको कुल संचालन खर्च ७५ करोड ८ लाख ६५ हजार रहेकोमा आ.व. २०७४/०७५ मा १०५ प्रतिशतले वृद्धि भई १ अर्ब ५३ करोड ७५ लाख ३४ हजार पुगेको छ ।
- छ) संचालन मुनाफा: आ.व.२०७३/७४ मा बैंकको संचालन मुनाफा २९ करोड १८ लाख ८९ हजार रहेकोमा आ.व. २०७४/०७५ मा ६० प्रतिशतले वृद्धि भई ४६ करोड ६६ लाख ४९ हजार पुगेको छ ।
- ज) पूँजी कोषको पर्याप्तता: आर्थिक वर्ष २०७३/७४ को अन्त्यमा पूँजी कोषको अनुपात ३०.६० प्रतिशत रहेकोमा आर्थिक वर्ष २०७४/७५ मा उक्त अनुपात १९.२५ प्रतिशत कायम रहेको छ, जुन नेपाल राष्ट्र बैंकको निर्देशन बमोजिम कायम गर्नुपर्ने न्यूनतम ११ प्रतिशत भन्दा ८.२५ प्रतिशतले बढी छ ।

४. शाखा विस्तार

यस विकास बैंकको साविकमा ३२ वटा शाखा संचालनमा रहेकोमा आर्थिक वर्ष २०७४/७५ मा तत्कालिन राप्ती भेरी विकास बैंकलाई प्राप्ति पछि ६ वटा शाखाहरू थप भएको र २२ वटा नयाँ शाखा संचालनमा आए पश्चात ६० वटा शाखा कायम भएका छन् । नेपाल राष्ट्र बैंकको स्वीकृति प्राप्त गरी सुर्खेतमा एक एक्स्टेन्सन काउन्टर संचालन गरेका छौं । यसैगरी, यस विकास बैंकले प्रदान गर्ने सेवालाई आगामी दिनहरूमा अभि व्यावसायिक तथा व्यापक बनाउन, सम्भाव्य नयाँ क्षेत्रहरूको पहिचान गरी थप ३० वटा शाखा सञ्जाल विस्तार गर्ने कार्य भैरहेको छ, सोहि सन्दर्भमा चालु आ.व. भित्र प्रस्तावित नयाँ शाखाहरू संचालनका लागि आवश्यक कार्य भैरहेको समेत जानकारी गराउदछु । हाम्रो विकास बैंकलाई प्राप्ति प्रकृत्या पश्चात थप ७ वटा शाखा र एउटा एक्स्टेन्सन काउन्टर समेत थप हुने व्यहोरा जानकारी गराउन चाहान्छु ।

५. संस्थागत सुशासन

यस विकास बैंकले संस्थागत सुशासनको स्तर उच्च राख्दै सुशासनका आधारभूत पक्षहरू सुनिश्चित गर्न प्रतिबद्ध रहेको छ । बैंकको संचालक समितिको निर्णय पद्धति र काम कारबाहीहरूलाई प्रचलित ऐन कानून बमोजिम पारदर्शी बनाइएको छ । नेपाल राष्ट्र बैंक लगायत नियमनकारी निकायहरूसँग समय समयमा जारी भएका नीति निर्देशनहरू बैंकले पालना गरि आएको छ । त्यसै गरी लेखापरीक्षण समिति मार्फत नेपाल राष्ट्र बैंक, बाह्य तथा आन्तरिक लेखापरीक्षकले दिएको सुभाव र सल्लाहहरूलाई समेत संचालक समितिले पूर्ण सजगताका साथ कार्यान्वयन गर्दै आएको छ । विकास बैंकले वित्तीय विवरणहरू नेपाल लेखामान तथा लेखा सम्बन्धी सर्वमान्य सिद्धान्त र नेपाल राष्ट्र बैंकका निर्देशनहरू बमोजिम राखेको छ । लेखा सम्बन्धी ती विवरणहरूले बैंकको वित्तीय स्थिति र कारोबारको यथार्थ विवरण चित्रण गर्दछ । आगामी वर्षबाट एनएफआरएस पद्धती मार्फत वित्तीय विवरणहरू तयार गर्न आवश्यक प्रकृत्या अघि बढाएका छौं । समग्रमा यस विकास बैंकले प्रचलित ऐन, कानून, नीति नियम र नेपाल राष्ट्र बैंकको नीति निर्देशनहरूको पूर्ण पालना गरी संस्थागत सुशासनको मर्म र भावना अनुरूप कार्य गरी आएको छ ।

६. सूचना प्रविधि

हाल यस विकास बैंकले पुमोरी IV version सफ्टवेयर प्रयोग गरिरहेको छ । ग्राहकवर्गको आवश्यकतालाई परिपूर्ति गर्न सूचना प्रविधिको भूमिकालाई ध्यानमा राखी SMS बैंकिंग, e-Banking, ATM, तथा Smart Mobile Banking प्रविधिमूलक सेवाहरूका साथै हामीले बैंकका शाखाहरूबाट Any Branch Banking System (ABBS) सेवा समेत संचालन गरेका छौं । हामी NCHL को connect IPS भुक्तानी प्रणालीमा आवद्ध भएका छौं साथै सूचना प्रविधिलाई चुस्त दुरुस्त तथा आवश्यक हुने भौतिक पूर्वाधारहरू खरिद गर्ने, नेटवर्क सञ्जाल, अनलाईन सिंक्रोनाईजेशन, डिजास्टर रिकभरी, डोमेन बेस्ड युजर प्रणाली तथा अन्य अत्याधुनिक प्रविधि तथा प्रणालीहरू डिजाईन गरी लागू गर्ने योजना रहेको छ ।

७. आन्तरिक नियन्त्रण प्रणाली

बैंकिङ्ग व्यवसायमा निहित कर्जा, बजार तथा सञ्चालन लगायतका जोखिमहरूलाई दृष्टिगत गरी बैंकले आन्तरिक नियन्त्रण प्रणालीलाई प्रभावकारी पार्ने नीति लिएको छ । यस सम्बन्धमा बैंकिङ्ग कारोवारका सबै कामहरू नीति, नियमहरू बनाई कार्यान्वयनमा ल्याएका छन् । त्यसै गरी बैंकका कामकारवाहीहरू प्रचलित कानून बमोजिम भए गरेको छ छैन त्यसको यकिन गर्ने उद्देश्यले बैंकमा स्वतन्त्र (Independent) आन्तरिक लेखापरीक्षण विभाग निर्माण गरी सो विभागलाई संचालकको संयोजकत्वमा गठित लेखा परीक्षण समिति मातहत राखिएको छ ।

८. कार्ड व्यवसाय

बैंकले विगतमा Smart Choice Technology (SCT) Pvt. Ltd. को सदस्यको रूपमा आबद्ध भई नेपाल र भारतमा चल्ने SCT डेबिट कार्डको माध्यमद्वारा ग्राहकहरूलाई सेवा दिँदै आएकोमा हाल SCT बाट VISA कार्डमा रूपान्तरित गर्ने कार्य सम्पन्न भई VISA कार्ड मार्फत सेवा शुरु भैसकेको छ । हाल यसविकास बैंकले २१ वटा ATM बाट सेवा प्रदान गर्दै आएको छ ।

९. विप्रेषण कारोबार

बैंकले विप्रेषणको कारोवारको महत्वलाई आत्मसात गर्दै विभिन्न विप्रेषणको काम गर्ने संस्थाहरूसँग सम्झौता गरी विप्रेषण सम्बन्धी कार्यलाई निरन्तरता दिएको छ । साथै बैंकले हाल मात्र आफ्नै आन्तरिक विप्रेषणको पद्धती ज्योति रेमिट समेत संचालन गरी विभिन्न संस्थाहरूसँग सम्झौता गरी आफ्नो विप्रेषणको व्यवसाय तथा नेटवर्क विस्तार गर्ने कार्य समेत गरिरहेको छ ।

१०. संस्थागत सामाजिक उत्तरदायित्व

यस विकास बैंकले मुनाफामा मात्र केन्द्रित नभई समाजप्रतिको उत्तरदायित्वलाई समेत ध्यानमा राखी विभिन्न सामाजिक क्रियाकलापहरूमा समेत सहभागी हुँदै आएको छ । आफ्नो मुनाफाको केही अंश सामाजिक उत्तरदायित्व वहन गर्ने कार्यहरूमा खर्च गर्ने बैंकको उद्देश्य अनुरूप विशेष गरी बैंकले शिक्षा, स्वास्थ्य, खेलकूद, वातावरण, लगायत प्राकृतिक प्रकोपबाट पीडितहरूलाई सहयोग गर्दै आएको छ । समीक्षा अवधिमा बैंकले देशभर विभिन्न कार्यक्रमहरू गरी समाजलाई योगदान पुऱ्याउने कार्य गरेको छ । बैंकले गरेका केही महत्वपूर्ण सामाजिक योगदानहरू निम्न छन् :

- दशौं वार्षिकोत्सवका अवसरमा रक्तदानको कार्यक्रम संचालन ।
- गत आषाढ २८ गतेको नागरिक दैनिक पत्रिकाको अधिल्लो पृष्ठमा प्रकाशित "विपन्नताले पुछिएको सिन्दुर" शिर्षकमा प्रकाशित सूचना अनुसार रोल्पा जिल्ला थवाङ्ग-५ उवा बस्ने श्री लिलासरी पुन मगर रोक्का माथि आईपरेको दुखद घटना प्रति सहानुभूती राख्दै उहाँको योग्यता अनुसारको रोजगारी प्रदान गरी ५ वर्षे छोरा मौसम मगर रोक्काको १२ कक्षा सम्म पढाईलेखाई खर्चका लागि बैंकले सामाजिक उत्तरदायित्व कोषबाट मासिक रु. ४,०००/- तथा पोशाक तथा स्टेशनरीका लागि एकमुष्ट रु. १२,०००/- गरी वार्षिक रु. ६०,०००/- रकम प्रदान गर्ने निर्णय भएकाले कम्पनी ऐन, २०६३ मा भएको प्रावधान अनुसार सम्मानित सभाबाट अनुमोदन हुनुपर्ने भएकोले अनुमोदनका लागि प्रस्तुत गरिएको छ ।

११. संचालक समितिमा हेरफेर र त्यसको कारण:

बैंक तथा वित्तीय संस्था सम्बन्धी ऐन, २०७३ जारी भए पश्चात नेपाल राष्ट्र बैंकबाट बैंक तथा वित्तीय संस्थाहरूलाई जारी गरिएको निर्देशिका तथा निर्देशन एवं विशेष साधारणसभाबाट पारित भएको प्रवन्धपत्र नियमावली संशोधन स्वीकृति समेतका आधारमा साविक राप्तीभेरी विकास बैंकलाई प्राप्ति पश्चात हाल यस विकास बैंकको संचालक समितिमा निम्नानुसारको संचालक समिति यथावत कायम रहेको छ । समीक्षा अवधिमा संचालक समितिको ३० वटा बैठक बसेको थियो

- | | |
|---------------------------------|----------------------------|
| १) श्री हरिचन्द्र खड्का | - अध्यक्ष (संस्थापक समुह) |
| २) श्री सन्तोष अधिकारी | - संचालक (संस्थापक समुह) |
| ३) श्री छत्र मान श्रेष्ठ | - संचालक (संस्थापक समुह) |
| ४) श्री नारायण प्रसाद पौड्याल | - संचालक (सर्वसाधारण समुह) |
| ५) श्री ध्रुव कोइराला | - संचालक (सर्वसाधारण समुह) |
| ६) श्री जगदीश्वर प्रसाद अधिकारी | - संचालक (स्वतन्त्र) |

१२. अन्य समितिहरू

लेखापरीक्षण समिति:

यस विकास बैंकको लेखापरीक्षकको नियुक्तिको लागि सिफारिस गर्न, बैंकको आन्तरिक लेखापरीक्षणको कार्यक्षेत्र निर्धारण गर्न, आन्तरिक, बाह्य तथा केन्द्रीय बैंकबाट भएको लेखापरीक्षणको सिलसिलामा प्राप्त भएका कैफियतहरूको समीक्षा गर्न र बैंकको आन्तरिक लेखा परीक्षण विभागले पेश गरेको आन्तरिक लेखा परीक्षण प्रतिवेदनमा उल्लिखित कैफियतहरू उपर समीक्षा गर्नको लागि संचालक श्री जगदीश्वर प्रसाद अधिकारीज्यूको संयोजकत्वमा लेखापरीक्षण समिति गठन गरिएको छ । उक्त समितिमा सञ्चालक श्री सन्तोष अधिकारीज्यू सदस्य र बैंकका आन्तरिक लेखापरीक्षण विभाग प्रमुख सदस्य सचिव रहने व्यवस्था गरिएको छ र समीक्षा अवधिमा यस समितिको १३ वटा बैठक बसेको थियो ।

कर्मचारी सेवा सुविधा समिति:

यस विकास बैंकको लागि कर्मचारीको नियुक्ति एवं बढुवा सम्बन्धी कार्य सम्पादन गर्नको लागि सञ्चालक श्री ध्रुव कोइरालाज्यूको संयोजकत्वमा लेखा विभाग प्रमुख सदस्य, जनशक्ति व्यवस्थापन विभाग प्रमुख सदस्य-सचिव रहेको कर्मचारी सेवा सुविधा समिति गठन गरिएको छ र समीक्षा अवधिमा यस समितिको ११ वटा बैठक बसेको थियो ।

जोखिम व्यवस्थापन समिति:

बैंकको सम्पत्तिको गुणस्तरलाई नियन्त्रण तथा सम्पत्तिहरूको जोखिम व्यवस्थापन गर्नका लागि संचालक श्री नारायण प्रसाद पौड्यालज्यूको संयोजकत्वमा लेखा परीक्षण समितिका संयोजक पदेन सदस्य, कार्य संचालन विभाग प्रमुख सदस्य, र जोखिम व्यवस्थापन सम्बन्धी विभाग/इकाई प्रमुख सदस्य-सचिव रहेको एक जोखिम व्यवस्थापन समिति गठन गरिएको छ । समीक्षा अवधिमा यस समितिको ६ वटा बैठक बसेको थियो ।

सम्पत्ति शुद्धिकरण निवारण सम्बन्धी समिति :

नेपाल राष्ट्र बैंकबाट जारी नीति निर्देशनका आधारमा संचालक श्री छत्रमान श्रेष्ठज्यू, संयोजक, कार्य संचालन विभाग प्रमुख सदस्य र AML/CFT विभाग प्रमुख (कार्यान्वयन अधिकारी) सदस्य-सचिव रहने गरी सम्पत्ति शुद्धिकरण निवारण सम्बन्धी समिति गठन गरिएको छ । समीक्षा अवधिमा यस समितिको ४ वटा मात्र बैठक बसेको छ ।

१३. सरकारी राजस्वमा योगदान

आर्थिक वर्ष २०७४/७५ मा बैंकले नेपाल सरकारलाई कर्पोरेट करको रूपमा रु. १३ करोड ७५ लाख ६६ हजार ३२६ रुपैयाँ बुझाइ योगदान पुऱ्याएको छ भने श्रोतमा करकट्टी(TDS) को रूपमा रु.१० करोड १३ लाख १४ हजार ४६० रुपैयाँ संकलन गरी भुक्तानी गरिएको छ ।

१४. बैंकको कारोवारलाई असर पार्ने मुख्य कारकहरू

बैंकको कारोवारलाई असर पार्ने सक्ने विभिन्न किसिमका जोखिमहरूलाई तल प्रस्तुत गरिएको छ ।

१. नेपाल सरकार वा नेपाल राष्ट्र बैंकले विकास बैंक सम्बन्धी नीतिमा परिवर्तन गर्दा सिर्जना हुन सक्ने संभावित जोखिमहरू ।
२. विदेशी विनिमय कारोबार गर्दा विनिमयदरमा हुने परिवर्तनबाट हुन सक्ने जोखिमहरू ।
३. निक्षेप तथा कर्जा लगानीको ब्याजदरमा हुने परिवर्तनबाट असर गर्ने जोखिमहरू ।
४. यथासमयमा कर्जा असुली नभई उत्पन्न हुने जोखिमहरू ।
५. देशको आर्थिक अवस्थामा आउने परिवर्तनबाट पर्न सक्ने जोखिमहरू ।
६. जमानतपत्र जारी गर्ने जस्ता गैरकोषीय सेवाहरू प्रदान गर्दा हुन सक्ने संभावित जोखिमहरू ।
७. बैंकिङ्ग क्षेत्रमा आउन सक्ने उतारचढावबाट हुन सक्ने जोखिमहरू ।
८. अन्य प्राकृतिक एवं दैवी प्रकोपका कारण पर्न सक्ने असरहरू ।

१५. लेखापरीक्षकको नियुक्ति

विकास बैंकको आर्थिक वर्ष २०७५/७६ को हरहिसाबहरू लेखापरीक्षण गर्नका लागि एमआरयु एण्ड एसोसियट्सका सिए श्री रमण उप्रेती, डिल्लीबजार, काठमाण्डौं नै योग्य हुन भएकोले पारिश्रमिक कर बाहेक रु. ५ लाख प्रदान गर्ने गरी पूनः नियुक्तिका लागि सिफारिश गरिएको छ ।

१६. मानव संसाधन

२०७५ आषाढ मसान्तसम्ममा बैंकमा कुल ५२९ जना कर्मचारी कार्यरत रहेका छन् । ग्राहकवर्गलाई सर्वसुलभ तथा समयमा सेवा उपलब्ध गराई व्यावसायिक उद्देश्य प्राप्त गर्न बैंकको जनशक्तिको दक्षता वृद्धिका लागि कर्मचारीहरूलाई आवश्यक तालिमहरू दिईरहेको र यसलाई अभि विस्तार गरिने नीति लिइएको छ ।

१७. भावी कार्यक्रम

आजको प्रतिस्पर्धात्मक बैंकिंग बजारमा ज्योति बिकास बैंकको सुदृढ उपस्थितिको लागि देहायका कार्यक्रमहरूलाई निरन्तरता दिने योजना रहेको जानकारी गराउन चाहान्छु ।

१. कृषि तथा पर्यटनको विकासमा प्रत्यक्ष रूपमा योगदान पुऱ्याउन व्यावसायिक कृषि यन्त्र तथा औजार, कृषिमैत्री उद्योगहरू एवं पर्यटन व्यवसायमा लगानी वृद्धि गर्ने ।
२. देशको उत्पादन तथा सेवा व्यवसायमा वृद्धि गरी आय तथा रोजगारी श्रृजना गर्न आवश्यक प्राविधिक सहायता सहितको लघु, साना तथा मझौला, उद्योगहरू (Micro, Small and Medium Enterprises – MSME) मा लगानी वृद्धि गर्ने ।
३. बैंकका शाखाहरू भएको क्षेत्रलाई केन्द्रविन्दु मानी त्यस वरिपरिका वासिन्दाहरूलाई सरल, भरपर्दो र पूर्ण बैंकिंग सेवा प्रदान गर्ने ।
४. बैंकको जनशक्तिलाई आधुनिक बैंकिङ्ग सीप र ज्ञान उपलब्ध गराई ज्योति विकास बैंकको बैंकिङ्ग सेवाप्रति प्रतिष्ठा आर्जन सहित ब्राण्ड इमेज निर्माण गर्ने ।
५. विकास बैंकको पूँजी वृद्धिको अनुपातमा व्यवसाय वृद्धिको योजना अनुरूप व्यवसाय वृद्धिमा अग्रसर रहने ।
६. ज्योति रेमिटबाट आन्तरिक विप्रेषण मात्र संचालन हुँदै आएकोमा बाह्य विप्रेषण समेत संचालनमा ल्याउने ।
७. बैकास्युरेन्स व्यवसायलाई अभि अभिवृद्धि गर्ने ।
८. जोखिम न्यूनीकरणका लागि आवश्यक कार्य गर्ने ।

१८. लेखापरीक्षण, वासलात र अन्य विवरण

२०७५ आषाढ मसान्तको वासलात, २०७४/७५ को नाफा-नोकसान हिसाब, नाफा नोकसान बाँडफाँड हिसाब, नगद प्रवाह विवरण, सम्बद्ध अनुसूचिहरू र लेखा परीक्षकको प्रतिवेदन यसै प्रतिवेदनको अंगको रूपमा राखिएको छ । साथै कम्पनी ऐन २०६३ को परिच्छेद ७ दफा १०९ को उपदफा (४) बमोजिमका विवरणहरूलाई अनुसूचीको रूपमा प्रस्तुत गरिएको छ ।

नाफा नोकसान बाँडफाँड

आर्थिक वर्ष २०७४/७५ मा रु.२९ करोड ६२ लाख ९४ हजार ६ सय ५६ खूद नाफाबाट बैंक तथा वित्तीय संस्था सम्बन्धी ऐन, २०७३ को दफा ४४ बमोजिम खूद नाफाको २० प्रतिशत अर्थात रु. ५ करोड ९२ लाख ५८ हजार ९ सय ३९ रुपैयाँ साधारण जगेडा कोषमा छुट्ट्याइएको छ । त्यसैगरी लगानी समायोजन कोषमा रु. ७ लाख ९७ हजार ५२४ रुपैयाँ, स्थगन कर जगेडा कोषमा रु. १ करोड ३ लाख ९ हजार ७८३ रुपैयाँ, संस्थागत सामाजिक उत्तरदायित्व कोषमा रु. २९ लाख ६२ हजार ९४७ रुपैयाँ छुट्ट्याएर बाँकी रहेको वितरण योग्य मुनाफाबाट प्राप्त रकम समेत गरी २९ करोड ८९ लाख १६ हजार ५६२ रुपैयाँ मध्ये चुक्ता पूँजीको ८४० प्रतिशत नगद लाभांशका लागि रु. २९ करोड ८० लाख ६२ हजार ७५३ रुपैयाँ मात्र रकम वितरणका लागि प्रस्ताव गरिएकोमा उक्त प्रस्तावलाई नेपाल राष्ट्र बैंकबाट समेत स्वीकृति प्राप्त भएकोले यस गरिमामय साधारणसभाले पारित गरी दिनु हुन सादर अनुरोध गर्दछु ।

१९. गाभने गाभिने (मर्जर/एक्विजिशन) सम्बन्धमा

आर्थिक वर्ष २०७३/७४ को अन्तसम्ममा "ख" वर्गका विकास बैंकहरूले आफ्नो चुक्ता पूँजी न्यूनतम रु. दुई अर्ब पचास करोड पुऱ्याउनु पर्ने नेपाल राष्ट्र बैंकको नीतिगत निर्देशन अनुरूप मर्जर एक्विजिशनको माध्यमबाट समेत पूँजी पुऱ्याउनको लागि मर्जर कमिटिको गठन गरी विभिन्न बैंक तथा वित्तीय संस्थाहरूसंग विभिन्न चरणमा छलफल भई सार्थक निष्कर्षमा पुगेकोमा विभिन्न परिस्थितिका कारण गत आ.व.मा फिमरुक विकास बैंकसँग मर्जर सुसम्पन्न भएको छ भने समिक्षा आ. व मा बाँके जिल्लाको नेपालगंजमा केन्द्रीय कार्यालय रही बाँके, बर्दिया र दाङ तीन जिल्लामा कार्यक्षेत्र रहेको राप्तीभेरी विकास बैंकसंग मात्र प्राप्ति (एक्विजिशन)को लागि सम्झौता भै प्राप्तिको सम्भव रहयो भने हाल

नुवाकोटको बिदुरमा केन्द्रीय कार्यालय रहेको हाम्रो विकास बैंक लि. संग सम्भौता भई नेपाल राष्ट्र बैंकबाट सैद्धान्तिक सहमतीपत्र प्राप्त भैसकेकोले उक्त विकास बैंकलाई प्राप्ति गर्न स्वीकृतिका लागि यसै सम्मनित सभा समक्ष प्रस्ताव गरेका छौं ।

प्राप्ति (एक्विजिशन) को उद्देश्य :

मिति २०७४ पौष ३० गते सम्पन्न यस विकास बैंकको दशौं वार्षिक साधारणसभा मार्फत आदरणीय शेयरधनी महानुभावहरूबाट प्रस्तुत सुभावहरू तथा आशयको उच्च सम्मान गर्दै ज्योति विकास बैंक लिमिटेडले आगामी दिनमा थप योगदान गर्न सक्ने र प्राप्ति (एक्विजिशन) पश्चात दुवै विकास बैंकहरूका शेयरधनी महानुभावहरू, कर्मचारीहरू, सेवाग्राहीहरू तथा वित्तीय क्षेत्रसँग सरोकार राख्ने सम्पूर्ण पक्षहरूलाई भविष्यमा अझ प्रभावकारी परिणामहरू प्रस्तुत गर्न सकिन्छ भन्ने महशुस गरी नुवाकोट जिल्लाको बिदुर नगरपालिकामा केन्द्रीय कार्यालय रहेको एक जिल्ला कार्य क्षेत्र भएको हाल पाँच जिल्ला कायक्षेत्र कायम गर्न प्रक्रियामा रहेको हाम्रो विकास बैंक लिमिटेडलाई प्राप्ति (एक्विजिशन) गर्ने कार्य अगाडि बढाइएको व्यहोरा यस सम्मनित सभा समक्ष जानकारी गराउन चाहन्छु ।

सहज पहुँच भएको बृहत वित्तीय सेवा तथा सूचना प्रवाह मार्फत् समस्त नागरिकहरूको जीवनमा सार्थक एवम् साश्वत समृद्धि कायम गर्ने मुल उद्देश्यमा पुग्नको लागि सुशासित, सुरक्षित, स्वस्थ तथा सक्षम वित्तीय संस्था बनाई वित्तीय क्षेत्रको स्थायित्व कायम गर्न, निक्षेपकर्ताको हित संरक्षण गर्न, पुँजीगत आधार सुदृढ गरी प्रतिस्पर्धात्मक क्षमताको विकास गर्न र बैकिङ्ग, वित्तीय, मानव संशाधन, प्राविधिक एवं अन्य क्षमता अभिवृद्धि गरी ग्राहकहरूलाई आधुनिक बैकिङ्ग सुबिधा प्रदान गर्न सक्ने एउटा एकिकृत सबल विकास बैंक बनाउने आवश्यकता महसुस भएकोले दुई विकास बैंकहरूको स्थानीय पहुँच, अनुभव र क्षमतालाई अझै वढी उपलब्धीमुलक र प्रभावकारी रूपमा अघी वढाई आफ्नो मुल उद्देश्यमा पुग्न तथा आफ्ना शेयरधनीहरूलाई प्रतिस्पर्धात्मक प्रतिफल दिनको लागि एउटा एकिकृत सबल विकास बैंक बनाउने प्राप्ति (एक्विजिशन) को उद्देश्य रहेको छ ।

धन्यवाद ज्ञापन

यस सभामा भाग लिएर यस विकास बैंकको प्रगति तथा समृद्धिका लागि हरेक क्रियाकलापमा सहयोग, अमुल्य सुभावहरू तथा अटुट साथ दिनुहुने हाम्रा सम्पूर्ण शेयरधनी महानुभावहरू, ग्राहकवर्ग, शुभचिन्तकहरूलाई हार्दिक धन्यवाद दिन चाहन्छौं । यहाँहरूबाट प्राप्त सौहार्द हौसला, सहयोग, विश्वास र सद्भावले हामीलाई आगामी दिनहरूमा दृढताकासाथ अघि बढ्न र आउँदा वर्षहरूमा विकास बैंकले अघि सारेको लक्ष्य प्राप्त गर्ने कुरामा हामी विश्वस्त छौं । बैंकलाई अनवरत रूपमा मार्गदर्शन, परामर्श तथा समयमै कार्य सम्पादन गरी सहयोग पुऱ्याउदै आउनु भएका नेपाल सरकारका विभिन्न निकायहरू, नेपाल राष्ट्र बैंक, कम्पनी रजिष्ट्रारको कार्यालय, नेपाल धितोपत्र बोर्ड, नेपाल स्टक एक्सचेन्ज लिमिटेड, सिडियस एण्ड विलियरिङ्गस लिमिटेड र यस बैंकको शेयर रजिष्ट्रार लगायत सम्पूर्ण निकाय तथा महानुभावहरूलाई विशेष धन्यवाद दिन चाहन्छौं । साथै, बैंकका गतिविधिहरूलाई सकारात्मक रूपमा जनसमक्ष पुऱ्याइ दिने संचार जगत र प्रत्यक्ष अप्रत्यक्ष रूपमा बैंकलाई सहयोग पुऱ्याउने सम्पूर्ण शुभेच्छुकहरूप्रति पनि संचालक समितिको तर्फबाट म हार्दिक आभार व्यक्त गर्दछु । यस अवसरमा निरन्तर रूपमा बैंकको उत्तरोत्तर विकासका लागि प्रतिवद्ध भई सेवा गर्ने बैंक व्यवस्थापन तथा लगनशील कर्मचारीहरू सबै लाई हार्दिक धन्यवाद दिन चाहन्छु । आगामी दिनहरूमा पनि सबै क्षेत्रबाट यस संस्थाको प्रगतिको लागि अझ बढी स्नेह तथा सद्भाव पाउने आशा गर्दछु ।

धन्यवाद

संचालक समितिको तर्फबाट

हरि चन्द्र खड्का

अध्यक्ष

मिति: २०७५ अश्विन, २९ गते

काठमाडौं

धितोपत्र दर्ता तथा निष्कासन नियमावली २०६५ को नियम २२ को उपनियम (१) सँग सम्बन्धि विवरणहरूः

१. कानूनी कारवाही सम्बन्धी विवरण

देहाय अनुसारको मुद्दा दायर भएको भए, मुद्दा दायर भएको मिति, विषय, मुद्दा दायर भएको संस्थापक वा संचालकको नाम र सम्भाव्य कानूनी उपचार सम्बन्धी विवरण समावेश गरिनुपर्ने :

(क) यस अवधिमा बैंकले वा बैंकको विरुद्ध कुनै मुद्दा दायर भए नभएको :

- (१) विकास बैंकको कर्मचारी सेवा विनियमावली, २०६९ मा उल्लेखित अनुशासन उल्लंघन सम्बन्धी कारवाही अर्न्तगत बैंकको सेवाबाट हटाइएको उपर सम्मानित सर्वोच्च अदालतमा दायर निवेदन विचाराधिन अवस्थामा छ ।
- (२) केही ऋणीहरू तथा निजहरूका हकवालाबाट निषेधाज्ञाको निवेदन तथा लिखत बदर, लिलाम बदर जस्ता मुद्दाहरू दायर भै विचाराधिन अवस्थामा छन ।

उल्लेखित देखि बाहेक बैंकलाई तात्त्विक असर पर्ने कुनै मुद्दा दायर नभएको ।

(ख) बैंकको संस्थापक वा संचालकले वा संस्थापक वा संचालकको विरुद्धमा प्रचलित नियमको अवज्ञा वा फौजदारी अपराध गरेको सम्बन्धमा कुनै मुद्दा दायर भए नभएको :

- (१) विकास बैंकका तत्कालिन संचालकद्वय श्री मोहन बहादुर बस्नेत र श्री गोकर्ण खतिवडा समेतबाट उच्च अदालत पाटन, ललितपुरमा विकास बैंक तथा संचालक समितिका विरुद्ध दायर भएका निषेधाज्ञा, उत्प्रेषण, परमादेश समेत मुद्दाहरू खारेज हुने गरी फैसला भएका छन ।
- (२) अनुशासन उल्लंघन सम्बन्धी कारवाहीमा परेका केही पूर्व कर्मचारीहरू (जस मध्ये कोही संस्थापक शेरधनी समेत रहेका छन) ले संचालकहरू समेत विरुद्ध सम्मानित सर्वोच्च अदालतमा उत्प्रेषण समेतको निवेदन दर्ता भई विचाराधिन अवस्थामा छ ।

उल्लेखित देखि बाहेक अन्य कुनै जानकारी प्राप्त नभएको ।

(ग) कुनै संस्थापक वा संचालक विरुद्ध आर्थिक अपराध गरेको सम्बन्धमा कुनै मुद्दा दायर भए नभएको :

यस सम्बन्धमा कुनै जानकारी प्राप्त नभएको ।

२. संगठित संस्थाको शेयर कारोबार तथा प्रगतिको विश्लेषण

(क) धितोपत्र बजारमा भएको बैंकको शेयरको कारोबार सम्बन्धमा व्यवस्थापनको धारणा :

देशको धितोपत्र बजारमा संगठित संस्थाहरूको शेयर कारोबारमा हाल देखिएको उतार चढावको अवस्थामा यस बैंकको शेयर कारोबार सोहि अनुरूप रहेको छ ।

(ख) यस अवधिको शेयरको अधिकतम, न्यूनतम, अन्तिम मूल्य, कारोबार भएको कुल दिन तथा कारोबार संख्या :

यस अवधिको शेयरको अधिकतम, न्यूनतम, अन्तिम मूल्य, कारोबार भएको कुल दिन तथा कारोबार संख्याको विवरण देहाय बमोजिम रहेको छ :

विवरण	०७४ असोज मसान्त	०७४ पौष मसान्त	०७४ चैत्र मसान्त	०७५ आषाढ मसान्त
अधिकतम मूल्य (रु.)	२९२	१९८	१६७	१७२
न्यूनतम मूल्य (रु.)	१७५	१५४	१३३	१३२
अन्तिम मूल्य (रु.)	१९१	१५७	१४३	१४१
कुल कारोबार शेयर	४५,४८८६	२५३,२२३	२८६,०५१	३४९,३१९
कुल कारोबार दिन	५०	५६	५६	६३

३. समस्या तथा चुनौति

(क) आन्तरिक समस्या तथा चुनौती :

बैंकिंग क्षेत्रमा तीव्र प्रतिस्पर्धा हुनु, लगानीयोग्य क्षेत्रको अभाव हुनु, बैंकिंग क्षेत्रमा दक्ष जनशक्तिको अभाव हुनु जस्ता आन्तरिक समस्या रहेको विद्यमान परिप्रेक्ष्यमा बैंकको मुनाफा वृद्धि गर्ने कार्य चुनौतिपूर्ण रहेको छ ।

(ख) बाह्य समस्या तथा चुनौति

विश्वव्यापी आर्थिक मन्दी, मुलुकको आर्थिक वृद्धिदर न्यून हुनु, लगानी मैत्री वातावरण नहुनु, औद्योगिक तथा व्यापारीक क्षेत्रमा श्रम समस्या रहनु, उर्जा संकट प्रमुख बाह्य समस्या हुन् । यस्ता समस्या विद्यमान रहेको अवस्थामा बैंकको कारोबार विस्तार गर्नु चुनौतिपूर्ण छ ।



कम्पनी ऐन २०६३ को दफा १०८ उपदफा ४ अनुसार खुलाइएका वितरणहरू

- (क) विगत वर्षको कारोबारको सिंहावलोकन :
यस सम्बन्धमा सञ्चालक समितिको प्रतिवेदनमा विस्तृत उल्लेख गरिएको छ ।
- (ख) राष्ट्रिय तथा अन्तर्राष्ट्रिय परिस्थितिबाट कम्पनीको कारोबारलाई कुनै असर परेको भए सो असरः
सारभूत रूपमा प्रत्यक्ष असर नभएको ।
- (ग) प्रतिवेदन तयार भएको मितिसम्म चालू वर्षको उपलब्धी र भविष्यमा गर्नु पर्ने कुराको सम्बन्धमा सञ्चालक समितिको धारणा :
यस सम्बन्धमा सञ्चालक समितिको प्रतिवेदनमा विस्तृत उल्लेख गरिएको छ ।
- (घ) कम्पनीको औद्योगिक वा व्यावसायिक सम्बन्धः
बैंकको व्यावसायिक सम्बन्धमा सञ्चालक समितिको प्रतिवेदनमा विस्तृत उल्लेख गरिएको छ ।
- (ङ) सञ्चालक समितिमा भएको हेरफेर र सोको कारण :
यस सम्बन्धमा सञ्चालक समितिको प्रतिवेदनमा उल्लेख गरिएको छ ।
- (च) कारोबारलाई असर पार्ने मुख्य कुराहरू :
विकास बैंकको कारोबारलाई असर पार्ने निम्न समस्या र चुनौतिहरू पहिचान गरिएका छन्ः
१. बढ्दो प्रतिस्पर्धा
२. लगानीको सम्भाव्यतामा कमी
३. दक्ष जनशक्तिको अभावबाट हुने आन्तरिक समस्या
४. संचालन जोखिममा बृद्धि
- (छ) लेखापरीक्षण प्रतिवेदनमा कुनै कैफियत उल्लेख भएको भए सो उपर सञ्चालक समितिको प्रतिक्रिया :
सारभूत कैफियत नरहेको ।
- (ज) लाभांश बाँडफाँड गर्न सिफारिस गरिएको रकम :
यस विकास बैंक लि.का शेयरधनीहरूका लागि चुक्ता पूँजीको ८.४० प्रतिशत नगद लाभांशका लागि रु. २१,८०,६२,७५३।- रकम बाँडफाँडको लागि सिफारिस गरिएको छ ।
- (झ) शेयर जफत भएको भए जफत भएको शेयर संख्या, त्यस्तो शेयरको अङ्कित मूल्य, त्यस्तो शेयर जफत हुनु भन्दा अगावै सो बापत कम्पनीले प्राप्त गरेको जम्मा रकम र त्यस्तो शेयर जफत भएपछि सो शेयर बिक्री गरी कम्पनीले प्राप्त गरेको रकम तथा जफत भएको शेयर बापत रकम फिर्ता गरेको भए सोको विवरण :
शेयर जफत नभएको ।
- (ञ) विगत आर्थिक वर्षमा कम्पनी र यसको सहायक कम्पनीको कारोबारको प्रगति र सो आर्थिक वर्षको अन्तमा रहेको स्थितिको पुनरावलोकनः
विकास बैंकले प्रतिवेदन वर्षमा गरेको प्रगति सम्बन्धमा सञ्चालक समितिको प्रतिवेदनमा विस्तृत उल्लेख गरिएको छ भने विकास बैंकको कुनै पनि सहायक कम्पनी रहेको छैन ।
- (ट) कम्पनी तथा त्यसको सहायक कम्पनीले आर्थिक वर्षमा सम्पन्न गरेको प्रमुख कारोबारहरू र सो अवधिमा कम्पनीको कारोबारमा आएको कुनै महत्वपूर्ण परिवर्तन :
बैंकले प्रतिवेदन वर्षमा सम्पन्न गरेको कारोवारहरू सञ्चालक समितिको प्रतिवेदनमा विस्तृत उल्लेख गरिएको छ । बैंकको कुनै पनि सहायक कम्पनी रहेको छैन ।
- (ठ) विगत आर्थिक वर्षमा कम्पनीको आधारभूत शेयरधनीहरूले कम्पनीलाई उपलब्ध गराएको जानकारी :
बैंकका आधारभूत शेयरधनीहरूले प्रतिवेदन वर्षमा बैंकलाई कुनै जानकारी उपलब्ध गराउनु भएको छैन ।
- (ड) विगत आर्थिक वर्षमा कम्पनीका सञ्चालक तथा पदाधिकारीहरूले लिएको शेयरको स्वामित्वको विवरण र कम्पनीको शेयर कारोबारमा निजहरू संलग्न रहेको भए सो सम्बन्धमा निजहरूबाट कम्पनीले प्राप्त गरेको जानकारी :
यस विकास बैंकका संचालकहरूले विगत वर्षमा लिएको शेयरको स्वामित्वमा बोनस शेयर जारी भए पश्चात निम्न

बमोजिम रहेको छ । सो देखि बाहेक विकास बैंकको शेयर कारोवारमा संलग्न रहेको जानकारी प्राप्त नभएको ।

क्र.सं.	संचालकको नाम	शेयर स्वामित्व
१	श्री हरिचन्द्र खड्का	६१,३०३ कित्ता
२	श्री सन्तोष अधिकारी	१,४८,८८५ कित्ता
३	श्री छत्र मान श्रेष्ठ	४९,९६४ कित्ता
४	श्री नारायण प्रसाद पौड्याल	१६,९६८ कित्ता
५	श्री ध्रुव कोइराला	८,२४५ कित्ता
६	श्री जगदीश्वर प्रसाद अधिकारी	नभएको

(ढ) विगत आर्थिक वर्षमा कम्पनीसँग सम्बन्धित सम्भौताहरूमा कुनै सञ्चालक तथा निजको नजिकको नातेदारको व्यक्तिगत स्वार्थको बारेमा उपलब्ध गराइएको जानकारीको व्यहोरा :
त्यस्तो कुनै जानकारी बैंकलाई प्राप्त भएको छैन ।

(ण) कम्पनीले आफ्नो शेयर आफैले खरिद गरेको भए त्यसरी आफ्नो शेयर खरिद गर्नुको कारण, त्यस्तो शेयरको संख्या र अङ्कित मूल्य तथा त्यसरी शेयर खरिद गरेबापत कम्पनीले भुक्तानी गरेको रकम :
बैंकले आफ्नो शेयर आफैले खरिद गरेको छैन ।

(त) आन्तरिक नियन्त्रण प्रणाली भए वा नभएको र भएको भए सोको विस्तृत विवरण :

बैंकले आन्तरिक नियन्त्रण प्रणाली अन्तर्गत देहाय बमोजिम कामकारबाही गरेको छ:

(क) संचालन प्रक्रिया तर्फ आर्थिक विनियमावली, कर्मचारी विनियमावली, कर्जा अपलेखन विनियमावली, कर्जा नीति, निर्देशिका तथा आवश्यक कार्य निर्देशिकाहरू तयार गरी प्रचलनमा ल्याइएको छ ।

(ख) स्वतन्त्र आन्तरिक लेखा परीक्षण विभाग गठन गरी आन्तरिक लेखा परीक्षण गर्ने गरिएको छ ।

(ग) लेखापरीक्षण समितिले आन्तरिक नियन्त्रण प्रक्रियाको नियमित अनुगमन गर्ने गरेको छ ।

(थ) विगत आर्थिक वर्षको कूल व्यवस्थापन खर्चको विवरण :

क्र.सं.	ज्योति विकास बैंक लिमिटेड	जम्मा
क	कर्मचारी खर्च रु	१८६,३६७,५२७
ख	कार्यालय संचालन खर्च रु.	१८७,९९६,६८५
	जम्मा	३७४,३६४,२१२

(द) लेखा परीक्षण समितिका सदस्यहरूको नामावली, निजहरूले प्राप्त गरेको पारिश्रमिक, भत्ता तथा सुविधा, सो समितिले गरेको काम कारबाहीको विवरण र सो समितिले कुनै सुझाव दिएको भए सोको विवरण :

(क) लेखा परीक्षण समिति:

श्री जगदीश्वर प्रसाद अधिकारी, संचालक - संयोजक

श्री सन्तोष अधिकारी, संचालक - सदस्य

श्री सन्दिप कुमार दाहाल, प्रमुख- आन्तरिक लेखापरीक्षण विभाग - सदस्य सचिव

(ख) समितिका सदस्यहरूलाई बैठक भत्ता बाहेक कुनै पारिश्रमिक/सुविधा प्रदान गर्ने गरिएको छैन । सदस्य-सचिव बाहेक संयोजक, सदस्यहरूलाई प्रति बैठक भत्ता रु. ७,०००/- प्रदान गरिएको छ ।

(ग) आर्थिक वर्ष २०७४/७५ मा १३ पटक समितिको बैठक बस्यो, जसमा आन्तरिक लेखा परीक्षणको प्रतिवेदनको समीक्षा गरी सुधारका लागि व्यवस्थापनलाई आवश्यक निर्देशन दिइएको छ ।

(घ) संचालक, प्रबन्ध संचालक, कार्यकारी प्रमुख, कम्पनीका आधारभूत शेयरधनी वा निजको नजिकका नातेदार वा निज संलग्न रहेको फर्म, कम्पनी वा संगठीत संस्थाले कम्पनीलाई कुनै रकम बुझाउन बाँकी भए सो कुरा :

नभएको

(न) संचालक, प्रबन्ध सञ्चालक, कार्यकारी प्रमुख तथा पदाधिकारीहरूलाई भुक्तानी गरिएको पारिश्रमिक, भत्ता तथा सुविधाको रकम :

क्र.सं	विवरण	संचालक	प्रमुखकार्यकारी अधिकृत	अन्य कार्यकारी पदाधिकारी (प्रबन्धक सम्म)
१	बैठक भत्ता	१,८३५,०००		
२	तलव	-	२,४२४,६७७	५,६६९,७५२
३.	भत्ता	-	१,६९९,२९०	२,९३४,३७२
४.	दशै भत्ता/उपहार	-	१७५,०००	४९०,५०७
५.	संचयकोष योगदान	-	१३७,४६८	७९९,७९४
६.	बोनस	-	प्रचलित बोनस ऐन अनुसार	
७.	टेलिफोन/मोबाइल	-	छ	छ
८.	इन्धन	-	छ	छ
९.	पत्रपत्रिका	२७,३५०	छैन	छैन
१०.	गाडी सुविधा	छैन	छ	छ
११.	आवास सुविधा	छैन	छैन	छैन
१२.	बीमा	छैन	छ	छ

* मर्जर समेतका विभिन्न उपसमिति बैठकभत्ता रु. ५७४,५०० समेत

- (१) प्रमुख कार्यकारी अधिकृतलाई चालक, इन्धन र मर्मत संभार सहित सवारी साधनको व्यवस्था गरिएको छ । अन्य कार्यकारी तहकालाई नियमानुसार इन्धनसहित सवारी सुविधा उपलब्ध गराइएको छ ।
- (२) प्रमुख कार्यकारी अधिकृत लगायत बैंकका सम्पूर्ण कर्मचारीहरूलाई बैंकको नियमानुसार दुर्घटनाबीमा, औषधोपचार बीमाको व्यवस्था गरिएको छ । साथै निजका आश्रित परिवारका लागि समेत औषधोपचार बीमा गरिएको छ ।
- (३) प्रमुख कार्यकारी अधिकृत लगायत कार्यकारी तहका सम्पूर्ण अधिकृतहरूलाई नियमानुसार मोबाइल फोनको भुक्तानी बैंकले गर्ने व्यवस्था गरिएको छ ।

(प) शेयरधनीहरूले बुझिलिन बाँकी रहेको लाभांशको रकम :

ज्योति विकास बैंकको गत वर्षको लाभांश मध्ये रु. ७,९९५,३६९।- शेयरधनीले बुझिलिन बाँकी रहेको छ ।

(फ) दफा १४९ बमोजिम सम्पत्ति खरिद वा बिक्री गरेको कुराको विवरण :
नभएको ।

(ब) दफा १७५ बमोजिम सम्बद्ध कम्पनी बीच भएको कारोबारको विवरण :
नभएको ।

(भ) यस ऐन तथा प्रचलित कानून बमोजिम सञ्चालक समितिको प्रतिवेदनमा खुलाउनु पर्ने अन्य कुनै कुरा :
यस वार्षिक प्रतिवेदनमा सान्दर्भिक ठाउँमा खुलाईएको ।

(म) अन्य आवश्यक कुराहरू :
यस वार्षिक प्रतिवेदनमा सान्दर्भिक ठाउँमा खुलाईएको ।

विगत पाँच आ.व.वर्षमा बैंकले हासिल गरेका उपलब्धीहरू

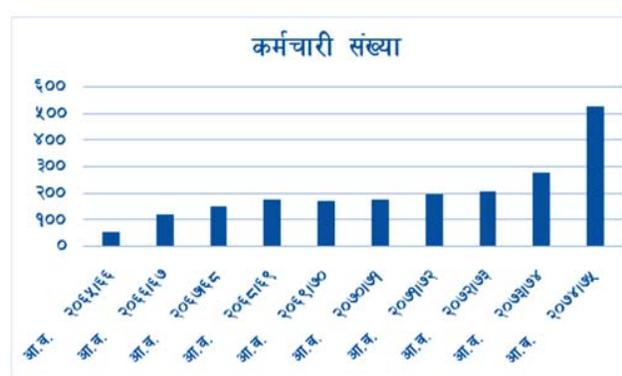
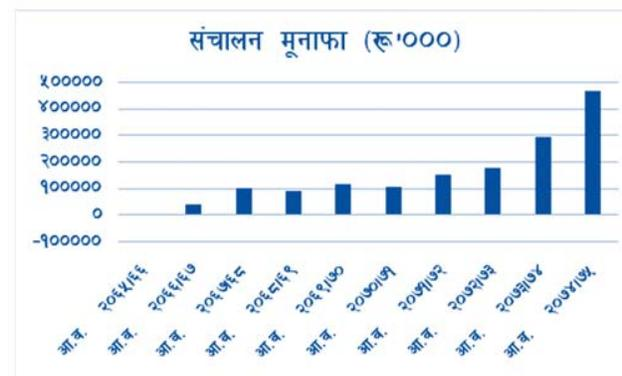
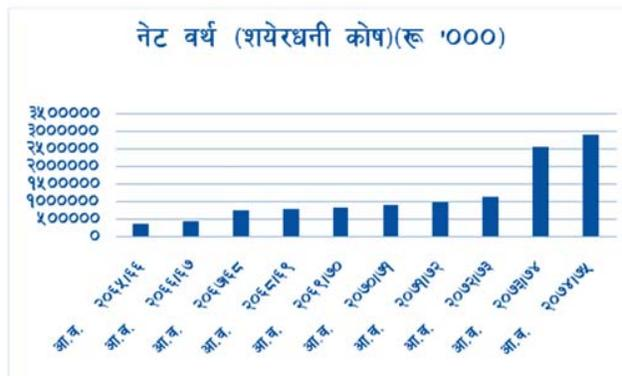
रु. हजारमा

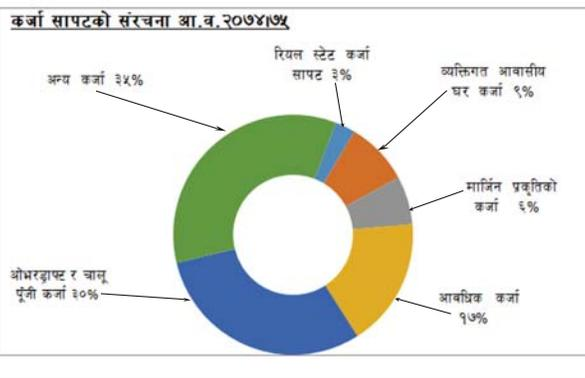
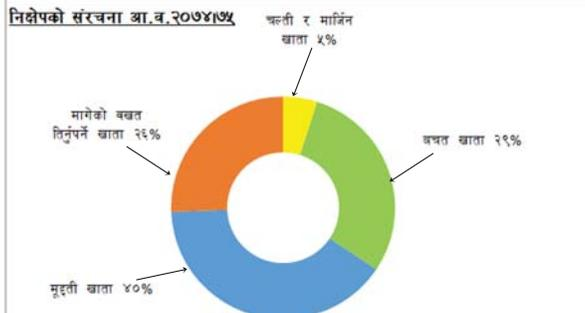
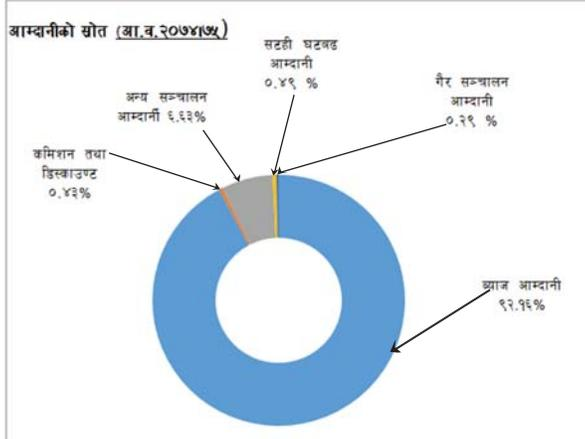
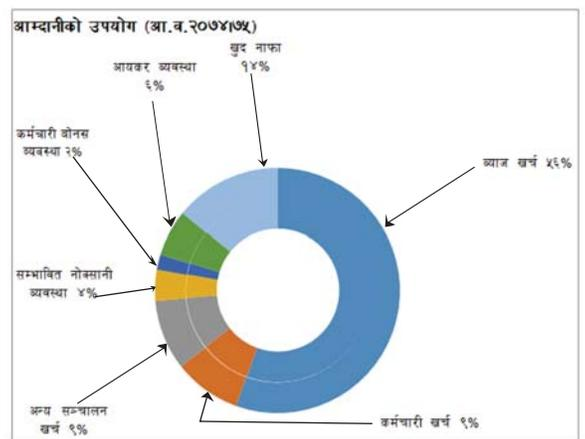
विवरण	आ.व.०७०१७१	आ.व.२०७११७२	आ.व.०७२१७३	आ.व.०७३१७४	आ.व.०७४१७५
कूल सम्पत्ती	६,१९४,७६०	७,४२३,०८९	८,९१७,८५२	१३,१८८,४३३	२३,३४६,८०४
निक्षेप	५,१८५,४२७	६,३३२,९००	७,६७७,१८५	१०,५१६,०१७	१९,५५४,२६७
कर्जा अधिविकर्ष र खरीद तथा डिस्काउण्ट गरिएका विलहरू	४,३०५,५३७	५,०६७,५७१	६,००९,५३३	९,१३८,२२१	१६,१००,४१३
लगानी	१९५,४१७	२०६,८७८	४५५,४७८	५६९,४८३	७७६,८८४
खुद व्याज आम्दानी	२३५,४१७	२८२,३५५	३३१,७४४	५१२,७२०	७६८,५५४
अन्य आम्दानी	३३,२०४	३६,२५०	४०,२२७	७८,८९५	१३८,८७३
संचालन खर्च	४४७,८६८	४५६,३५५	४९५,४८६	७५०,८६५	१,५३७,५३४
संचालन मूनाफा	१०२,२२२	१४७,१८१	१७७,०७३	२९१,८८९	४६६,६४९
खुदनाफा/(नोक्सान)	६२,८७३	१०२,९८८	१५१,९४८	२२८,४५८	२९६,२९५
पूँजीकोष	१८.४३%	१६.६६%	१६.७६%	३०.६०%	१९.२५%
शेयर पूँजी	८४७,२२६	९२३,४७६	१,०३१,५२३	२,३४९,९१७	२,५९३,६०९
सम्भावित नोक्सानी व्यवस्था	४०,६५१	३०,४१७	४३,६०९	७४,०३५	८५,५४९
शेयर पूँजीमा नगद लाभांश/बोनस (%)	०/७	०/९	०/११.६४	०/१०	८.४ /०
खुद नाफा/कूल आम्दानी	१०.६४%	१६.२५%	२१.२२%	२०.४६%	१४%
प्रति शेयर आम्दानी (रु.)	७.९४	१२.१६	१६.४५	१०.७३	११.४२
प्रतिशेयर वजार मुल्य (रु.)	२०७.००	१६४	१६९	२०७.००	१४१
मुल्य आम्दानी अनुपात (PE Ratio)	२६.०७	१३.४९	१०.२७	१९.२९	१२.३५
निष्क्रिय कर्जा /कूलकर्जा	२.६७%	१.९८%	१.३९%	०.९६%	०.४०%
बुक नेटवर्थ	९०४,१३०	९७९,५४८	१,१५१,१९४	२,५२१,७३१	२,८४८,५३३
ब्याजदर अन्तर	५.१६%	५.९६%	५.९३%	५.९८%	५.१५%
कूल कर्मचारी	१७९	१९७	२०८	२८२	५२९

प्रवन्धपत्र नियमावली संसोधनका सम्वन्धमा प्रस्तावित नगद लाभांशबाट प्राप्त हुने रकमबाट खण्डिकृत शेयरमा रहेको भिन्न अंक थप गरी पूर्ण शेयर कायम गर्ने तथा हकप्रद शेयर वितरण गर्दाको अवस्थामा प्राप्त हुन बाँकी शेयरधनीहरूको खण्डिकृतमा अवस्थित भिन्न रकम तथा कर बापत बुझाउनु पर्ने रकम कट्टा गरेर बाँकी रकम मात्र सम्वन्धित शेयरधनीहरूलाई वितरण गर्ने व्यवस्था गरी पुर्ण अंक गरी समायोजन भए पश्चात कायम हुने जारी पूँजी र चुक्ता पूँजीको रकम निश्चित कायम गरी संचालक समितिले आवश्यक संसोधन अभिलेख गर्न सक्ने गरी अख्तियारी प्रदान गर्न सभा समक्ष स्वीकृतिका लागि प्रस्ताव गरिएको छ ।



विगत दश वर्षको उपलब्धी







MRU ASSOCIATES

Chartered Accountants

ज्योती विकास बैंक लिमिटेडका शेयरधनी महानुभावहरु समक्ष स्वतन्त्र

लेखापरीक्षकको प्रतिवेदन

वित्तीय विवरण उपरको प्रतिवेदन

आर्थिक विवरण तथा व्यवस्थापनको उत्तरदायित्व

हामीले ज्योती विकास बैंक लिमिटेडको यसैसाथ संलग्न ३२ आषाढ २०७५ (१६ जुलाई २०१८) को बासलात, सोहि मितिमा समाप्त वर्षको नाफा नोक्सान हिसाव, इक्वीटीमा भएको परिवर्तनको विवरण र नगद प्रवाह विवरण एवं प्रमुख लेखा नीतिहरु तथा लेखासम्बन्धि टिप्पणीहरुको लेखा परीक्षण गरेका छौं। ति वित्तीय विवरणहरु नेपाल राष्ट्र बैंक द्वारा निर्धारित ढाँचामा तयार गरिएका छन्।

वित्तीय विवरण प्रति व्यवस्थापनको उत्तरदायित्व

नेपाल राष्ट्र बैंक द्वारा निर्धारित ढाँचामा वित्तीय विवरण तयार गर्ने उत्तरदायित्व बैंक व्यवस्थापनको हो। साथै वित्तीय विवरणहरु वित्तीय विवरणहरु गहन रुपले गलत प्रदर्शन हुनबाट बञ्चित छन् भन्ने विश्वस्त हुनको लागि आवश्यक पर्ने आन्तरिक नियन्त्रण प्रणाली स्थापना गर्नको लागि पनि व्यवस्थापन जिम्मेवार हुन्छ।

लेखापरीक्षकको उत्तरदायित्व

हाम्रो उत्तरदायित्व लेखापरीक्षणको आधारमा ति वित्तीय विवरणहरु उपर राय व्यक्त गर्नु हो। हामीले नेपाल लेखापरीक्षणमानको आधारमा लेखापरीक्षण कार्य सम्पादन गर्यौं। ति मानहरु अनुरूप हामीले आचार संहिताको पालना गर्नु पर्दछ साथै वित्तीय विवरणहरु गहन रुपले गलत प्रदर्शन हुनबाट बञ्चित छन् भन्ने कुरामा यथोचित ढंगले विश्वस्त हुनको लागि लेखापरीक्षण योजना तर्जुमा एवं तदनुरूप कार्य सम्पादन गर्नु पर्दछ।

लेखापरीक्षण अन्तर्गत वित्तीय विवरणमा प्रदर्शित रकम एवं अन्य विवरणहरुको पुष्ट्याई गर्ने प्रमाण प्राप्त गर्न आवश्यक प्रक्रिया अवलम्बन गरिन्छ। यस्ता प्रक्रियाहरु लेखापरीक्षकको व्यवसायिक निर्णय तथा वित्तीय विवरणहरु गहन रुपले गलत प्रदर्शन हुन सक्ने जोखिमको विश्लेषणमा भर पर्दछ। सो विश्लेषण गर्दा लेखापरीक्षकले लेखापरीक्षण प्रक्रियाहरुको अवलम्बन गर्नको लागि वित्तीय विवरणहरुको तयारी सम्बद्ध संस्थाको आन्तरिक नियन्त्रण प्रणालिको पनि विचार गर्नु पर्छ। तर आन्तरिक नियन्त्रण प्रणालिको परिक्षणको उद्देश्य सो प्रणालिको प्रभावकारीताको विषयमा राय दिनु हैन।

व्यवस्थापनले अवलम्बन गरेको लेखा सिद्धान्त तथा गरिएका महत्वपूर्ण अनुमानहरु एवं वित्तीय विवरण प्रस्तुतीको समग्र स्थितिको मूल्यांकन गर्नु पनि लेखापरीक्षण अन्तर्गत पर्दछ। हामीले व्यक्त गर्ने रायको लागि हाम्रो लेखापरीक्षणले यथोचित आधार प्रदान गरेको कुरामा हामी विश्वस्त छौं।

राय व्यक्त गर्न अस्वीकारको लागि आधार

विकास बैंकहरुलाई लागु हुने गरी नेपाल चार्टर्ड एकाउण्टेण्टस् संस्थाले आर्थिक वर्ष २०७३/७४ बाट वित्तीय विवरण प्रतिवेदन रुपरेखा नेपाल लेखामानबाट नेपाल वित्तीय विवरण प्रतिवेदन मान (एन. एफ. आर. एस.) मा परिवर्तन गरेको छ। यद्यपि संलग्न गरिएका वित्तीय विवरण, विकास बैंकले नेपाल राष्ट्र बैंकद्वारा जारी निर्देशन बमोजिम मात्र तयार गरेको छ। वित्तीय विवरण नेपाल वित्तीय विवरण प्रतिवेदन मान अनुसार तयार नगर्दाको परिणामस्वरूप वित्तीय विवरण तयार गर्ने तत्वहरुको सम्बन्धमा आवश्यक समायोजन भएको नभएको सम्बन्धमा निर्णय गर्न हामी असमर्थ थियौं।

राय व्यक्त गर्न अस्वीकार

राय व्यक्त गर्न अस्वीकार गरिएको आधार भन्ने अनुच्छेदमा राय व्यक्त गर्न अस्वीकारका लागि बर्णन गरिएको विषयवस्तुको महत्वको कारणले हामीहरु लेखापरीक्षण राय दिनको लागि आधार प्रदान गर्न प्रयाप्त उपयुक्त लेखापरीक्षण प्रमाणहरु प्राप्त गर्न असमर्थ भएका छौं । त्यसैगरी ती वित्तीय विवरणहरु मधि हामी राय व्यक्त गर्दैनौं ।

बैंक तथा वित्तीय संस्था सम्बन्धी ऐन, २०७३ र कम्पनी ऐन, २०६३ ले तोकेको कुराहरु उपरको प्रतिवेदन

हामीले लेखापरीक्षणको सिलसिलामा आवश्यक ठानि सोधनी तथा कैफियत तलब गरेको कुराहरुको जवाफ एवं स्पष्टिकरण सन्तोषजनक पायौं । बैंकको शाखा कार्यालयहरुबाट प्राप्त विवरणहरु स्वतन्त्र रुपमा लेखापरीक्षण नगरिएको भएतापनि लेखापरीक्षणको लागि पर्याप्त भएको पायौं । वासलात, नाफा नोक्सान हिसाव तथा नगद प्रवाह विवरण सहितको आर्थिक विवरण राष्ट्र बैंकले तोकेको ढांचा र तरिका अनुसार तैयार गरिएका छन् र बैंकले राखेको लेखा संग दुरुस्त रहेका छन् तथा बैंकको हिसाव कितावहरु प्रचलित कानून बमोजिम ठीकसंग राखिएका छन् ।

लेखापरीक्षणको सिलसिलामा पाएसम्मको सूचना तथा स्पष्टिकरणको आधारमा बैंकको पूंजीकोष तथा जोखिम व्यहोर्ने कोष पर्याप्त मात्रामा भएको, तोकिए बमोजिम कर्जा अपलेखन गरेको, कारोवार संतोषप्रद संचालन भएको तथा बैंकका कारोवारहरु आफ्नो अख्तियार भित्र रहेको पाईयो । कुनै किसिमको लेखा सम्बन्धि जालसाजी गरिएको तथा संचालक समिति वा कुनै संचालक वा कुनै पदाधिकारीले कानूनी व्यवस्थाहरु विपरित वा अनियमित कार्य गरेको वा बैंकलाई हानी नोक्सानी गरे गराएको वा नेपाल राष्ट्र बैंकको निर्देशन उलंघन गरेको हामीले पाएनौं साथै यस्ता कुराहरुको वारेमा व्यवस्थापनबाट समेत जानकारी हुन आएन ।

मिति : २०७५ भाद्र २४ गते
स्थान : काठमाण्डौं



सिए एम. आर. यू. एण्ड एशोसियेट्स
प्रबन्ध साभेदार

एम. आर. यू. एण्ड एशोसियेट्स
चार्टर्ड एकाउण्टेण्ट



ज्योति विकास बैंक लिमिटेड

(ज्योति विकास बैंक लि.ले साविक राप्तीभेरी विकास बैंक लि. प्राप्ती गरी बनेको वित्तीय संस्था)

वासलात

३२ आषाढ २०७५ (१६ जुलाई २०१८)

पूँजी तथा दायित्व	अनुसूची	यस वर्ष रू.	गत वर्ष रू.
१. शेयर पूँजी	१	२,५९३,६०९,०२५	२,३४९,९९६,७३२
२. जगेडा तथा कोषहरू	२	२८७,०१४,३२७	२०२,९९०,४४६
३. ऋणपत्र तथा बन्ड	३	-	-
४. तिर्न बाँकि कर्जा सापट	४	५१०,०००,०००	-
५. निक्षेप दायित्व	५	१९,५५४,२६७,१०१	१०,५१६,०१७,३०६
६. भूक्तानी दिनुपर्ने विलहरू	६	-	-
७. प्रस्तावित नगद लाभांश		२१८,०६२,७५३	-
८. आयकर दायित्व		-	-
९. अन्य दायित्व	७	१८३,८५१,१७०	१२०,३०८,६५८
कूल पूँजी तथा दायित्व		२३,३४६,८०४,३७६	१३,१८८,४३३,१४२

सम्पत्ति	अनुसूची	यस वर्ष रू.	गत वर्ष रू.
१. नगद मौज्जात	८	५३२,७२३,६२८	१५८,९९८,९७३
२. नेपाल राष्ट्र बैंकमा रहेको मौज्जात	९	६६१,३६९,७१२	५०५,७७३,६२४
३. बैंक/ वित्तीय संस्थामा रहेको मौज्जात	१०	३०,८८८,०७२	१८,८०३,०६५
४. माग तथा अल्प सुचनामा प्राप्त हुने रकम	११	५,०५१,४४६,९४९	२,७७४,०८२,९१५
५. लगानी	१२	७९६,३२२,०४५	५३६,२०५,२९७
६. कर्जा सापट तथा विल खरीद	१३	१५,८७७,४५४,३९३	८,९७६,७४०,५१४
७. स्थिर सम्पत्ति	१४	१५७,०७७,५२८	८०,२३६,९२२
८. गैर बैकिङ्ग सम्पत्ति	१५	-	-
९. अन्य सम्पत्ति	१६	३१९,५२२,०४९	१३७,५९१,८३२
कूल सम्पत्ति		२३,३४६,८०४,३७६	१३,१८८,४३३,१४२

सम्भावित दायित्व	अनुसूची	१७
सञ्चालकहरूको घोषणा	अनुसूची	२९
पूँजीकोष तालिका	अनुसूची	३०
जोखिम भारित सम्पत्ति विवरण तालिका	अनुसूची	३०(क,ख,ग,घ,ङ)
प्रमुख सुचकाङ्कहरू	अनुसूची	३१
प्रमुख लेखा नीतिहरू	अनुसूची	३२
लेखा सम्बन्धी टिप्पणीहरू	अनुसूची	३३
संस्थापक शेयर धितोमा राखी लिएको कर्जा विवरण	अनुसूची	३४
लेखा परिक्षण हुनु अधिको र पछिको तूलनात्मक विवरण	अनुसूची	३५
लेखा परिक्षण हुनु अधिको प्रकाशित वित्तीय विवरण	अनुसूची	३६

१ देखि १७ सम्मका अनुसूचीहरू वासलातका अभिन्न अंग हुन् ।

द. उमा श्रेष्ठ

वित्त प्रमुख

द. छत्रमान श्रेष्ठ

सञ्चालक

मिति: २०७५/०५/२४

स्थान: काठमाडौं

द. मनोज कुमार ज्ञवाली

प्रमुख कार्यकारी अधिकृत

द. नारायण प्रसाद पौड्याल

सञ्चालक

द. हरिवन्द्र खड्का

अध्यक्ष

द. ध्रुव कोइराला

सञ्चालक

आजको मितिको संलग्न प्रतिवेदन अनुसार

द. सन्तोष अधिकारी

सञ्चालक

द. जगदीश्वर प्रसाद अधिकारी

सञ्चालक

द. सिए रमन उप्रेती

एम.आर. यू.एण्ड एसोसिएट्स

चार्टर्ड एकाउन्टेन्ट्स

ज्योति विकास बैंक लिमिटेड

(ज्योति विकास बैंक लि.ले साविक राप्तीभेरी विकास बैंक लि. प्राप्ती गरी बनेको वित्तीय संस्था)

नाफा-नोक्सान हिसाब

२०७४ श्रावण १ देखि २०७५ असार ३२ गते (१६ जूलाई २०१७ देखि १६ जूलाई २०१८) सम्म

विवरण	अनूसुची	यस वर्ष रु.	गत वर्ष रु.
१. ब्याज आम्दानी	१८	१,९३१,७२३,६९५	१,०३१,४४४,४२५
२. ब्याज खर्च	१९	१,१६३,१७०,१५०	५१८,७२४,६३८
खुद ब्याज आम्दानी		७६८,५५३,५४६	५१२,७१९,७८६.४०
३. कमिशन तथा डिस्काउण्ट	२०	८,९१८,१२३	६,४३६,१६६
४. अन्य सञ्चालन आम्दानी	२१	१३८,८७३,१९०	७८,८९५,५७१
५. सटही घटबढ आम्दानी	२२	१०,२१६,५९८	१३,०४०
कुल सञ्चालन आम्दानी		९२६,५६१,४५७	५९८,०६४,५६३
६. कर्मचारी खर्च	२३	१८६,३६७,५२७	१०५,१६३,१०२
७. अन्य सञ्चालन खर्च	२४	१८७,९९६,६८५	१२६,९७६,९३९
८. सटही घटबढ नोक्सान	२२	-	-
सम्भावित नोक्सानी ब्यवस्था अधिको सञ्चालन मूनाफा		५५२,१९७,२४५	३६५,९२४,५२३
९. सम्भावित नोक्सानी ब्यवस्थाहरु	२५	८५,५४८,५८२	७४,०३५,४१०
सञ्चालन मूनाफा		४६६,६४८,६६३	२९१,८८९,११२
१०. गैर सञ्चालन आम्दानी र खर्च	२६	५,९९१,६५१	३५,२७३,७११
११. सम्भावित नोक्सानी ब्यवस्था बाट फिर्ता	२७	-	३४,९७२,२३२
नियमित कारोवारबाट भएको मूनाफा		४७२,६४०,३१५	३६२,१३५,०५५
१२. असामान्य कारोवारहरुबाट भएको आम्दानी/खर्च	२८	(६,७९९,१६०)	-
सम्पूर्ण कारोवार समावेश पछिको खुद मूनाफा		४६५,९२१,१५५	३६२,१३५,०५५
१३. कर्मचारी बोनस ब्यवस्था		४२,३५६,४६९	३२,९२१,३६९
१४. आयकर ब्यवस्था		१२७,२७०,०३०	१००,७५६,१४६
* यस वर्षको कर ब्यवस्था		१३७,५६६,३२६	१०९,२९०,६२५
* विगत वर्षसम्मको कर ब्यवस्था		१३,२२९	६५५,८१९
* यस वर्षको स्थगन कर (आम्दानी) / खर्च		(१०,३०९,५२४)	(९,१९०,२९८)
खुद नाफा/नोक्सान		२९६,२९४,६५६	२२८,४५७,५४०

१८ देखि २८ सम्मका अनूसुचीहरु नाफा नोक्सान हिसाबका अभिन्न अंग हुन् ।

आजको मितिको संलग्न प्रतिवेदन अनुसार

द. उमा श्रेष्ठ
वित्त प्रमुख

द. मनोज कुमार झवाली
प्रमुख कार्यकारी अधिकृत

द. हरिचन्द्र खड्का
अध्यक्ष

द. सन्तोष अधिकारी
सञ्चालक

द. सिए रमन उप्रेती
एम.आर यू.एण्ड एसोसिएट्स
चार्टर्ड एकाउन्टेण्ट्स

द. छत्रमान श्रेष्ठ
सञ्चालक

द. नारायण प्रसाद पौड्याल
सञ्चालक

द. ध्रुव कोइराला
सञ्चालक

द. जगदीश्वर प्रसाद अधिकारी
सञ्चालक

मिति: २०७५/०५/२४
स्थान: काठमाडौं

ज्योति विकास बैंक लिमिटेड

(ज्योति विकास बैंक लि.ले साविक राप्तीभेरी विकास बैंक लि. प्राप्ती गरी बनेको वित्तीय संस्था)

नाफा-नोक्सान बाँडफाँड हिसात

२०७४ श्रावण १ देखि २०७४ असार ३२ गते (१६ जुलाई २०१७ देखि १५ जुलाई २०१८) सम्म

विवरण	अनुसुची	यस वर्ष रू.	गत वर्ष रू.
आम्दानी			
१. गत वर्षसम्मको संचित मूनाफा		५,८३३,२९७	४४,८१४
२. यस वर्षको मूनाफा		२९६,२९४,६५६	२२८,४५७,५४०
३. सटही घटबढ कोष		-	-
४. स्थगन कर जगडा फिर्ता		-	-
५. कर्मचारी दक्षता अभिवृद्धि कोष फिर्ता		६८६,६६१	
६. संस्थागत सामाजिक उत्तरदायित्व कोष फिर्ता		४३७,८८९	
७. शेयर प्रिमियम		-	-
८. गाभिएको संस्थाबाट प्राप्त कोष		(११,००६,७५६)	३,३५९,९५५
जम्मा		२९२,२४५,७४७	२३१,८६२,३०९
खर्च			
१. गत वर्षसम्मको संचित नोक्सान		-	-
२. यस वर्षको नोक्सान		-	-
३. साधारण जगडाकोष		५९,२५८,९३१	४५,६९१,५०८
४. भैपरि आउने जगेडा		-	-
५. संस्था विकास कोष		-	-
६. लाभांश समीकरण कोष		-	-
७. कर्मचारी सम्बन्धी जगेडाहरु		-	-
८. प्रस्तावित लाभांश		२१८,०६२,७५३	-
९. प्रस्तावित बोनस शेयर		-	१६७,२९३,२९४
१०. विशेष जगेडा कोष		-	-
११. सटही घटबढ कोष		-	-
१२. पूँजी फिर्ता जगेडा कोष		-	-
१३. पूँजी समायोजन कोष		-	-
१४. लगानी समायोजन कोष		७९७,७८३	१,१७२,९३४
१५. स्थगन कर जगेडा		१०,३०९,५२४	९,१९०,२९८
१६. संस्थागत सामाजिक उत्तरदायित्व कोष		२,९६२,९४७	२,२८४,५७५
१७. कर्मचारी दक्षता अभिवृद्धि कोष		-	३९६,४०३
जम्मा		२९१,३९१,९३८	२२६,०२९,०१२
१८. सञ्चित मूनाफा/(नोक्सान)		८५३,८०९	५,८३३,२९७

आजको मितिको संलग्न प्रतिवेदन अनुसार

द. उमा श्रेष्ठ
वित्त प्रमुख

द. मनोज कुमार झवाली
प्रमुख कार्यकारी अधिकृत

द. हरिचन्द्र खड्का
अध्यक्ष

द. सन्तोष अधिकारी
सञ्चालक

द. सिए रमन उप्रेती
एम.आर. ग्रुप एसोसिएट्स
चाईटर्ड एकाउन्टेण्ट्स

द. छत्रमान श्रेष्ठ
सञ्चालक

द. नारायण प्रसाद पौड्याल
सञ्चालक

द. ध्रुव कोइराला
सञ्चालक

द. जगदीश्वर प्रसाद अधिकारी
सञ्चालक

मिति: २०७५/०५/२४
स्थान: काठमाडौं

ज्योति विकास बैंक लिमिटेड

नगद प्रवाह विवरण

(ज्योति विकास बैंक लि.ले साविक राप्तीभेरी विकास बैंक लि. प्राप्ती गरी बनेको वित्तीय संस्था)

२०७४ श्रावण १ देखि २०७५ असार ३२ गते (१६ जुलाई २०१७ देखि १६ जुलाई २०१८) सम्म

विवरण	यस वर्ष रू.	गत वर्ष रू.
क) कारोवार संचालनबाट नगद प्रवाह	४५८,८२७,४६१	(९४८,४५५,०३६)
१. नगद प्राप्ति	२,०६१,९६०,३२३	१,११०,३४८,३७५
१.१ व्याज आम्दानी	१,८९६,२७५,३२३	१,०२३,६८७,७८५
१.२ कमीशन तथा डिष्काउन्ट आम्दानी	८,९१८,१२३	६,४३६,१६६
१.३ विदेशी विनिमय कारोवारबाट आम्दानी	१३,९५८,७४४	४०,४७०
१.४ अपलेखित कर्जाको असुली		
१.५ अन्य आम्दानी	१४२,८०८,१३४	८०,१८३,९५४
२. नगद भूक्तानी	१,६६०,७९०,५७०	८९०,२२३,५६५
२.१ व्याज खर्च	१,१४६,२९६,१५२	५२१,८८२,१९९
२.२ कर्मचारी खर्च	१७४,४४२,३४४	१००,४६२,५४४
२.३ कार्यालय संचालन खर्च	१६०,९२०,५९०	११४,२१७,७४९
२.४ आयकर भूक्तानी	१४६,२१०,११६	१२८,९२४,९६५
२.५ अन्य खर्च (कर्मचारी बोनस भूक्तानी)	३२,९२१,३६९	२४,७३६,१०८
कार्यगत पूँजी (working capital) गतिविधि अधिको नगद प्रवाह	४०१,१६९,७५३	२२०,१२४,८१०
संचालन सम्बन्धि चालू सम्पत्तिमा कमी/(वृद्धि)	(८,३७५,८१७,५२८)	(३,२६९,३७५,५७८)
१. माग तथा अल्प सूचनामा प्राप्त हुने रकममा कमी/(वृद्धि)	(२,०१३,५३१,९९२)	(७४८,२९०,३५०)
२. अन्य अल्पकालीन लगानीमा कमी/(वृद्धि)	(२०७,४००,७०६)	(११३,९०५,१४५)
३. कर्जा तथा विल्स खरीदमा कमी/(वृद्धि)	(६,०७१,७५१,६८०)	(२,३८६,१४०,९९०)
४. अन्य सम्पत्तिमा कमी/(वृद्धि)	(८३,१३३,१५०)	(२१,०३९,०९३)
संचालन सम्बन्धि चालू दायित्वमा (कमी)/वृद्धि	८,४३३,४७५,२३६	२,१००,७९५,७३२
१. निक्षेप दायित्वमा (कमी)/वृद्धि	७,९३६,१२४,०३१	२,०७८,९९६,९१७
२. सर्टिफिकेट अफ डिपोजिटमा (कमी)/वृद्धि		
३. अल्पकालीन सापटीमा (कमी)/वृद्धि	५१०,०००,०००	
४. अन्य दायित्वमा (कमी)/वृद्धि	(१२,६४८,७९५)	२१,७९८,८१५
ख) लगानी कारोवारमा नगद प्रवाह	(७५,४३७,६५१)	१,०७६,०९६
१. दीर्घकालीन लगानीमा कमी/(वृद्धि)		
२. स्थिर सम्पत्तिमा कमी/(वृद्धि)	(७७,४९४,३५९)	(३२,९२९,६३१)
३. दीर्घकालीन लगानीमा व्याज आम्दानी		
४. लाभांश आम्दानी	३,२६२,९६९	५,४६८,०१९
५. अन्य (शेयर बिक्रीबाट नगद प्राप्त)	(१,२०६,२६१)	२८,५३७,७०८
ग) वित्तीय श्रोत कारोवारबाट नगद प्रवाह	८१,५२७,०४०	१,०७७,८७४,०८१
१. दीर्घकालीन ऋण (वण्ड,डिबन्चर आदि)मा वृद्धि/(कमी)	-	-
२. शेयर पूँजीमा वृद्धि/(कमी)	७७,२०४,७६०	१,०२७,४९३,९४०
३. अन्य दायित्वमा वृद्धि/(कमी)	-	-
४. लाभांश भूक्तानी	(४४७,१६३)	(१,८४१,२०३)
५. शेयर प्रिमियम	४,७६९,४४३	५२,२२१,३४५
घ) नगद तथा बैंक मौज्जातको विनिमय दरमा भएको फरकबाट आम्दानी/(खर्च)	(३,७४२,१४५)	(२७,४३०)
ङ) यस वर्षको सम्पूर्ण गतिविधिबाट नगद प्रवाह	४६१,१७४,७०५	१३०,४६७,७१२
च) गाभिएको संस्थाबाट प्राप्त नगद तथा बैंक मौज्जात	८०,२३१,०४५	७६,८२२,२३०
छ) नगद तथा बैंकमा रहेको शुरु मौज्जात	६८३,५७५,६६२	४७६,२८५,७२०
ज) नगद तथा बैंकमा रहेको अन्तिम मौज्जात	१,२२४,९८१,४१२	६८३,५७५,६६२

आजको मितिको संलग्न प्रतिवेदन अनुसार

द. उमा श्रेष्ठ
वित्त प्रमुख

द. मनोज कुमार झवाली
प्रमुख कार्यकारी अधिकृत

द. हरिचन्द्र खड्का
अध्यक्ष

द. सन्तोष अधिकारी
सञ्चालक

द. सिए रमन उप्रेती
एम.आर यू.एण्ड एसोसिएट्स
चार्टर्ड एकाउन्टेण्ट्स

द. छत्रमान श्रेष्ठ
सञ्चालक

द. नारायण प्रसाद पौड्याल
सञ्चालक

द. ध्रुव कोइराला
सञ्चालक

द. जगदीश्वर प्रसाद अधिकारी
सञ्चालक

मिति: २०७५/०५/२४
स्थान: काठमाडौं



ज्योति विकास बैंक लिमिटेड
(ज्योति विकास बैंक लि.ले साविक राप्तीभरी विकास बैंक लि. प्राप्ती गरी बनेको वित्तीय संस्था)
इक्वीटीमा भएको परिवर्तन सम्बन्धि विवरण
३२ आषाढ २०७५ (१६ जुलाई २०१८)

विवरण	शेयर पूँजी	सञ्चित नाफा / (नोक्सान)	साधारण जगेडा कोष	पूँजीगत जगेडा कोष	शेयर प्रिमियम	सट्टी घटवढ कोष	स्थान कर जगेढ	पूँजी समायो जन कोष	लगानी समायोजन कोष	संस्थागत सामाजिक उत्तरदायित्व कोष	कर्मचारी दक्षता अभिवृद्धि कोष	अन्य जगेडा तथा कोष	कुल रकम
शुरू मौज्जात (साविक ज्योति विकास बैंक लिमिटेड)	२,३४९,९९६,७३२	५,८३३,२९७	१६२,९६३,५२१	-	-	३०,२८४	१२,५९३,९४४	१५,६१०,९६७	२,४७७,४५४	२,२८४,५७५	३९६,४०३	-	२,५५२,९०७,७७७
शुरू मौज्जात (साविक राप्तीभरी विकास बैंक लिमिटेड)	१६६,४८७,५३३	(११,००६,७५६)	११,४६७,७८९	-	-	-	९३२,३५४	-	-	१३८,८९१	२९०,२५८	-	१६८,३१०,०६८
समायोजन	-	-	-	-	-	-	-	-	-	-	-	-	-
समायोजित शुरू मौज्जात	२,५१६,४०४,२६५	(५,१७३,४५९)	१७४,४३१,३१०	-	-	३०,२८४	१३,५२६,२९७	१५,६१०,९६७	२,४७७,४५४	२,४२३,४६६	६८६,६६१	-	२,७२०,४१७,२४५
समायोजन :													
हकप्रद शेयर वापत वौकी प्राप्त रकम	७७,२०४,७६०												७७,२०४,७६०
शेयर प्रिमियम					४,७६९,४४३								४,७६९,४४३
खुद नाफा		२९६,२९४,६५६											२९६,२९४,६५६
साधारण जगेडा कोषमा सारिएको		(५९,२५८,३३१)	५९,२५८,३३१										
प्रस्तावित नगद लाभभांश		(२१८,०६२,७५३)											(२१८,०६२,७५३)
शेयर प्रिमियम													
प्रस्तावित बोनस शेयर													
सट्टी घटवढ कोष													
पूँजी समायोजन कोष													
लगानी समायोजन कोष		(७९७,७८३)							७९७,७८३				
स्थान कर कोष		(१०,३०९,५२४)					१०,३०९,५२४						
संस्थागत सामाजिक उत्तरदायित्व कोषमा रकमान्तर		(२,६६२,९४७)								२,६६२,९४७			
कर्मचारी दक्षता अभिवृद्धि कोषमा रकमान्तर													
कर्मचारी दक्षता अभिवृद्धि कोषबाट रकमान्तर		६८६,६६१									(६८६,६६१)		
संस्थागत सामाजिक उत्तरदायित्व कोषबाट रकमान्तर		४३७,८८९								(४३७,८८९)			
अन्तिम मौज्जात	२,५९३,६०९,०२५	८५,३८०९	२३३,६९०,२४१	-	४,७६९,४४३	३०,२८४	२३,६५८,८२२	१५,६१०,९६७	३,२७५,२३७	४,९४८,५२४	-	-	२,८८०,६२३,३५१

आजको मितिको संलग्न प्रतिवेदन अनुसार

द. सिप सन उप्रेती
एम.आर युएण्ड एसोसिएट्स
घाटौट एकाउन्टेन्ट्स

द. सन्तोष अधिकारी
सञ्चालक
द. जगदीश्वर प्रसाद अधिकारी
सञ्चालक

द. हरिचन्द्र खड्का
अध्यक्ष
द. ध्रुव कोइराला
सञ्चालक

द. मनोज कुमार झवाली
प्रमुख कार्यकारी अधिकृत
द. नारायण प्रसाद पौड्याल
सञ्चालक

द. उमा श्रेष्ठ
वित्त प्रमुख
द. छत्रमान श्रेष्ठ
सञ्चालक
मिति: २०७५/०५/२४
स्थान: काठमाडौं

ज्योति विकास बैंक लिमिटेड

(साविकको ज्योति विकास बैंक लि. र फिमरूक विकास बैंक लि. एक आपसमा गाभिएर बनेको वित्तीय संस्था)

शेयर पूँजी तथा स्वामित्व

२०७३ श्रावण १ देखि २०७४ असार ३१ गते (१६ जुलाई २०१६ देखि १५ जुलाई २०१७) सम्म

विवरण	यस वर्ष रू.	गत वर्ष रू.
१. शेयर पूँजी		
१.१ अधिकृत पूँजी	३,०००,०००,०००	२,५००,०००,०००
क) ३००,००,००० साधारण शेयर प्रति शेयर रू. १००/-ले	३,०००,०००,०००	२,५००,०००,०००
ख) ननरिडिमेबल प्रिफरेन्स शेयर	-	-
ग) रिडिमेबल प्रिफरेन्स शेयर	-	-
१.२ जारी पूँजी	२,५९३,६०९,०२५	२,२०३,६६९,९४४
क) २५,९३६,०९० साधारण शेयर प्रति शेयर रू. १००/- ले	२,५९३,६०९,०२५	२,२०३,६६९,९४४
ख) ननरिडिमेबल प्रिफरेन्स शेयर	-	-
ग) रिडिमेबल प्रिफरेन्स शेयर	-	-
१.३ चूक्ता पूँजी	२,५९३,६०९,०२५	२,१२९,०५३,३१२
क) २५,९३६,०९० साधारण शेयर प्रति शेयर रू.१००/- ले	२,५९३,६०९,०२५	२,१२९,०५३,३१२
ख) ननरिडिमेबल प्रिफरेन्स शेयर	-	-
ग) रिडिमेबल प्रिफरेन्स शेयर	-	-
१.४ प्रस्तावित बोनस शेयर	-	२२०,६६३,४२०
१.५ कल इन एडभान्स	-	-
जम्मा (१.३+१.४+१.५)	२,५९३,६०९,०२५	२,३४९,९१६,७३२

शेयर स्वामित्व विवरण	यस वर्ष रू.		गत वर्ष रू.	
	%	शेयर पूँजी	शेयर पूँजी	%
१. स्वदेशी स्वामित्व	१००	२,५९३,६०९,०२५	२,१२९,०५३,३१२	१००
१.१ नेपाल सरकार	-	-	-	-
१.२ "क" वर्गका इजाजतपत्रप्राप्त संस्थाहरू	-	-	-	-
१.३ अन्य इजाजतपत्रप्राप्त संस्थाहरू	-	-	-	-
१.४ अन्य संस्थाहरू	०.२७%	६,९६९,७५०	६,९६९,७५०	०.३३%
१.५ सर्वसाधारण	३९.४९%	१,०२४,३३९,६६९	८४०,६६३,६६६	३९.४९%
१.६ अन्य	६०.२४%	१,५६९,२६९,४०५	१,२८९,२९६,६९६	६०.९६%
२. बैदेशीक स्वामित्व	-	-	-	-
जम्मा	१००	२,५९३,६०९,०२५	२,१२९,०५३,३१२	१००

०.५% भन्दा बढि शेयर लिने शेयरधनीहरूको विवरण

सिन	शेयर धनी	%	शेयर पूँजी रू.	शेयर स्वामित्व किसिम
१	नवराज नेपाल	२.८२%	७३,३९६,८७०	संस्थापक र सर्वसाधारण
२	विरेन्द्र जङ्ग पाण्डे	१.०४%	२७,०२०,२१०	संस्थापक र सर्वसाधारण
३	शोभा मिश्रा	०.९९%	२५,८५७,०३२	संस्थापक र सर्वसाधारण
४	ध्रुव कुमार उप्रेती	०.९८%	२५,५२१,५५०	संस्थापक
५	बैकुण्ठ पौडेल	०.९०%	२३,२८७,३३०	संस्थापक
६	शालिकराम बेलबासे	०.८८%	२२,८२८,९७०	संस्थापक
७	लोकराज पौडेल	०.७०%	१८,९६६,३००	संस्थापक
८	नुमनाथ पौडेल	०.६६%	१७,०६९,०००	संस्थापक
९	संतोष कुमार प्याकुरेल	०.६५%	१६,८४४,०७०	संस्थापक र सर्वसाधारण
१०	रेखा खतिवडा नेपाल	०.६४%	१६,७९८,९९०	संस्थापक
११	देवेन्द्र वाग्ले	०.६४%	१६,५२२,०००	संस्थापक
१२	जिवन कुमारी अर्याल	०.६०%	१५,४७५,०००	संस्थापक र सर्वसाधारण
१३	कल्याण गुरुङ	०.५९%	१५,३२५,६५०	संस्थापक
१४	कामना गुरुङ	०.५९%	१५,३२५,६५०	संस्थापक
१५	हिमाल हाइड्रो एण्ड जेनरल कन्सल्टन्स प्रा.लि.	०.५९%	१५,३२५,६५०	संस्थापक
१६	संतोष अधिकारी	०.५७%	१४,८८८,५००	संस्थापक र सर्वसाधारण

नोट: २०७५ आषाढ मसान्त सम्म कायम रहेको शेयर पूँजीमा आधारित

ज्योति विकास बैंक लिमिटेड
(ज्योति विकास बैंक लि.ले साविक राप्तीभेरी विकास बैंक लि. प्राप्ती गरी बनेको वित्तीय संस्था)
जगेडा तथा कोषहरू
३२ आषाढ २०७५ (१६ जुलाई २०१८)

विवरण	यस वर्ष रू.	गत वर्ष रू.
१. साधारण र बैधानिक जगेडा कोष	२३३,६९०,२४२	१६२,९६३,५२२
२. पूँजीगत जगेडा कोष (शेयर प्रिमियम)	४,७६९,४४३	-
३. पूँजी फिर्ता जगेडा कोष (Capital Redemption Reserve)	-	-
४. पूँजी समायोजन कोष	१५,६९०,९६७	१५,६९०,९६७
५. अन्य जगेडा तथा कोष	३२,०५९,५८२	१७,७५२,३७६
५.१ भैपरी आउने जगेडा	-	-
५.२ संस्था विकास कोष	-	-
५.३ लाभांश समिकरण कोष	-	-
५.४ विशेष जगेडा कोष	-	-
५.५ सम्पत्ति पुनर्मूल्याङ्कन कोष	-	-
५.६ स्थगन कर जगेडा	२३,८३५,८२२	१२,५९३,९४४
५.७ अन्य स्वतन्त्र कोष	-	-
५.८ लगानी समायोजन कोष	३,२७५,२३७	२,४७७,४५४
५.९ अन्य जगेडा कोष	-	-
५.१० संस्थागत सामाजिक उत्तरदायित्व कोष	४,९४८,५२४	२,२८४,५७५
६. कर्मचारी दक्षता अभिवृद्धि कोष	-	३९६,४०३
७. सञ्चित नाफार(नोक्सान)	८५३,८०९	५,८३३,२९७
८. सटही घटवढ कोष	३०,२८४	३०,२८४
९. जम्मा	२८७,०१४,३२७	२०२,१९०,४४६

ज्योति विकास बैंक लिमिटेड
ऋणपत्र तथा वण्ड

३२ आषाढ २०७५ (१६ जुलाई २०१८)

विवरण	यस वर्ष रू.	गत वर्ष रू.
१. ...प्रतिशत वण्ड/ऋणपत्र प्रति वण्ड/ऋणपत्र ...रू...ले...मिति...मा जारी भएको र मिति ...मा चूका हुने (हुने सम्मका Remption Reserve रकम रू.)	-	-
२. ...प्रतिशत वण्ड/ऋणपत्र प्रति वण्डरऋणपत्र ...रू...ले...मिति...मा जारी भएको र मिति ...मा चूका हुने (हाल सम्मको Redemption Reserve रकम रू.)	-	-
३.	-	-
जम्मा (१+२+३)	-	-

ज्योति विकास बैंक लिमिटेड
तिर्न बाँकी कर्जा (सापटी)

३२ आषाढ २०७५ (१६ जुलाई २०१८)

विवरण	यस वर्ष रू.	गत वर्ष रू.
क. स्वदेशी	-	-
१. नेपाल सरकार	-	-
२. नेपाल राष्ट्र बैंक	-	-
३. रिपो दायित्व	-	-
४. अन्तर बैंक तथा वित्तीय संस्था	-	-
५. अन्य संगठित संस्थाहरू	५१०,०००,०००	-
६. अन्य	-	-
जम्मा	५१०,०००,०००	-
ख. विदेशी	-	-
१. बैंकहरू	-	-
२. अन्य	-	-
जम्मा	-	-
जम्मा (कंख)	५१०,०००,०००	-

ज्योति विकास बैंक लिमिटेड

(साविकको ज्योति विकास बैंक लि. र फिमरुक विकास बैंक लि. एक आपसमा गाभिएर बनेको वित्तीय संस्था)

निक्षेप हिसाव

३२ आषाढ २०७५ (१६ जुलाई २०१८)

विवरण	यस वर्ष रु.	गत वर्ष रु.
१. ब्याज तिर्नु नपर्ने खाताहरू	-	-
क. चल्ती हिसाब	९३२,४३८,८५०	४१०,०६४,९८७
१. स्वदेशी मूद्रामा	९३२,४१४,४९५	४१०,०४२,२९६
१.१ नेपाल सरकार	-	-
१.२ "क" वर्गका इजाजतपत्र प्राप्त संस्थाहरू	-	-
१.३ अन्य इजाजतपत्र प्राप्त वित्तीय संस्थाहरू	३१,४३९,३८२	९,८८३,१९४
१.४ अन्य संगठित संस्थाहरू	४९२,४००,७५८	२०७,००३,१३०
१.५ व्यक्तिगत	३८३,८५६,५६२	१९०,९१२,३१०
१.६ अन्य	२४,७१७,७९३	२,२४३,६६१
२. विदेशी मूद्रामा	२४,३५५	२२,६९१
२.१ नेपाल सरकार	-	-
२.२ "क" वर्गका इजाजतपत्र प्राप्त संस्थाहरू	-	-
२.३ अन्य इजाजतपत्र प्राप्त वित्तीय संस्थाहरू	-	-
२.४ अन्य संगठित संस्थाहरू	२४,३५५	२२,६९१
२.५ व्यक्तिगत	-	-
२.६ अन्य	-	-
ख. मार्जिन	३३,७०१,३६५	१६,१०९,८५०
१. कर्मचारी जमानत	-	-
२. जमानत मार्जिन	३३,७०१,३६५	१६,१०९,८५०
३. प्रतितपत्र मार्जिन	-	-
ग. अन्य	-	-
१. स्वदेशी मूद्रामा	-	-
१.१ वित्तीय संस्थाहरू	-	-
१.२ अन्य संगठित संस्थाहरू	-	-
१.३ व्यक्तिगत	-	-
२. विदेशी मूद्रामा	-	-
२.१ वित्तीय संस्थाहरू	-	-
२.२ अन्य संगठित संस्थाहरू	-	-
२.३ व्यक्तिगत	-	-
ब्याज तिर्नु नपर्ने खाताहरूको जम्मा (१)	९६६,१४०,२१५	४२६,१७४,८३७
२. ब्याज तिर्नु पर्ने खाताहरू	-	-
क. बचत हिसाव	५,७४४,८१२,५७९	३,७३२,८९४,६८९
१. स्वदेशी मूद्रामा	५,७४३,५१५,१२८	३,७२९,०३१,३१४
१.१ संघ संस्थाहरू	८,२६६,१४६	२,५५६,०७७
१.२ व्यक्तिगत	५,७३५,८२१,५७०	३,७२५,६८८,५९१
१.३ अन्य	३,४२७,४१२	७८६,६४७
२. विदेशी मूद्रामा	१,२९७,४५१	३,८६३,३७५
२.१ संघ संस्थाहरू	१,२९७,४५१	३,८६३,३७५

क्रमशः



अनुसूची ५ वाट कमशः

२.२ व्यक्तिगत	-	-
२.३ अन्य	-	-
ख. मुद्दती हिसाब	७,८३८,९५१,१३९	३,९८०,९२२,८४८
१. स्वदेशी मूद्रामा	७,८३८,९५१,१३९	३,९८०,९२२,८४८
१.१ संघ संस्थाहरू	१,५२५,५४१,१०५	३५८,२५५,४९२
१.२ व्यक्तिगत	६,३१०,०५९,५९६	३,६२२,६६७,३५६
१.३ अन्य	३,३५०,४३८	-
२. विदेशी मूद्रामा	-	-
२.१ संघ संस्थाहरू	-	-
२.२ व्यक्तिगत	-	-
२.३ अन्य	-	-
ग. मागेको वखत तिर्नुपर्ने हिसाब	५,००४,३६३,१६८	२,३७६,०२४,९३२
१. स्वदेशी मूद्रामा	५,००४,३६३,१६८	२,३७६,०२४,९३२
१.१ क वर्गका इजाजतपत्र प्राप्त संस्थाहरू	-	-
१.२ अन्य इ.प्रा.वित्तीय संस्थाहरू	३,०५७,९४८,९७५	१,२६७,५३६,५४३
१.३ अन्य संगठित संस्थाहरू	१,५०३,८८८,२७३	८९५,२५६,६२१
१.४ व्यक्तिगत	४२७,२२७,६८५	२०७,६७४,०१५
१.५ अन्य	१५,२९८,२३५	५,५५७,७५३
२. विदेशी मूद्रामा	-	-
२.१ क वर्गका इजाजतपत्र प्राप्त संस्थाहरू	-	-
२.२ अन्य इ.प्रा.वित्तीय संस्थाहरू	-	-
२.३ अन्य संगठित संस्थाहरू	-	-
२.४ व्यक्तिगत	-	-
२.५ अन्य	-	-
घ. सर्टिफिकेट अफ डिपोजिट	-	-
१. संगठित संस्था	-	-
२. व्यक्तिगत	-	-
३. अन्य	-	-
व्याज तिर्नुपर्ने खाताहरूको जम्मा (२)	१८,५८८,१२६,८८६	१०,०८९,८४२,४६९
जम्मा निक्षेप (१+२)	१९,५५४,२६७,१०१	१०,५१६,०१७,३०६

अनुसूची ६

ज्योति विकास बैंक लिमिटेड

भूक्तानी दिनुपर्ने विलहरू

३२ आषाढ २०७५ (१६ जुलाई २०१८)

विवरण	यस वर्ष रु.	गत वर्ष रु.
१. स्वदेशी मूद्रा	-	-
२. विदेशी मूद्रा	-	-
जम्मा	-	-

अनूसूची ७

ज्योति विकास बैंक लिमिटेड

अन्य दायित्व

३२ आषाढ २०७५ (१६ जुलाई २०१८)

विवरण	यस वर्ष रु.	गत वर्ष रु.
१. पेन्सन/उपदान कोष	१७,६१६,६३२	१०,३८०,४०८
२. कर्मचारी सञ्चय कोष	२,५०३,९८३	१,८१,५७२
३. कर्मचारी कल्याण कोष	१४९,४५०	१४९,४५०
४. कर्मचारी वोनस ब्यवस्था	४२,३५६,४६९	३२,९२१,३६९
५. निक्षेपमा भुक्तानी दिन बांकी ब्याज	२४,९९३,१९४	५,८५६,६७२
६. सापटीमा भुक्तानी दिन बांकी ब्याज	-	-
७. पाकी नसकेको डिस्काउण्ट र कमिशन	-	-
८. सण्डी क्रेडिटर्स	१३,८३७,७६३	१३,३१३,९७७
९. शाखा मिलान हिसाब	-	-
१०. स्थगन कर दायित्व	-	-
११. भुक्तानी दिन बांकी लाभांश	७,९१५,३६१	८,३६२,५२३
१२. अन्य	७४,४७८,३१९	४९,१४२,६८७
क. ए.टी.एम. लाइ तिर्न बांकी रकम	९,०८५,९००	७,४८९,०६०
ख. धरौटी रकम	८२७,८३१	६०५,९७८
ग. भुक्तानी दिनुपर्ने बिमा प्रिमियम	४९६,११४	३९०,३५१
घ. ब्यवस्थापक चेक	१७,९७७,३३९	१३,७५६,५६१
ङ. लेखा परिक्षण शुल्क	५६५,०००	५६५,०००
च. अग्रिम कर कटौती रकम (कर्मचारी तलव र अन्य)	३,०४३,७९७	१,२८९,५६८
छ. अग्रिम कर कटौती रकम (ब्याज)	२७,४७९,७७४	११,९४७,०००
ज. सञ्चित विदा वापतको व्यवस्था	१२,४०७,६५५	७,२२७,४६२
झ. IPO संकलित रकम	७७,४२६	७७,४२६
ञ. अन्य	२,५२५,४८४	५,७९४,२८३
जम्मा	१,८३,८५१,१७०	१,२०,३०८,६५८

अनूसूची ८

ज्योति विकास बैंक लिमिटेड

(ज्योति विकास बैंक लि.ले साविक राप्तीभेरी विकास बैंक लि. प्राप्ती गरी बनेको वित्तीय संस्था)

नगद मौज्जात

३२ आषाढ २०७५ (१६ जुलाई २०१८)

विवरण	यस वर्ष रु.	गत वर्ष रु.
१. स्वदेशी मुद्रा (सिक्का समेत)	३८९,४५६,१५८	१५७,९९९,२९४
२. विदेशी मुद्रा	१४३,२६७,४७०	९९९,६७९
जम्मा	५३२,७२३,६२८	१५८,९९८,९७३

अनूसूची ९

ज्योति विकास बैंक लिमिटेड

(ज्योति विकास बैंक लि.ले साविक राप्तीभेरी विकास बैंक लि. प्राप्ती गरी बनेको वित्तीय संस्था)

नेपाल राष्ट्र बैंकमा रहेको मौज्जात

३२ आषाढ २०७५ (१६ जुलाई २०१८)

विवरण	स्वदेशी मुद्रा	विदेशी मुद्रा रु. मा			कूल रु.	गत वर्ष रु.
		भा.रु.	परिवर्त्य वि.मु.	जम्मा		
१. नेपाल राष्ट्र बैंक	६६१,२५९,५२३	-	११०,१८८	-	६६१,३६९,७१२	५०५,७७३,६२४
क. चल्ती खाता	६६१,२५९,५२३	-	११०,१८८	-	६६१,३६९,७१२	५०५,७७३,६२४
ख. अन्य खाता	-	-	-	-	-	-

ज्योति विकास बैंक लिमिटेड

(ज्योति विकास बैंक लि.ले साविक राप्तीभेरी विकास बैंक लि. प्राप्ती गरी बनेको वित्तीय संस्था)

बैंक/वित्तीय संस्थामा रहेको मौज्जात

३२ आषाढ २०७५ (१६ जुलाई २०१८)

विवरण	स्वदेशी मुद्रा	विदेशी मुद्रा रू. मा			कुल रू.	गत वर्ष रू.
		भा.रू.	परिवर्त्य वि.मु.	जम्मा		
१. स्वदेशी इजाजतपत्रप्राप्त संस्थाहरू	३०,५७२,०६८	-	३१६,००५	३१६,००५	३०,८८८,०७२	१८,८०३,०६५
क. चल्ती खाता	३०,५७२,०६८	-	३१६,००५	३१६,००५	३०,८८८,०७२	१८,८०३,०६५
ख. अन्य खाता	-	-	-	-	-	-
२. विदेशी बैंकहरू	-	-	-	-	-	-
क. चल्ती खाता	-	-	-	-	-	-
ख. अन्य खाता	-	-	-	-	-	-
जम्मा	३०,५७२,०६८	-	३१६,००५	३१६,००५	३०,८८८,०७२	१८,८०३,०६५

नोट: सम्बन्धित इजाजतपत्रप्राप्त संस्थाहरू समर्थन पत्र अनुसारको कुल मौज्जात रू ३१,०१२,३७६

अनुसूची ११

ज्योति विकास बैंक लिमिटेड

(ज्योति विकास बैंक लि.ले साविक राप्तीभेरी विकास बैंक लि. प्राप्ती गरी बनेको वित्तीय संस्था)

माग तथा अल्प सूचनामा प्राप्त हुने रकमहरू

३२ आषाढ २०७५ (१६ जुलाई २०१८)

विवरण	यस वर्ष रू.	गत वर्ष रू.
१. स्वदेशी मुद्रामा	५,०२६,७५२,८२७	२,७७३,६६८,८०६
२. विदेशी मुद्रामा	२४,६९४,१२२	४१४,१०९
जम्मा	५,०५१,४४६,९४९	२,७७४,०८२,९१५

अनुसूची १२

ज्योति विकास बैंक लिमिटेड

(ज्योति विकास बैंक लि.ले साविक राप्तीभेरी विकास बैंक लि. प्राप्ती गरी बनेको वित्तीय संस्था)

लगानी

३१ आषाढ २०७४ (१५ जुलाई २०१७)

विवरण	प्रयोजन		यस वर्ष रू.	गत वर्ष रू.
	व्यापारीक	अन्य		
१. नेपाल सरकारको ट्रेजरी विल	-	-	-	-
२. नेपाल सरकारको बचतपत्र	-	-	-	-
३. नेपाल सरकारको अन्य ऋणपत्र	-	५२७,२००,०००	५२७,२००,०००	३८७,२००,०००
४. नेपाल राष्ट्र बैंक ऋणपत्र	-	-	-	-
५. विदेशी ऋणपत्र	-	-	-	-
६. स्वदेशी इजाजतपत्रप्राप्त संस्था	-	-	-	-
७. विदेशी बैंक	-	-	-	-
८. संगठित संस्थाहरूको शेयर	-	२४९,६८४,०८०	२४९,६८४,०८०	१८२,२८३,३७४
९. संगठित संस्थाहरूको डिवेन्चर तथा बन्ड	-	-	-	-
१०. अन्य लगानी	-	-	-	-
कूल लगानी	-	७७६,८८४,०८०	७७६,८८४,०८०	५६९,४८३,३७४
व्यवस्था	-	६०,६६२,०३५	६०,६६२,०३५	३३,२७८,०७७
खुद लगानी	-	७१६,२२२,०४५	७१६,२२२,०४५	५३६,२०५,२९७

अनुसूची १२(क)

ज्योति विकास बैंक लिमिटेड

(साविकको ज्योति विकास बैंक लि. र फिमरुक विकास बैंक लि. एक आपसमा गाभिएर बनेको वित्तीय संस्था)

शेयर डिबेन्चर तथा बण्डमा लगानी

३२ आषाढ २०७५ (१६ जुलाई २०१८)

विवरण	परल मोल रु.	बजार मुल्यानुसार	ब्यवस्था रकम	यस वर्ष	गत वर्ष
१.१ नेपाल क्लियरिङ हाउस लि. ८.८३९ साधारण शेयर, प्रति शेयर परल मूल्य रु १००।०० ले	८८३,९००		-	८८३,९००	८८३,९००
१.२ मेरो लघु वित्त विकास बैंक लि. ४१ साधारण शेयर, प्रति शेयर, परल मूल्य रु १००।०० ले	४,१००	६२,६४०	-	४,१००	४,१००
१.३ विलिम हाईवे पावर लिमिटेड १७.७९६ साधारण शेयर, प्रति शेयर परल मूल्य रु ९६.८१६ ले	१७,२२९,४१०	१४,०५८,८४०	३,१७०,५७०	१७,२२९,४१०	१७,२२९,४१०
१.४ नेपाल टेलिकम ११३९५ साधारण शेयर, प्रति शेयर परल मूल्य रु ६५.२३६ ले	-	-	-	-	७,४३२,५३८
१.५ न्याग्दी ग्रुप अफ पावर लिमिटेड ६३६ साधारण शेयर, प्रति शेयर परल मूल्य रु ९१।०४ ले	५७,९००	१०३,६६८	-	५७,९००	५७,९००
१.६ लाइफ इन्स्योरन्स कर्पोरेसन नेपाल लिमिटेड २२४८० साधारण शेयर, प्रति शेयर परल मूल्य रु २५१.३७४ ल	५६,५०८,९०६	३६,४६२,५६०	२०,०४६,३४६	५६,५०८,९०६	३५,५०२,०६३
१.७ जल विद्युत विकास लिमिटेड ७८.६९५ साधारण शेयर, प्रति शेयर परल मूल्य रु ३६.२।४० ले	२८,५१९,३००	१२,१९७,७२५	१६,३२१,५७५	२८,५१९,३००	२८,५१९,३००
१.८ नेसनल लाइफ इन्स्योरन्स लिमिटेड २६,००० साधारण शेयर, प्रति शेयर परल मूल्य रु १३१.३।२१ ले	३४,१४३,४८५	२०,७७४,०००	१३,३६९,४८५	३४,१४३,४८५	३४,१४३,४८५
१.९ नेविल इक्विटी फण्ड ११२६.५०४ इकाई, प्रति इकाई परल मूल्य रु १०।०० ले	११,२६५,०४०	११,१०७,३२९	१५७,७११	११,२६५,०४०	११,२६५,०४०
१.१० नेविल ब्यालेन्स फण्ड ५००,००० इकाई, प्रति इकाई परल मूल्य रु २५।१० ले	-	-	-	-	१२,०४९,८२५
१.११ लक्ष्मी इक्विटी फण्ड ११६९.३१६ इकाई, प्रति इकाई परल मूल्य रु १०.०० ले	११,६९९,१६०	९,४७६,३२०	२,२२२,८४०	११,६९९,१६०	११,६९९,१६०
१.१२ एन.एम.वि. सुलभ फण्ड ३१.८९२ इकाई, प्रति इकाई परल मूल्य रु १५।७८ ले	५०३,३७५	३६८,३५३	१३५,०२३	५०३,३७५	५०३,३७५
१.१३ एन.एम.वि. हाईग्रिड फण्ड १२६१.२२९ इकाई, प्रति इकाई परल मूल्य रु १०।०० ले	१२,६१९,२१०	१२,२२८,०१४	३९१,१९६	१२,६१९,२१०	१२,६१९,२१०
१.१४ एन.आई.वि.एल. प्रगति फण्ड १०२७४.०७ इकाई, प्रति इकाई परल मूल्य रु १०।०० ले	१०,२७४,०७०	९,२४६,६६३	१,०२७,४०७	१०,२७४,०७०	१०,२७४,०७०
१.१५ प्रभु क्यापिटल लि. ३००० साधारण शेयर, प्रति शेयर परल मूल्य रु १००।०० ले	३००,०००	-	-	३००,०००	१००,०००
१.१६ सिदार्थ इक्विटी फण्ड ९६७.७४८ इकाई, प्रति इकाई परल मूल्य रु १०।०० ले	९,६७७,४८०	९,२५१,६७१	४२५,८०९	९,६७७,४८०	
१.१७ सानिमा इक्विटी फण्ड २४००,००० इकाई, प्रति इकाई परल मूल्य रु १०।०० ले	२४,०००,०००	२२,९४४,०००	१,०५६,०००	२४,०००,०००	
१.१८ सिटिजन म्युचुअल फण्ड १०००,००० इकाई, प्रति इकाई परल मूल्य रु १०।०० ले	१०,०००,०००	९,२८०,०००	७२०,०००	१०,०००,०००	
१.१९ एन.आई.सी. गेथ फण्ड १०००,००० इकाई, प्रति इकाई परल मूल्य रु ९।७३ ले	१०,०००,०००	९,४४१,८७०	५५८,१३०	१०,०००,०००	
१.२० बुटवल पावर क. लिमिटेड २०,४०० साधारण शेयर, प्रति शेयर परल मूल्य रु ५.०१ ले	१०,२२०,४००	९,३२२,८००	८९७,६००	१०,२२०,४००	
१.२१ नेपाल इन्स्योरन्स कलिमिटेड २,००० साधारण शेयर, प्रति शेयर परल मूल्य रु ७३.९।१७ ले	१,४७८,३४५	१,३१६,०००	१६२,३४५	१,४७८,३४५	
१.२२ सिजना विकास केन्द्र (प्रस्तावित लघु वित्त) ३,००० साधारण शेयर, प्रति शेयर परल मूल्य रु १००।०० ले	३००,०००	-	-		
२. डिबेन्चर तथा वण्ड लगानी					
२.१ कम्पनी (प्रालि. लि.)	-	-	-	-	-
प्रतिशत डिबेन्चर र वण्ड प्रति डिबेन्चर र वण्ड रु. ले.	-	-	-	-	-
२.२	-	-	-	-	-
२.३	-	-	-	-	-
कुल लगानी	२४९,६८४,०८०	१८७,६४२,४५३	६०,६६२,०३५	२४९,३६४,०८०	१८२,२८३,३७४
३. जोखिम सम्बन्धी ब्यवस्था					
३.१ गत वर्ष सम्मको ब्यवस्था	-	-	३३,२७८,०७७	३३,२७८,०७७	-
३.२ यस वर्षको थपघट	-	-	२७,३८३,९५८	२७,३८३,९५८	३३,२७८,०७७
कुल ब्यवस्था	-	-	६०,६६२,०३५	६०,६६२,०३५	३३,२७८,०७७
खुद लगानी	२४९,६८४,०८०	-	-	१८८,७२२,०४५	१४८,९२१,३९७

अनूसुची १२.१

ज्योति विकास बैंक लिमिटेड

(ज्योति विकास बैंक लि.ले साविक राप्तीभेरी विकास बैंक लि. प्राप्ती गरी बनेको वित्तीय संस्था)

व्यापारिक लगानी (Held for Trading)

३२ आषाढ २०७५ (१६ जुलाई २०१८)

विवरण	परल मोल रु.	पछिल्लो बजार मूल्य (क)	यस वर्ष नाफा / (नोक्सान) रकम (क-ख)	गत वर्ष नाफा / (नोक्सान) रकम (क-ख)	कैफियत
१. नेपाल सरकारको ट्रेजरी विल	-	-	-	-	-
२. नेपाल सरकारको बचतपत्र	-	-	-	-	-
३. नेपाल सरकारको अन्य ऋणपत्र	-	-	-	-	-
४. ने.रा. बैंक ऋणपत्र	-	-	-	-	-
५. विदेशी ऋणपत्र	-	-	-	-	-
६. स्वदेशी इजाजतपत्रप्राप्त संस्थाको शेयर	-	-	-	-	-
७. स्वदेशी इजाजतपत्रप्राप्त संस्थाको डिवेन्चर तथा बण्ड	-	-	-	-	-
८. स्वदेशी संगठित संस्थाको शेयर, डिवेन्चर तथा बण्ड	-	-	-	-	-
९. विदेशी बैंक लगानी (Placement)	-	-	-	-	-
१०. Interbank Lending	-	-	-	-	-
११. अन्य लगानी	-	-	-	-	-
कुल लगानी	-	-	-	-	-

अनूसुची १२.२

ज्योति विकास बैंक लिमिटेड

(ज्योति विकास बैंक लि.ले साविक राप्तीभेरी विकास बैंक लि. प्राप्ती गरी बनेको वित्तीय संस्था)

मुक्तानी मितिसम्म धारण गर्ने लगानी (Held to Maturity)

३२ आषाढ २०७५ (१६ जुलाई २०१८)

विवरण	परल मोल रु.	पछिल्लो बजार मूल्य (क)	यस वर्ष नाफा / (नोक्सान) रकम (क-ख)	गत वर्ष नाफा / (नोक्सान) रकम (क-ख)	कैफियत
१. नेपाल सरकारको ट्रेजरी विल	-	-	-	-	-
२. नेपाल सरकारको बचतपत्र	-	-	-	-	-
३. नेपाल सरकारको अन्य ऋणपत्र	५२७,२००,०००	-	-	-	-
४. ने.रा. बैंक ऋणपत्र	-	-	-	-	-
५. विदेशी ऋणपत्र	-	-	-	-	-
६. स्वदेशी इजाजतपत्रप्राप्त संस्थाको शेयर	-	-	-	-	-
७. स्वदेशी इजाजतपत्रप्राप्त संस्थाको डिवेन्चर तथा बण्ड	-	-	-	-	-
८. स्वदेशी संगठित संस्थाको शेयर, डिवेन्चर तथा बण्ड	१००,०३८,३३५	९३,३४४,२२०	-	-	-
९. विदेशी बैंक लगानी (Placement)	-	-	-	-	-
१०. अन्य लगानी	-	-	-	-	-
कुल लगानी	६२७,२३८,३३५	-	-	-	-

अनूसुची १२.३

ज्योति विकास बैंक लिमिटेड

बित्रीको लागि उपलब्ध लगानी (Available for Sale)

३२ आषाढ २०७५ (१६ जुलाई २०१८)

विवरण	परल मोल रु.	पछिल्लो बजार मूल्य (क)	यस वर्ष नाफा / (नोक्सान) रकम (क-ख)	गत वर्ष नाफा / (नोक्सान) रकम (क-ख)	कैफियत
१. नेपाल सरकारको ट्रेजरी विल	-	-	-	-	-
२. नेपाल सरकारको बचतपत्र	-	-	-	-	-
३. नेपाल सरकारको अन्य ऋणपत्र	-	-	-	-	-
४. ने.रा. बैंक ऋणपत्र	-	-	-	-	-
५. विदेशी ऋणपत्र	-	-	-	-	-
६. स्वदेशी इजाजतपत्रप्राप्त संस्थाको शेयर	४,१००.००	६२,६४०	-	-	-
७. स्वदेशी इजाजतपत्रप्राप्त संस्थाको डिवेन्चर तथा बण्ड	-	-	-	-	-
८. स्वदेशी संगठित संस्थाको शेयर, डिवेन्चर तथा बण्ड	१४९,६४९,६४५	९४,२३५,५९३	-	-	-
९. विदेशी बैंक लगानी (Placement)	-	-	-	-	-
१०. अन्य लगानी	-	-	-	-	-
कुल लगानी	१४९,६४९,७४५	९४,२९८,२३३	-	-	-

ज्योति विकास बैंक लिमिटेड

(साविकको ज्योति विकास बैंक लि. र फिमरुक विकास बैंक लि. एक आपसमा गाभिएर बनेको वित्तीय संस्था)

कर्जा सापट तथा बिल खरिद वर्गीकरण र सोको लागि ब्यवस्था

३२ आषाढ २०७५ (१६ जुलाई २०१८)

विवरण	कर्जा				विदेशी	जम्मा	यस वर्ष रू	गत वर्ष रू.
	स्वदेशी		अन्य					
	प्राक्षो	अविमित						
१. सक्रिय कर्जा सापट(Performing)	विमित	अविमित	अन्य					
१.१ असल	१५२,७५८,५३२	६४८,३२१,४१०	१५,२३५,५५९,७३२		-	१६,०३६,५९९,६७३	९,०५०,२५४,०६५	
१.२ सुक्ष्म निगारानी	१५२,७५८,५३२	६४४,७८७,२११	१४,६१३,४८०,१४७		-	१५,४१०,९८४,८९०	८,६७१,४४४,३२३	
२. निस्क्रय कर्जा सापट(Non Performing)	-	३,५३४,१९८	६२२,०७९,५८५		-	६२५,६१३,७८३	३७८,७०९,७४१	
२.१ पुनरसंरचना / पुनर्तालिकीकरण	-	३,५३४,१९६	६०,२१९,१५३		-	६३,८५३,५८९	८७,९६७,१६९	
२.२ कमसल	-	९,४७८८२	२०,४०९,६९९		-	२१,३४७,५८०	३१,५१६,११४	
२.३ शंकास्पद	-	१२७,२९२	१८,०३६,०९६		-	१८,१६३,३८८	१२,२०३,११६	
२.४ खराब	-	२,५१९,२६२	२१,७७३,३५९		-	२४,२९२,६२१	४४,२४७,४००	
(क) कूल कर्जा (१ + २)	१५२,७५८,५३२	६५१,९१५,८४६	१५,२३५,७७८,८८५		-	१६,१००,४१३,२६३	९,१३८,२२१,२३४	
३. कर्जा नोक्सानी ब्यवस्था								
३.१ असल	३८१,७९६	६,४४७,८७२	१,४६,१३४,८०१		-	१,५३,९७९,४७०	८६,७५५,४४३	
३.२ सुक्ष्म निगारानी	-	१,७६,७१०	३१,१०३,९७९		-	३२,८७०,६८९	१८,९३५,४८७	
३.३ पुनरसंरचना / पुनर्तालिकीकरण	-	-	-		-	-	-	
३.४ कमसल	-	२३६,९७०	५,१०२,४२५		-	५,३३९,३९५	७,८७९,०२८	
३.५ शंकास्पद	-	६३,६४६	९,०१८,०४८		-	९,०८१,६९४	६,१०१,५५८	
३.६ खराब	-	२,५१९,२६२	२१,७७३,३५९		-	२४,२९२,६२१	४१,८४९,२०३	
(ख) कूल ब्यवस्था	३८१,७९६	९,४४४,४६१	२,३१३,२६१		-	२,२२९,५५८,८६९	१,६१,४८०,७१९	
४. गत वर्षसम्मको ब्यवस्था								
४.१ असल	-	४,८५०,९५१	८१,८६४,४९२		-	८६,७१५,४४३	५,७१,४०,६४४	
४.२ सुक्ष्म निगारानी	-	६३,४७५	१,८८,७२,०१२		-	१,८५,६०५,४८७	८,४७६,६८१	
४.३ पुनरसंरचना / पुनर्तालिकीकरण	-	-	-		-	-	-	
४.४ कमसल	-	-	७,८७९,०२८		-	७,८७९,०२८	३,९२१,७४५	
४.५ शंकास्पद	-	२१,६९८	६,०७९,८६०		-	६,१०१,५५८	१६,६११,२१८	
४.६ खराब	७९९,५७९	२९०,३७५	४०,७४९,२५३		-	४१,८४९,२०३	३१,७८८,११०	
गाभिएको संस्थाबाट स्थानान्तरण कर्जा नोक्सानी ब्यवस्था								
४.१ असल	-	५,००,३९८	८,२७९,९३७		-	८,७८०,३३५	६,८९२,०३६	
४.२ सुक्ष्म निगारानी	-	-	५१,४,८७५		-	५१,४,८७५	८,३६,८३९	
४.३ पुनरसंरचना / पुनर्तालिकीकरण	-	-	-		-	-	-	
४.४ कमसल	-	-	३,९२२,१८३		-	३,९२२,१८३	४९४,४२६	
४.५ शंकास्पद	-	-	२,८९३,७६७		-	२,८९३,७६७	९,४४,२००	
४.६ खराब	-	-	२,०२८,०२९		-	२,०२८,०२९	७,७६,६२०	
(ग) गत वर्षसम्मको कूल ब्यवस्था	७९९,५७९	५,७९६,८९३	१,७६,०९३,४३७		-	१,७६,६१९,९०९	१,७६,६१९,९०९	
(घ) गत आवको ब्यवस्थाबाट फिर्ता								
(ङ) यस वर्षको थप ब्यवस्था	(४१७,७८३)	३,७७७,५६८	४०,०३९,१७५		-	४३,३३६,९६०	३३,७२२,२०२	
यस वर्षको खुद थप (घट)	(४१७,७८३)	३,७७७,५६८	४०,०३९,१७५		-	४३,३३६,९६०	३३,७२२,२०२	
खुद कर्जा (क- ख)	१५२,३३६,७३५	६,४२,४७५,३८५	१,५,०८२,६४६,२७३		-	१,५,८७७,४५४,३९३	८,९७६,७४०,५१४	

अनुसूची १३(क)

ज्योति विकास बैंक लिमिटेड

(ज्योति विकास बैंक लि.ले साविक राप्तीभेरी विकास बैंक लि. प्राप्ती गरी बनेको वित्तीय संस्था)

कर्जा, सापट र विल्स खरीदको सुरक्षण

३२ आषाढ २०७५ (१६ जुलाई २०१८)

विवरण	यस वर्ष रू.	गत वर्ष रू.
क) सुरक्षित	१६,१००,४१३,२६३	९,१३८,२२१,२३४
१. चल/अचल सम्पत्तिको सुरक्षणमा	१४,९०१,८७५,८४०	८,४४३,१९२,१९०
२. स्वदेशी इजाजतपत्रप्राप्त संस्थाको जमानतमा	-	-
३. सरकारी जमानतमा	४,७३८,४९०	४,६००,०००
४. अन्तराष्ट्रिय श्रेणीकृत बैंकको जमानतमा	-	-
५. निर्यात कागजात (Export Document)को सुरक्षणमा	-	-
६. मुद्दती रसीदको सुरक्षणमा	१३६,१८२,८००	१२८,९८८,७७०
(क) संस्थाको आफ्नै मुद्दती रसीदको सुरक्षणमा	१३६,१८२,८००	१२८,९८८,७७०
(ख) अन्य इजाजतपत्र प्राप्त संस्थाको मुद्दतीमा रसीद सुरक्षण	-	-
७. सरकारी ऋणपत्रको सुरक्षणमा	-	-
८. काउण्टर जमानतमा	-	-
९. व्यक्तिगत जमानतमा	-	-
१०. अन्य सुरक्षणमा	१,०५७,६१६,१३३	५६१,४४०,२७४
ख) असुरक्षित	-	-
जम्मा	१६,१००,४१३,२६३	९,१३८,२२१,२३४

अनुसूची १४

ज्योति विकास बैंक लिमिटेड

(ज्योति विकास बैंक लि.ले साविक राप्तीभेरी विकास बैंक लि. प्राप्ती गरी बनेको वित्तीय संस्था)

स्थिर सम्पत्ति

३२ आषाढ २०७५ (१६ जुलाई २०१८)

विवरण	सम्पत्ति					यस वर्ष रू.	गत वर्ष रू.
	भवन	परिवहन साधन	मेशिनरी	कार्यालय सामान	अन्य		
१. परलमोल							
(क) गत वर्षको मौज्दात	-	३१,६७२,२७२	-	९७,०६९,५३१	२१,४६४,२११	१५०,२०६,०१५	१०८,३१२,६४६
(ख) साविक राप्तीभेरी विकास बैंक बाट स्थानान्तरण	-	३,७०७,६३६	-	२४,४६५,८८६	-	२८,१७३,५२२	९,८२२,५९७
(ग) यस वर्ष थप	-	३२,४६३,२९९	-	३९,२७०,२३९	७,३४३,२३३	७९,०७६,७७०	३३,२३७,६२५
(घ) यस वर्ष पुनर्मुल्याङ्कन/पुनर्लेखन	-	-	-	-	-	-	-
(ङ) यस वर्षको वित्री	-	९,६३९,१८१	-	४१८,१३०	१२७,८१०	१०,१८५,१२१	१,१६६,८५३
(च) यस वर्षको अपलेखन	-	-	-	-	-	-	-
कूल परलमोल (क+ख+ग+घ+ङ)	-	५८,२०४,०२६	-	१६०,३६७,५२६	२८,६७९,६३४	२४७,२७१,१८७	१५०,२०६,०१५
२. हास कट्टी							
(क) गत वर्षसम्मको	-	१४,०२१,०४२	-	६१,१६५,४३१	९,२७९,४६२	८४,४६५,९३५	६६,३२७,५५६
(ख) साविक राप्तीभेरी विकास बैंक बाट स्थानान्तरण	-	१,५५७,१७७	-	१०,४९७,१४२	-	१२,०५४,३१९	६,२७९,०४१
(ख) यस वर्षको	-	५,३७९,४२०	-	१४,४३०,६९८	१,९८५,२५५	२१,७९५,३७२	१२,७५९,१९०
(ग) हासकट्टी पुनर्मुल्याङ्कन/पुनर्लेखन	-	-	-	-	-	-	-
(घ) हासकट्टी रकम समायोजन/फिर्ता	-	७,९९०,६७७	-	३३१,७४५	८२,७२३	७,६०५,१४५	८९९,८५३
कूल हास कट्टी (क+ख+ग+घ)	-	१३,७६६,९६९	-	८५,७६१,५२५	११,१८७,९९४	११०,७१०,४८१	८४,४६५,९३५
३. बुक भ्यालु (WDV*) (१-२)	-	४४,४३७,०६५	-	७४,६२६,००१	१७,४९७,६४०	१३६,५६०,७०६	६५,७४०,०८०
४. जग्गा	-	-	-	-	-	-	-
क) भवन	-	-	-	-	-	-	-
५. पूँजीगत निर्माण (पूँजीकरण गरिनु पर्ने)	-	-	-	-	-	-	-
६. लीज होल्ड सम्पत्ति	-	-	-	-	-	२०,५१६,८२१	१४,४९६,८४२
जम्मा (३+४+५+६)	-	४४,४३७,०६५	-	७४,६२६,००१	१७,४९७,६४०	१५७,०७७,५२७	८०,२३६,९२२

*Written Down Value

अनूसुची १५

ज्योति विकास बैंक लिमिटेड

(ज्योति विकास बैंक लि.ले साविक राप्तीभेरी विकास बैंक लि. प्राप्ती गरी बनेको वित्तीय संस्था)

गैर बैकिङ्ग सम्पत्ति
३२ आषाढ २०७५ (१६ जुलाई २०१८)

ऋणी वा पार्टीको नाम ठेगाना	गैर बैकिङ्ग सम्पत्ति सकार गरेको मिति	कुल गैर बैकिङ्ग सम्पत्ति रकम रु.	नोक्सानी ब्यवस्था		खुद गैर बैकिङ्ग सम्पत्ति रु.	गत वर्ष रु.
			प्रतिशत	रकम रु.		
दुधकोशी ट्रेड तथा सप्लाइर्स	२०७२ पौष ३०	४,५७०,४७०	१००%	४,५७०,४७०	-	
मञ्जिल किनारा पसल	२०७४ आषाढ ३१	५,५८९,७८८	१००%	५,५८९,७८८	-	
न्यू भगवती सः मिल	२०७४ पौष ०६	९,७२९,५८३	१००%	९,७२९,५८३	-	
इन्द्र किराना पसल	२०७४ चैत्र ०७	१,४९०,८०४	१००%	१,४९०,८०४	-	
ममता थापा	२०७५ आषाढ ३१	१,८६१,५१९	१००%	१,८६१,५१९	-	
कमला बिष्ट	२०७५ आषाढ ३१	६१४,२५८	१००%	६१४,२५८	-	
न्यू विन्दवासीनि विवेक सप्लायर्स	२०७५ आषाढ ३२	२,५७४,८४४	१००%	२,५७४,८४४	-	
कूल जम्मा	-	२६,४३१,२६५		२६,४३१,२६५	-	

अनूसुची १६

ज्योति विकास बैंक लिमिटेड

(ज्योति विकास बैंक लि.ले साविक राप्तीभेरी विकास बैंक लि. प्राप्ती गरी बनेको वित्तीय संस्था)

अन्य सम्पत्ति
३२ आषाढ २०७५ (१६ जुलाई २०१८)

विवरण	यस वर्ष रु.	गत वर्ष रु.
१. मसलन्द मौज्दात	४,८७१,०१३	१,५६२,११०
२. लगानीमा असूल गर्न बाँकि आम्दानी	३१,५३३,६४२	४,०५४,५८९
३. कर्जा/मा असूल गर्न बाँकि व्याज	१०६,०९०,२०९	७४,८९६,६३३
न्यूनः व्याज मुलतवी रकम	(८६,३१८,५७७)	(६३,०९४,३२०)
४. असूल गर्न बाँकि कमिशन		
५. सन्डी डेव्टर्स	२३,३७२,०७९	१८,८७८,८४८
६. कर्मचारी सापटी र पेशकी	११३,५२४,४११	३५,६७७,७६९
७. अग्रिम भूक्तानी	११,९५३,७२८	७,०२७,५२९
८. मार्गस्थ नगद	-	-
९. मार्गस्थ अन्य (चेक समेत)	६,४८९,२७९	-
१०. विना सूचना ड्राफ्टको भूक्तानी	-	-
११. अपलेखन हुन बाँकि खर्च	५,८०६,८१०	१,९८६,९९९
शेयर निस्काशन खर्च	-	-
सफ्टवेयर खर्च	५,८०६,८१०	१,९८६,९९९
१२. शाखा मिलान हिसाव	-	-
१३. स्थगन कर सम्पत्ति	२३,८३५,८२२	१२,५९३,९४४
१४. अन्य	७८,३६३,६३२	४४,००७,७३१
क. धरौटी	८२८,५००	८११,५००
ख. अन्य पाउनुपर्ने	४७,४५४,५९२	१३,२३०,९६७
ग. कर्मचारी घर कर्जा अन्तर्गत पाउनुपर्ने व्याज र सावा	२१,४४९,९७९	१५,९१६,९७०
घ. अग्रिम कर	८,६३०,५६१	१४,०४८,२९४
जम्मा	३१९,५२२,०४९	१३७,५९१,८३२

अनूसुची १६ (क)

ज्योति विकास बैंक लिमिटेड

(ज्योति विकास बैंक लि.ले साविक राप्तीभेरी विकास बैंक लि. प्राप्ती गरी बनेको वित्तीय संस्था)

अन्य सम्पत्ति (थप विवरण)
३२ आषाढ २०७५ (१६ जुलाई २०१८)

विवरण	यस वर्ष रु.				गत वर्ष रु.
	१ वर्ष सम्म	१ वर्षदेखि माथि ३ वर्षसम्म	३ वर्ष भन्दा माथि	जम्मा	
१. कर्जा/मा असूल गर्न बाँकि व्याज	६७,३१४,५५३	८४५,७९९	३७,९२९,८५७	१०६,०९०,२०९	७४,८९६,६३३
२. विना सूचना ड्राफ्टको भूक्तानी	-	-	-	-	-
३. शाखा मिलान हिसाव	-	-	-	-	-
४. स्वदेशी तथा विदेशी एजेन्सी हिसाव	-	-	-	-	-

ज्योति विकास बैंक लिमिटेड

(ज्योति विकास बैंक लि.ले साविक राप्तीभेरी विकास बैंक लि. प्राप्ती गरी बनेको वित्तीय संस्था)

सम्भावित दायित्वहरू

३२ आषाढ २०७५ (१६ जुलाई २०१८)

विवरण	यस वर्ष रू.	गत वर्ष रू.
१. संस्थाउपर दावी परेको तर संस्थाले दायित्व स्वीकार नगरको	-	-
२. प्रतितपत्रहरू (मार्जिन नघटाई पुरा रकम)	-	-
(क) ६ महिना भन्दा कम अवधिको	-	-
(ख) ६ महिना भन्दा बढी अवधिको	-	-
३. पूनः डिस्काउन्ट गरिएका विलहरू	-	-
४. म्याद नाधि नसकेको ग्यारेन्टी/बण्ड	२०२,८८७,५२७	६३,४९९,४७४
(क) बिड बण्ड	-	-
(ख) परफरमेन्स बण्ड	१३५,६३९,०००	६२,२७०,०००
(ग) अन्य ग्यारेन्टी/बण्ड	६७,२४८,५२७	१,२२९,४७४
५. चूत्ता वा भूक्तानी हुन बाँकि शेयर लगानी	-	-
६. फरवार्ड एक्स्चेञ्ज कन्ट्राक्टको बाँकि दायित्वहरू	-	-
७. कलेक्सनमा रहेका बिलहरू	-	-
८. मञ्जुरी तथा समर्थन (Acceptance & Endorsement)	-	-
९. प्रत्याभूति प्रतिवद्धता (Underwriting Commitment)	-	-
१०. अपरिवर्त्य कर्जा प्रतिवद्धता (Irrevocable Loan Commitment)	३१३,१०७,५००	२३४,००९,४७३
११. अन्तर्राष्ट्रिय श्रेणीकृत बैंकको काउण्टर ग्यारेण्टीमा दिएको ग्यारेण्टी	-	-
१२. अग्रिम भूक्तानी ग्यारेण्टी (Advance Payment Guarantee)	-	-
१३. कर्जा प्रवाहको लागि वित्तीय जमानत (Financial Guarantee)	-	-
१४. आयकर वापत सम्भावित दायित्व (Contingent Liabilities on Income Tax)	६,७६६,४०९	६,७६६,४०९
१५. अन्य	-	-
जम्मा	५२२,७६१,४३६	३०४,२५९,३५५

ज्योति विकास बैंक लिमिटेड

(ज्योति विकास बैंक लि.ले साविक राप्तीभेरी विकास बैंक लि. प्राप्ती गरी बनेको वित्तीय संस्था)

व्याज आम्दानी

२०७४ श्रावण १ देखि २०७५ असार ३२ गते (१६ जुलाई २०१७ देखि १६ जुलाई २०१८) सम्म

विवरण	यस वर्ष रू.	गत वर्ष रू.
क. कर्जा सापट र अधिविकर्षमा	१,७५०,३९०,७८९	९२१,१३३,१८०
१. कर्जा सापट	९५५,२८८,७२७	५४८,८६७,१०४
२. अधिविकर्ष	७९५,१०२,०६३	३७२,२६६,०७६
ख. लगानीमा	२१,५५०,२१६	१३,५५१,४१२
१. नेपाल सरकारको सुरक्षणपत्र	२१,५५०,२१६	१३,५५१,४१२
क) ट्रेजरी बिल्स	-	-
ख) विकास ऋणपत्र	२१,५५०,२१६	१३,५५१,४१२
ग) राष्ट्रिय बचतपत्र	-	-
२. विदेशी ऋणपत्र	-	-
३. नेपाल राष्ट्र बैंकको ऋणपत्र	-	-
४. डिभेञ्चर तथा बण्ड	-	-
५. अन्तर बैंक लगानीमा ब्याज	-	-
क) बैंक/वित्तीय संस्थाहरू	-	-
ख) अन्य संस्थाहरू	-	-
ग) एजेन्सी मौज्दातमा	-	-
१. स्वदेशी बैंकरवित्तीय संस्थाहरू	-	-
२. विदेशी बैंकहरू	-	-
३) माग तथा अल्पसूचनामा प्राप्त हुने मौज्दातमा	१५९,७६६,८२२	९५,५७२,६३६
१. स्वदेशी बैंक/वित्तीय संस्थाहरू	१५९,७६६,८२२	९५,५७२,६३६
२. विदेशी बैंकहरू	-	-
ङ. अन्यमा	१५,८६७	१,१८७,१९६
१. सर्टिफिकेट अफ डिपोजिट	-	-
२. अन्तर बैंक/वित्तीय संस्था कर्जा	-	८१,०९६
३. अन्य	१५,८६७	१,१०६,१००
जम्मा	१,९३१,७२३,६९५	१,०३१,४४४,४२५

अनुसूची १९
ज्योति विकास बैंक लिमिटेड

(ज्योति विकास बैंक लि.ले साविक राप्तीभेरी विकास बैंक लि. प्राप्ती गरी बनेको वित्तीय संस्था)

ब्याज खर्च

२०७४ श्रावण १ देखि २०७५ असार ३२ गते (१६ जुलाई २०१७ देखि १६ जुलाई २०१८) सम्म

विवरण	यस वर्ष रू.	गत वर्ष रू.
क. निक्षेप दायित्वमा	१,१४८,३१४,३७१	५१०,९९५,०३२
१. मुद्दती निक्षेप	६६१,३५९,८३४	२०४,७४७,४४९
१.१ स्वदेशी मुद्रा	६६१,३५९,८३४	२०४,७४७,४४९
१.२ विदेशी मुद्रा	-	-
२. बचत निक्षेप	३१६,२०१,२९४	१८५,९०७,५४४
२.१ स्वदेशी मुद्रा	३१६,१७४,०२४	१८५,९०१,२११
२.२ विदेशी मुद्रा	२७,२७१	६,३३२
३. मागेको बखत तिर्नुपर्ने निक्षेप	१७०,७५३,२४२	१२०,३४०,०३९
३.१ स्वदेशी मुद्रा	१७०,७५३,२४२	१२०,३४०,०३९
३.२ विदेशी मुद्रा	-	-
४. सर्टिफिकेट अफ डिपोजिटस्	-	-
ख. कर्जा सापटमा	१४,८५५,७७९	७,७२९,६०७
१. ऋणपत्र तथा बण्ड	-	-
२. नेपाल राष्ट्र बैंकबाट प्राप्त कर्जा	१,९०८,३३३	३१७,५५७
३. अन्तर बैंक/वित्तीय संस्था कर्जा	१२,९४७,४४६	७,४१२,०४९
४. अन्य संगठित संस्था	-	-
५. अन्य कर्जा	-	-
ग. अन्यमा	-	-
१.	-	-
२.	-	-
जम्मा	१,१६३,१७०,१५०	५१८,७२४,६३८

अनुसूची २०
ज्योति विकास बैंक लिमिटेड

(ज्योति विकास बैंक लि.ले साविक राप्तीभेरी विकास बैंक लि. प्राप्ती गरी बनेको वित्तीय संस्था)

कमिशन तथा डिस्काउन्ट

२०७४ श्रावण १ देखि २०७५ असार ३२ गते (१६ जुलाई २०१७ देखि १६ जुलाई २०१८) सम्म

विवरण	यस वर्ष रू.	गत वर्ष रू.
क. बिल्स खरीद तथा डिस्काउन्ट	-	-
१. स्वदेशी	-	-
२. विदेशी	-	-
ख. कमिशन	८,३४३,८४४	३,९९२,७०२
१. प्रतिपत्र	-	-
२. जमानतपत्र	२,४५०,९७१	४७४,८५०
३. कलेक्सन फी	-	-
४. रेमिटेन्स फी	५,८९२,८७३	३,५१७,८५२
५. क्रेडिट कार्ड	-	-
६. शेयर प्रत्याभूति/निष्काशन	-	-
७. सरकारी कारोबार वापत	-	-
८. इ.प्रा. कमीशन वापत	-	-
९. बट्टा आम्दानी	-	-
ग. अन्य	५७४,२७९	२,४४३,४६४
१. कर्जा ब्यवस्थापन शुल्क	-	-
२. कर्जा अग्रिम भुक्तानी शुल्क	-	-
३. कर्जा डकुमेण्टेशन शुल्क	-	-
४. डेविट कार्ड शुल्क	३३९,८०९	१,२८९,२४५
५. शेयर संकलन केन्द्र कमिशन	-	-
६. अन्य	२३४,४७०	१,१५४,२१९
जम्मा	८,९१८,१२३	६,४३६,१६६

अनुसूची २१

ज्योति विकास बैंक लिमिटेड

(ज्योति विकास बैंक लि.ले साविक राप्तीभेरी विकास बैंक लि. प्राप्ती गरी बनेको वित्तीय संस्था)

अन्य सञ्चालन आम्दानी

२०७४ श्रावण १ देखि २०७५ असार ३२ गते (१६ जूलाई २०१७ देखि १६ जूलाई २०१८) सम्म

विवरण	यस वर्ष रू.	गत वर्ष रू.
१. सेफ डिपोजिट भल्टको भाडा	९१९,५००	७२९,३००
२. क्रेडिटकार्ड निष्काशन तथा नवीकरण	-	-
३. ATM कार्ड निष्काशन तथा नवीकरण	१,१३२,६९०	३४३,३४४
४. टेलेक्स/टि.टि.		
५. सेवा शुल्क	१०३,४२२,५१६	५७,४१९,४८२
६. नविकरण शुल्क	१७,९१७,१४८	१२,१५६,११६
७. अन्य	१५,४८१,३३६	८,२४७,३२८
जम्मा	१३८,८७३,१९०	७८,८९५,५७१

अनुसूची २२

ज्योति विकास बैंक लिमिटेड

(ज्योति विकास बैंक लि.ले साविक राप्तीभेरी विकास बैंक लि. प्राप्ती गरी बनेको वित्तीय संस्था)

सटही घटबढ आम्दानी/नोक्सान

२०७४ श्रावण १ देखि २०७५ असार ३२ गते (१६ जूलाई २०१७ देखि १६ जूलाई २०१८) सम्म

विवरण	यस वर्ष रू.	गत वर्ष रू.
क) विनिमय दरमा भएको फरकबाट	(३,७४२,१४५)	(२७,४३०)
ख) विदेशी मुद्रा कारोवारबाट (बढ्दा बाहेक)	१३,९५८,७४४	४०,४७०
जम्मा आम्दानी/(नोक्सान)	१०,२१६,५९८	१३,०४०

अनुसूची २३

ज्योति विकास बैंक लिमिटेड

(ज्योति विकास बैंक लि.ले साविक राप्तीभेरी विकास बैंक लि. प्राप्ती गरी बनेको वित्तीय संस्था)

कर्मचारी खर्च

२०७४ श्रावण १ देखि २०७५ असार ३२ गते (१६ जूलाई २०१७ देखि १६ जूलाई २०१८) सम्म

विवरण	यस वर्ष रू.	गत वर्ष रू.
१. तलब	९४,८९५,२१२	५६,४४९,७५३
२. भत्ता	४१,०४८,६६५	२३,६२३,६९४
३. सञ्चयकोषमा थप	७,५४१,९४०	४,४२४,९०२
४. तालिम खर्च	५,४०१,८०९	१,५२२,७३३
५. पोशाक	४,०७७,०५०	२,६२१,६००
६. औषधोपचार	-	-
७. बीमा	६,२४६,८४०	२,९४७,१९३
८. पेन्सन तथा उपदान ब्यवस्था	९,७९५,४७७	४,४६७,६५६
९. अन्य	१७,३६०,५३३	९,१०५,५७०
क. दर्शै भत्ता	७,५६७,४७३	५,४१३,१४९
ख. टेलिफोन खर्च	१,३२२,७५०	९२३,०००
ग. संचित विदा बापत भुक्तानी तथा ब्यवस्था	८,४७०,३१०	१,७६६,७४६
घ. तलब (Out-Sourced)	-	१,००२,६७५
जम्मा	१८६,३६७,५२७	१०५,१६३,१०२

ज्योति विकास बैंक लिमिटेड

(ज्योति विकास बैंक लि.ले साविक राप्तीभेरी विकास बैंक लि. प्राप्ती गरी बनेको वित्तीय संस्था)

अन्य सञ्चालन खर्च

२०७४ श्रावण १ देखि २०७५ असार ३२ गते (१६ जूलाई २०१७ देखि १६ जूलाई २०१८) सम्म

विवरण	यस वर्ष रू.	गत वर्ष रू.
१. घरभाडा	३७,२०६,०७२	२४,५२९,२५५
२. बत्ती विजुली र पानी	८,२८०,२३८	४,७४५,३२९
३. मर्मत तथा सम्भार	७,१५७,५११	४,९४७,६५६
(क) भवन	-	-
(ख) सवारी साधन	१,३०२,३९२	१,४०२,९०४
(ग) अन्य	५,८५५,२००	३,५४४,७५२
४. बीमा	७,८५६,३८७	८,३८७,९४५
५. पोष्टेज, टेलक्स, टेलिफोन, फ्याक्स (ईन्टरनेट खर्च सहित)	१०,९६०,६००	६,५५८,००७
६. कार्यालय उपकरण फर्निचर र सम्भार	२,८८१,३०३	१,८१८,२६५
७. भ्रमण भत्ता र खर्च	४,७६३,६९५	२,४८३,४९५
८. मसलन्द र छपाई	८,९३९,५५१	४,८८५,६३७
९. पत्रपत्रिका तथा पुस्तक	२९२,७५६	२०१,५६८
१०. विज्ञापन	६,८८२,६८७	४,६१५,५५९
११. कानुनी खर्च	१,१४०,०४०	४६८,४६०
१२. चन्दा	५५,०००	३९३,१५८
१३. सञ्चालक समिति सम्बन्धी खर्च	२,९५२,६९३	३,४४०,१८०
(क) बैठक भत्ता	१,८३५,०००	२,१३८,३०५
(ख) अन्य खर्च	१,११७,६९३	१,३०१,८७५
१४. साधारण सभा सम्बन्धी खर्च	९१५,६५७	६५४,४५०
१५. लेखापरीक्षण सम्बन्धी	५६५,०००	५६५,०००
(क) लेखापरीक्षण शुल्क	५६५,०००	५६५,०००
(ख) अन्य खर्च	(०)	-
१६. रकम स्थानान्तरण कमिशन	२८५,८८०	४४९,५९०
१७. स्थीर सम्पत्तिमा ह्यास कट्टी	२१,७९५,३७२	१२,७५९,९९०
१८. पुर्व सञ्चालन खर्च अपलेखन	-	-
१९. शेयर निष्काशन खर्च	-	२,८७३,७००
२०. प्राविधिक सेवा सोधभर्ना	४८४,०६१	२८७,७२६
२१. मनोरञ्जन खर्च	४,६०३,०९६	२,३०४,७२०
२२. अपलेखन खर्च	५,२८०,७२३	४,६५८,८०७
२३. सूरक्षा खर्च	३०,०५६,४७४	२०,०३५,९७४
२४. कर्जा सूरक्षण प्रिमियम	३४,७७२	-
२५. कमिशन र डिस्काउण्ट	२९,९५१	२०९,६७०
२६. अन्य	१९,६११,६८१	१४,७८३,६०७
क. ईन्धन	३,९२०,५०९	२,८६७,१३५
ख. सदस्यता शुल्क,रजिष्ट्रेशन तथा नविकरण दस्तूर	३,८७५,६७६	४,०९४,०८५
ग. वार्षिकोत्सव खर्च	७६२,८४६	१९३,८५९
घ. शेयर रजिष्ट्रार (RTS) शुल्क तथा खर्च	२०७,९८५	५९६,१४९
ङ. एस.सि.टी तथा ए.टी.एम. संवन्धित खर्चहरू	३,०३५,५१०	२,१२४,५०५
च. व्यवसाय प्रर्वद्धन खर्च	३,२६५,८९५	९२९,४९३
छ. शाखा उद्घाटन खर्च	१,८४८,०८८	४८७,९६६
ज. बैंक चार्ज तथा शुल्क	५,०७५	७,८२०
झ. Electronic Clearing शुल्क	१,६२७,३४९	१,१२४,७४१
ञ. परामर्श शुल्क	६२४,८५९	८५९,६८९
ट. संस्थागत सामाजिक उत्तरदायित्व सम्बन्धीत खर्च (CSR)	४३७,८८९	-
ठ. विदेशी मुद्रा सटही खर्च	२,३०४,५२३	-
ड. विविध	२,६६०,९६१	१,४९८,१६४
जम्मा	१८७,९९६,६८५	१२६,९७६,९३९

अनुसूची २५

ज्योति विकास बैंक लिमिटेड

(ज्योति विकास बैंक लि.ले साविक राप्तीभेरी विकास बैंक लि. प्राप्ती गरी बनेको वित्तीय संस्था)

सम्भावित नोक्सानी ब्यवस्था

२०७४ श्रावण १ देखि २०७५ असार ३२ गते (१६ जुलाई २०१७ देखि १६ जुलाई २०१८) सम्म

विवरण	यस वर्ष रू.	गत वर्ष रू.
१. कर्जा नोक्सानी ब्यवस्थामा भएको बृद्धि	४३,३३८,९६०	३३,७२२,२०२
२. लगानी नोक्सानी ब्यवस्थामा भएको बृद्धि	२७,३८३,९५८	३३,२७८,०७७
३. गैर बैंकिंग सम्पत्ति नोक्सानी ब्यवस्था	१४,८२५,६६४	७,०३५,१३१
४. अन्य सम्पत्तिमा गरिएको ब्यवस्था	-	-
जम्मा	८५,५४८,५८२	७४,०३५,४१०

अनुसूची २६

ज्योति विकास बैंक लिमिटेड

(ज्योति विकास बैंक लि.ले साविक राप्तीभेरी विकास बैंक लि. प्राप्ती गरी बनेको वित्तीय संस्था)

गैर संचालन आम्दानी/नोक्सानी

२०७४ श्रावण १ देखि २०७५ असार ३२ गते (१६ जुलाई २०१७ देखि १६ जुलाई २०१८) सम्म

विवरण	यस वर्ष रू.	गत वर्ष रू.
१. लगानी बिक्रीबाट आम्दानी/(नोक्सान)	(१,२०६,२६१)	२८,५३७,७०८
२. सम्पत्ति बिक्रीबाट आम्दानी/(नोक्सान)	३,०२७,५१३	(२०,३९९)
३. लाभांश	३,२६२,९६९	५,४६८,०१९
४. नेपाल राष्ट्र बैंकबाट प्राप्त सहूलियत	-	-
क. तोकिएको शाखाहरूको नोक्सान वापत क्षतिपूर्ति	-	-
ख. व्याज क्षतिपूर्ति	-	-
ग. सटही काउन्टर	-	-
५. अन्य	९,०७,४३०	१,२८८,३८३
खूद गैर संचालन आम्दानी/(नोक्सान)	५,९९१,६५१	३५,२७३,७११

अनुसूची २७

ज्योति विकास बैंक लिमिटेड

(ज्योति विकास बैंक लि.ले साविक राप्तीभेरी विकास बैंक लि. प्राप्ती गरी बनेको वित्तीय संस्था)

सम्भावित नोक्सानी ब्यवस्था बाट फिर्ता

२०७४ श्रावण १ देखि २०७५ असार ३२ गते (१६ जुलाई २०१७ देखि १६ जुलाई २०१८) सम्म

विवरण	यस वर्ष रू.	गत वर्ष रू.
१. कर्जा नोक्सानी ब्यवस्थाबाट फिर्ता	-	-
२. गैर बैंकिंग सम्पत्ति नोक्सानी ब्यवस्थाबाट फिर्ता	-	३४,९७२,२३२
३. लगानी ब्यवस्थाबाट फिर्ता	-	-
४. अन्य सम्पत्तिको ब्यवस्थाबाट फिर्ता	-	-
जम्मा	-	३४,९७२,२३२

ज्योति विकास बैंक लिमिटेड

अनुसूची २८

(ज्योति विकास बैंक लि.ले साविक राप्तीभेरी विकास बैंक लि. प्राप्ती गरी बनेको वित्तीय संस्था)
असामान्य कारोबारहरूबाट भएको आम्दानीरखर्च
२०७४ श्रावण १ देखि २०७५ असार ३२ गते (१६ जुलाई २०१७ देखि १६ जुलाई २०१८) सम्म

विवरण	यस वर्ष रु.	गत वर्ष रु.
१. अपलेखन भएको कर्जाको असुली	-	-
२. स्वेच्छिक अवकाश खर्च	(१,७५६,१३३)	-
३. असुली हुन नसक्ने कर्जाको अपलेखन (४.२८क)	(४,९६३,०२७)	-
४. अन्य खर्च/आम्दानी	-	-
५.	-	-
जम्मा	(६,७१९,१६०)	-

ज्योति विकास बैंक लिमिटेड

अनुसूची २८(क)

(ज्योति विकास बैंक लि.ले साविक राप्तीभेरी विकास बैंक लि. प्राप्ती गरी बनेको वित्तीय संस्था)
अपलेखित कर्जाको वितरण
२०७४ श्रावण १ देखि २०७५ असार ३२ गते (१६ जुलाई २०१७ देखि १६ जुलाई २०१८) सम्म

क्र.सं.	कर्जा प्रकार	ऋणीको नाम	अपलेखन गरिएको रकम	धितोको प्रकार तथा रकम	धितो मूल्यांकनको आधार	कर्जा स्वीकृत गर्ने अधिकारी र तह	कर्जा असुलीका लागि भए गरेका प्रयास
१	सवारी साधन कर्जा	रामपुकार यादव	४८,४५७	सवारी साधन	कोटेशन	हेमराज रानाभाट-नायव महाप्रबन्धक	विभिन्न मितिमा गरी ७ दिने, १५ दिने तथा ३५ दिने चिठ्ठी पठाएको तर सम्बन्धित ऋणी फेला नपरेको तथा राष्ट्रिय स्तरको पत्र-पत्रिकामा विभिन्न मितिमा नाम प्रकाशित गरिएको
२	सवारी साधन कर्जा	असर्फी प्रसाद कुर्मी	६८,०६१	सवारी साधन	कोटेशन	हेमराज रानाभाट-नायव महाप्रबन्धक	विभिन्न मितिमा गरी ७ दिने, १५ दिने तथा ३५ दिने चिठ्ठी पठाएको तर सम्बन्धित ऋणी फेला नपरेको तथा राष्ट्रिय स्तरको पत्र-पत्रिकामा विभिन्न मितिमा नाम प्रकाशित गरिएको
३	सवारी साधन कर्जा	सञ्जयलाल ढंगोल	६,९६७	सवारी साधन	कोटेशन	सुजन सुवेदी-सहायक महाप्रबन्धक	विभिन्न मितिमा गरी ७ दिने, १५ दिने तथा ३५ दिने चिठ्ठी पठाएको तर सम्बन्धित ऋणी फेला नपरेको तथा राष्ट्रिय स्तरको पत्र-पत्रिकामा विभिन्न मितिमा नाम प्रकाशित गरिएको
४	सवारी साधन कर्जा	अर्जुन प्रसाद यादव	१९,०३३	सवारी साधन	कोटेशन	सुजन सुवेदी-सहायक महाप्रबन्धक	विभिन्न मितिमा गरी ७ दिने, १५ दिने तथा ३५ दिने चिठ्ठी पठाएको तर सम्बन्धित ऋणी फेला नपरेको तथा राष्ट्रिय स्तरको पत्र-पत्रिकामा विभिन्न मितिमा नाम प्रकाशित गरिएको
५	सवारी साधन कर्जा	विजय कमुर लामा	७८०,३५९	सवारी साधन	कोटेशन	हेमराज रानाभाट-नायव महाप्रबन्धक	विभिन्न मितिमा गरी ७ दिने, १५ दिने तथा ३५ दिने चिठ्ठी पठाएको तर सम्बन्धित ऋणी फेला नपरेको तथा राष्ट्रिय स्तरको पत्र-पत्रिकामा विभिन्न मितिमा नाम प्रकाशित गरिएको
६	सवारी साधन कर्जा	दिपेन्द्र बुढाथोकी	१,०७०,५१८	सवारी साधन	कोटेशन	सुजन सुवेदी-सहायक महाप्रबन्धक	विभिन्न मितिमा गरी ७ दिने, १५ दिने तथा ३५ दिने चिठ्ठी पठाएको तर सम्बन्धित ऋणी फेला नपरेको तथा राष्ट्रिय स्तरको पत्र-पत्रिकामा विभिन्न मितिमा नाम प्रकाशित गरिएको
७	सवारी साधन कर्जा	खुशबु हमाल ठकुरी	२,०५७,११९	सवारी साधन	कोटेशन	फरक प्रसाद खनाल-प्रमुख कार्यकारी अधिकृत	विभिन्न मितिमा गरी ७ दिने, १५ दिने तथा ३५ दिने चिठ्ठी पठाएको तर सम्बन्धित ऋणी फेला नपरेको तथा राष्ट्रिय स्तरको पत्र-पत्रिकामा विभिन्न मितिमा नाम प्रकाशित गरिएको
८	विपन्न वर्ग कर्जा	कमल न्यौपाने	१९,०१२	विपन्न वर्ग	-	अरविन्द्र श्रेष्ठ-शाखा प्रबन्धक	विभिन्न मितिमा गरी ७ दिने, १५ दिने तथा ३५ दिने चिठ्ठी पठाएको तर सम्बन्धित ऋणी फेला नपरेको तथा राष्ट्रिय स्तरको पत्र-पत्रिकामा विभिन्न मितिमा नाम प्रकाशित गरिएको
९	विपन्न वर्ग कर्जा	सरोज कार्की	२१,७५८	विपन्न वर्ग	-	अरविन्द्र श्रेष्ठ-शाखा प्रबन्धक	विभिन्न मितिमा गरी ७ दिने, १५ दिने तथा ३५ दिने चिठ्ठी पठाएको तर सम्बन्धित ऋणी फेला नपरेको तथा राष्ट्रिय स्तरको पत्र-पत्रिकामा विभिन्न मितिमा नाम प्रकाशित गरिएको
१०	विपन्न वर्ग कर्जा	हरी बहादुर वाइवा	२३,७८९	विपन्न वर्ग	-	अरविन्द्र श्रेष्ठ-शाखा प्रबन्धक	विभिन्न मितिमा गरी ७ दिने, १५ दिने तथा ३५ दिने चिठ्ठी पठाएको तर सम्बन्धित ऋणी फेला नपरेको तथा राष्ट्रिय स्तरको पत्र-पत्रिकामा विभिन्न मितिमा नाम प्रकाशित गरिएको
११	विपन्न वर्ग कर्जा	अञ्जना दाहाल	५९,७१०	विपन्न वर्ग	-	शंकर प्रसाद पाण्डे-शाखा प्रबन्धक	विभिन्न मितिमा गरी ७ दिने, १५ दिने तथा ३५ दिने चिठ्ठी पठाएको तर सम्बन्धित ऋणी फेला नपरेको तथा राष्ट्रिय स्तरको पत्र-पत्रिकामा विभिन्न मितिमा नाम प्रकाशित गरिएको
१२	विपन्न वर्ग कर्जा	शर्मिला थापा	५९,९९९	विपन्न वर्ग	-	शंकर प्रसाद पाण्डे-शाखा प्रबन्धक	विभिन्न मितिमा गरी ७ दिने, १५ दिने तथा ३५ दिने चिठ्ठी पठाएको तर सम्बन्धित ऋणी फेला नपरेको तथा राष्ट्रिय स्तरको पत्र-पत्रिकामा विभिन्न मितिमा नाम प्रकाशित गरिएको
१३	विपन्न वर्ग कर्जा	महालक्ष्मी सुवाल	६०,०००	विपन्न वर्ग	-	शंकर प्रसाद पाण्डे-शाखा प्रबन्धक	विभिन्न मितिमा गरी ७ दिने, १५ दिने तथा ३५ दिने चिठ्ठी पठाएको तर सम्बन्धित ऋणी फेला नपरेको तथा राष्ट्रिय स्तरको पत्र-पत्रिकामा विभिन्न मितिमा नाम प्रकाशित गरिएको
१४	विपन्न वर्ग कर्जा	मञ्जु खत्री	२०,६३०	विपन्न वर्ग	-	शंकर प्रसाद पाण्डे-शाखा प्रबन्धक	विभिन्न मितिमा गरी ७ दिने, १५ दिने तथा ३५ दिने चिठ्ठी पठाएको तर सम्बन्धित ऋणी फेला नपरेको तथा राष्ट्रिय स्तरको पत्र-पत्रिकामा विभिन्न मितिमा नाम प्रकाशित गरिएको
१५	विपन्न वर्ग कर्जा	प्रतिमा डोटेले	५९,९९८	विपन्न वर्ग	-	शंकर प्रसाद पाण्डे-शाखा प्रबन्धक	विभिन्न मितिमा गरी ७ दिने, १५ दिने तथा ३५ दिने चिठ्ठी पठाएको तर सम्बन्धित ऋणी फेला नपरेको तथा राष्ट्रिय स्तरको पत्र-पत्रिकामा विभिन्न मितिमा नाम प्रकाशित गरिएको
१६	विपन्न वर्ग कर्जा	शान्ति सुवेदी	३६,९८५	विपन्न वर्ग	-	शंकर प्रसाद पाण्डे-शाखा प्रबन्धक	विभिन्न मितिमा गरी ७ दिने, १५ दिने तथा ३५ दिने चिठ्ठी पठाएको तर सम्बन्धित ऋणी फेला नपरेको तथा राष्ट्रिय स्तरको पत्र-पत्रिकामा विभिन्न मितिमा नाम प्रकाशित गरिएको
१७	विपन्न वर्ग कर्जा	इन्द्रलक्ष्मी सुवाल	४७,४२७	विपन्न वर्ग	-	शंकर प्रसाद पाण्डे-शाखा प्रबन्धक	विभिन्न मितिमा गरी ७ दिने, १५ दिने तथा ३५ दिने चिठ्ठी पठाएको तर सम्बन्धित ऋणी फेला नपरेको तथा राष्ट्रिय स्तरको पत्र-पत्रिकामा विभिन्न मितिमा नाम प्रकाशित गरिएको



१८	विपन्न वर्ग कर्जा	राम बहादुर साकी	२६,३४९	विपन्न वर्ग	-	शंकर प्रसाद पाण्डे-शाखा प्रबन्धक	विभिन्न मितिमा गरी ७ दिने, १५ दिने तथा ३५ दिने चिठ्ठी पठाएको तर सम्बन्धित ऋणी फेला नपरेको तथा राष्ट्रिय स्तरको पत्र-पत्रिकामा विभिन्न मितिमा नाम प्रकाशित गरिएको
१९	विपन्न वर्ग कर्जा	कमला साकी	५७,९४२	विपन्न वर्ग	-	शंकर प्रसाद पाण्डे-शाखा प्रबन्धक	विभिन्न मितिमा गरी ७ दिने, १५ दिने तथा ३५ दिने चिठ्ठी पठाएको तर सम्बन्धित ऋणी फेला नपरेको तथा राष्ट्रिय स्तरको पत्र-पत्रिकामा विभिन्न मितिमा नाम प्रकाशित गरिएको
२०	विपन्न वर्ग कर्जा	देबकी विडारी	५७,०८९	विपन्न वर्ग	-	शंकर प्रसाद पाण्डे-शाखा प्रबन्धक	विभिन्न मितिमा गरी ७ दिने, १५ दिने तथा ३५ दिने चिठ्ठी पठाएको तर सम्बन्धित ऋणी फेला नपरेको तथा राष्ट्रिय स्तरको पत्र-पत्रिकामा विभिन्न मितिमा नाम प्रकाशित गरिएको
२१	विपन्न वर्ग कर्जा	भक्तमाया राई	५२,९१२	विपन्न वर्ग	-	कञ्चन उपाध्याय-शाखा प्रबन्धक	विभिन्न मितिमा गरी ७ दिने, १५ दिने तथा ३५ दिने चिठ्ठी पठाएको तर सम्बन्धित ऋणी फेला नपरेको तथा राष्ट्रिय स्तरको पत्र-पत्रिकामा विभिन्न मितिमा नाम प्रकाशित गरिएको
२२	विपन्न वर्ग कर्जा	हाजरा खातुन	३९,४५६	विपन्न वर्ग	-	सुजन सुवेदी-सहायक महाप्रबन्धक	विभिन्न मितिमा गरी ७ दिने, १५ दिने तथा ३५ दिने चिठ्ठी पठाएको तर सम्बन्धित ऋणी फेला नपरेको तथा राष्ट्रिय स्तरको पत्र-पत्रिकामा विभिन्न मितिमा नाम प्रकाशित गरिएको
२३	विपन्न वर्ग कर्जा	रश्मि शाह	५४,४२७	विपन्न वर्ग	-	हेमराज रानामाट-नायव महाप्रबन्धक	विभिन्न मितिमा गरी ७ दिने, १५ दिने तथा ३५ दिने चिठ्ठी पठाएको तर सम्बन्धित ऋणी फेला नपरेको तथा राष्ट्रिय स्तरको पत्र-पत्रिकामा विभिन्न मितिमा नाम प्रकाशित गरिएको
२४	विपन्न वर्ग कर्जा	बेचन खान	३६,६४२	विपन्न वर्ग	-	सुजन सुवेदी-सहायक महाप्रबन्धक	विभिन्न मितिमा गरी ७ दिने, १५ दिने तथा ३५ दिने चिठ्ठी पठाएको तर सम्बन्धित ऋणी फेला नपरेको तथा राष्ट्रिय स्तरको पत्र-पत्रिकामा विभिन्न मितिमा नाम प्रकाशित गरिएको
२५	विपन्न वर्ग कर्जा	ढकाल सिंह राई	५५,५०३	विपन्न वर्ग	-	सुजन सुवेदी-सहायक महाप्रबन्धक	विभिन्न मितिमा गरी ७ दिने, १५ दिने तथा ३५ दिने चिठ्ठी पठाएको तर सम्बन्धित ऋणी फेला नपरेको तथा राष्ट्रिय स्तरको पत्र-पत्रिकामा विभिन्न मितिमा नाम प्रकाशित गरिएको
२६	विपन्न वर्ग कर्जा	राम बहादुर ज्ञान्द्रिस	१३,६८६	विपन्न वर्ग	-	सन्तोष कुमार शाह-शाखा प्रबन्धक	विभिन्न मितिमा गरी ७ दिने, १५ दिने तथा ३५ दिने चिठ्ठी पठाएको तर सम्बन्धित ऋणी फेला नपरेको तथा राष्ट्रिय स्तरको पत्र-पत्रिकामा विभिन्न मितिमा नाम प्रकाशित गरिएको
२७	विपन्न वर्ग कर्जा	कुमार श्रेष्ठ	५९,३९३	विपन्न वर्ग	-	गोविन्द प्रसाद उपाध्याय-प्रमुख कार्यकारी अधिकृत	विभिन्न मितिमा गरी ७ दिने, १५ दिने तथा ३५ दिने चिठ्ठी पठाएको तर सम्बन्धित ऋणी फेला नपरेको तथा राष्ट्रिय स्तरको पत्र-पत्रिकामा विभिन्न मितिमा नाम प्रकाशित गरिएको
२८	विपन्न वर्ग कर्जा	दिपेशबाबु जोशी	४९,८०७	विपन्न वर्ग	-	सुजन सुवेदी-सहायक महाप्रबन्धक	विभिन्न मितिमा गरी ७ दिने, १५ दिने तथा ३५ दिने चिठ्ठी पठाएको तर सम्बन्धित ऋणी फेला नपरेको तथा राष्ट्रिय स्तरको पत्र-पत्रिकामा विभिन्न मितिमा नाम प्रकाशित गरिएको
	कूल कर्जा		४,९६३,०२७				

ज्योति विकास बैंक लिमिटेड

(ज्योति विकास बैंक लि.ले साविक राप्तीभेरी विकास बैंक लि. प्राप्ती गरी बनेको वित्तीय संस्था)

संचालक, कार्यकारी प्रमुख, संस्थापक, कर्मचारी शेयरहोल्डरहरूलाई गएको कर्जा सापट विवरण

खरीद तथा डिस्काउन्ट गरिएका बिलहरू र कर्जा, सापट तथा अधिविकर्षमा प्रवाहित कुल रकममध्ये संचालक, कार्यकारी प्रमुख, संस्थापक, कर्मचारी, शेयरहोल्डरहरू र निजको परिवारका सदस्य वा त्यस्ता व्यक्ति जमानी बसेको वा मैनेजिङ एजेन्ट भएको कूनै संस्था वा कम्पनीलाई गएको रकमको विवरण देहाय बमोजिम छ ।

३२ आषाढ २०७५ (१६ जुलाई २०१८)

संस्थापक/संचालक/ कार्यकारी प्रमुखको नाम	गत वर्षसम्मको बाँकि		यस वर्ष असुली		यस वर्ष थप कर्जा	आषाढ मसान्तसम्म बाँकी	
	साँवा	व्याज	साँवा	व्याज		साँवा	व्याज
क) संचालक							
१.	-	-	-	-	-	-	-
२.	-	-	-	-	-	-	-
ख) कार्यकारी प्रमुख							
१.	-	-	-	-	-	-	-
२.	-	-	-	-	-	-	-
ग) संस्थापक							
१.	-	-	-	-	-	-	-
२.	-	-	-	-	-	-	-
घ) कर्मचारी							
१.	-	-	-	-	-	-	-
२.	-	-	-	-	-	-	-
ङ) शेयर धनीहरू							
१.	-	-	-	-	-	-	-
२.	-	-	-	-	-	-	-
जम्मा	-	-	-	-	-	-	-

JYOTI BIKASH BANK LTD

Capital Adequacy Table Ashad End 2075

अनुसूची ३० (क १)

1.1	Risk Weighted Exposures	Current Period	Previous Period
a	Risk Weighted Exposure for Credit Risk	15,040,616,503	8,088,643,739
b	Risk Weighted Exposure for Operational Risk	647,161,956	505,253,485
c	Risk Weighted Exposure for Market Risk	83,732,385	1,649,547
Total		15,771,510,843	8,595,546,771
	<u>Adjustments under Pillar II</u>		
SRP 6.4a (5)	<i>ALM policies & practices are not satisfactory, add 1% of net interest income to RWE</i>		
SRP 6.4a (6)	<i>Add% of the total deposit due to insufficient Liquid Assets</i>		
SRP 6.4a (7)	<i>Add RWE equivalent to reciprocal of capital charge of 2-5% of gross income</i>		
SRP 6.4a (9)	<i>If overall risk management policies and procedures are not satisfactory. Add% of RWE</i>		
SRP 6.4a (10)	<i>If desired level of disclosure requirement has not been achieved, Add% of RWE</i>		
	Add:....% of the total deposit due to in sufficient Liquid Assets(6.4a 6)	-	-
Total RWE		15,771,510,843	8,595,546,771
1.2	Capital	Current Period	Previous Period
Core Capital (Tier I)		2,848,533,485	2,521,730,573
a	Paid up Equity Share Capital	2,593,609,025	2,129,053,312
b	Irredeemable Non-cumulative preference shares	-	-
c	Share Premium	4,769,443	-
d	Proposed Bonus Equity Shares	-	220,863,420
e	Statutory General Reserves	233,690,241	162,963,521
f	Retained Earnings	853,809	5,833,297
g	Un-audited current year cumulative profit/(loss)	-	-
h	Capital Redemption Reserve	-	-
i	Capital Adjustment Reserve	15,610,967	15,610,967
j	Dividend Equalization Reserves	-	-
k	Deferred Tax Reserve	-	(12,593,944)
l	Other Free Reserve	-	-
m	Less: Goodwill	-	-
n	Less: Fictitious Assets	-	-
o	Less: Investment in equity in licensed Financial Institutions	-	-
p	Less: Investment in equity of institutions with financial interests	-	-
q	Less: Investment in equity of institutions in excess of limits	-	-
r	Less: Investments arising out of underwriting commitments	-	-
s	Less: Reciprocal crossholdings	-	-
t	Less: Purchase of land & building in excess of limit and unutilized	-	-
u	Less: Other Deductions	-	-
	<u>Adjustments under Pillar II</u>	-	-
SRP 6.4a(1)	Less: Shortfall in Provision	-	-
SRP 6.4a(2)	Less: Loans & Facilities extended to related parties and restricted lending	-	-
Supplementary Capital (Tier II)		187,250,680	108,158,669
a	Cumulative and/or Redeemable Preference Share	-	-
b	Subordinated Term Debt	-	-
c	Hybrid Capital Instruments	-	-
d	General loan loss provision	184,245,159	105,650,930
e	Exchange Equalization Reserve	30,284	30,284
f	Investment Adjustment Reserve	2,975,237	2,477,454
g	Assets Revaluation Reserve	-	-
h	Other Reserves	-	-
Total Capital Fund (Tier I and Tier II)		3,035,784,165	2,629,889,241
1.3	Capital Adequacy Ratio	Current Period	Previous Period
	Tier I Capital to Total RWE(%)	18.06	29.34
	Tier I and Tier II Capital to Total RWE(%)	19.25	30.60

JYOTI BIKASH BANK LTD.
Risk Weighted Exposure Calculation Table
Ashad End 2075

अनुसूची ३० (ख)

S.N.	Off Balance Sheet Exposures (B)	Gross Book Value (a)	Specific Provision (b)	Eligible CRM (c)	Net Value (d=a-b-c)	Risk Weight (e)	RWE (f=d*e)
1	Revocable Commitments					0%	-
2	Bills Under Collection					0%	-
3	Forward Exchange Contract Liabilities					10%	-
4	LC Commitments With Original Maturity Upto 6 months domestic counterparty	-				20%	-
	Foreign counterparty (ECA Rating 0-1)					20%	-
	Foreign counterparty (ECA Rating 2)					50%	-
	Foreign counterparty (ECA Rating 3-6)					100%	-
	Foreign counterparty (ECA Rating 7)					150%	-
5	LC Commitments With Original Maturity Over 6 months domestic counterparty					50%	-
	Foreign counterparty (ECA Rating 0-1)					20%	-
	Foreign counterparty (ECA Rating 2)					50%	-
	Foreign counterparty (ECA Rating 3-6)					100%	-
	Foreign counterparty (ECA Rating 7)					150%	-
6	Bid Bond, Performance Bond and Counter guarantee domestic counterparty	135,639,000		31,951,725	103,687,275	50%	51,843,638
	Foreign counterparty (ECA Rating 0-1)					20%	-
	Foreign counterparty (ECA Rating 2)					50%	-
	Foreign counterparty (ECA Rating 3-6)					100%	-
	Foreign counterparty (ECA Rating 7)					150%	-
7	Underwriting commitments					50%	-
8	Lending of Bank's Securities or Posting of Securities as collateral					100%	-
9	Repurchase Agreements, Assets sale with recourse					100%	-
10	Advance Payment Guarantee					100%	-
11	Financial Guarantee	67,248,527		552,740	66,695,787	100%	66,695,787
12	Acceptances and Endorsements					100%	-
13	Unpaid portion of Partly paid shares and Securities					100%	-
14	Irrevocable Credit commitments (short term)	313,107,500			313,107,500	20%	62,621,500
15	Irrevocable Credit commitments (long term)					50%	-
16	" Claims on foreign bank incorporated in SAARC region operating with a buffer of 1% above their respective regulatory capital requirement"					20%	-
	Other Contingent Liabilities	6,766,409			6,766,409	100%	6,766,409
	Unpaid Guarantee Claims					200%	-
	Total	522,761,436	-	32,504,465	490,256,971		187,927,334

JYOTI BIKASH BANK LTD
Risk Weighted Exposure for Credit Risk
Ashad End 2075

अनुसूची ३० (ख)

S.N.	Balance Sheet Exposures (A)	Book Value (a)	Specific Provision (b)	Eligible CRM (c)	Net Value (d=a-b-c)	Risk Weight (e)	Risk Weighted Exposures (f=d*e)
1	Cash Balance	532,723,628			532,723,628	0%	-
2	Balance With Nepal Rastra Bank	661,369,712			661,369,712	0%	-
3	Gold	-			-	0%	-
4	Investment in Nepalese Government Securities	527,200,000			527,200,000	0%	-
5	All Claims on Government of Nepal	4,599,058			4,599,058	0%	-
6	Investment in Nepal Rastra Bank securities	-			-	0%	-
7	All claims on Nepal Rastra Bank	-			-	0%	-
8	Claims on Foreign Government and Central Bank (ECA 0-1)	-			-	0%	-
9	Claims on Foreign Government and Central Bank (ECA -2)	-			-	20%	-
10	Claims on Foreign Government and Central Bank (ECA -3)	-			-	50%	-
11	Claims on Foreign Government and Central Bank (ECA-4-6)	-			-	100%	-
12	Claims on Foreign Government and Central Bank (ECA -7)	-			-	150%	-
13	Claims On BIS, IMF, ECB, EC and MDB's recognized by the framework	-			-	0%	-
14	Claims on Other Multilateral Development Banks	-			-	100%	-
15	Claims on Public Sector Entity (ECA 0-1)	-			-	20%	-
16	Claims on Public Sector Entity (ECA 2)	-			-	50%	-
17	Claims on Public Sector Entity (ECA 3-6)	-			-	100%	-
18	Claims on Public Sector Entity (ECA 7)	-			-	150%	-
19	Claims on domestic banks that meet capital adequacy requirements	5,644,273,312	-	-	5,644,273,312	20%	1,128,854,662
20	Claims on domestic banks that do not meet capital adequacy requirements	-			-	100%	-
21	Claims on foreign bank (ECA Rating 0-1)	-			-	20%	-
22	Claims on foreign bank (ECA Rating 2)	-			-	50%	-
23	Claims on foreign bank (ECA Rating 3-6)	-			-	100%	-
24	Claims on foreign bank (ECA Rating 7)	-			-	150%	-
25	Claims on foreign bank incorporated in SAARC region operating with a buffer of 1% above their respective regulatory capital requirement	-			-	20%	-
26	Claims on Domestic Corporates	2,603,357,348	-	-	2,603,357,348	100%	2,603,357,348
27	Claims on Foreign Corporates (ECA 0-1)	-			-	20%	-
28	Claims on Foreign Corporates (ECA 2)	-			-	50%	-
29	Claims on Foreign Corporates (ECA 3-6)	-			-	100%	-
30	Claims on Foreign Corporates (ECA 7)	-			-	150%	-
31	Regulatory Retail Portfolio (Not Overdue)	9,480,376,058	-	457,860,738	9,022,515,319	75%	6,766,886,489
32	Claims fulfilling all criterion of regularity retail except granularity	-			-	100%	-
33	Claims secured by residential properties	1,370,575,818	-	-	1,370,575,818	60%	822,345,491
34	Claims not fully secured by residential properties	2,205,055	551,264	-	1,653,791	150%	2,480,687
35	Claims secured by residential properties (Overdue)	-	-	-	-	100%	-
36	Claims secured by Commercial real estate	230,334,484	-	-	230,334,484	100%	230,334,484
37	Past due claims (except for claims secured by residential properties)	61,608,534.55	69,443,135.65	-	(7,834,601)	150%	(11,751,902)
38	High Risk claims	1,785,418,616	-	-	1,785,418,616	150%	2,678,127,924
39	Investments in equity and other capital instruments of institutions listed in stock exchange	249,084,080	60,662,034.84	-	188,422,045	100%	188,422,045
40	Investments in equity and other capital instruments of institutions not listed in the stock exchange	600,000	-	-	600,000	150%	900,000
41	Staff loan secured by residential property	56,753,519	-	-	56,753,519	60%	34,052,112
42	Interest Receivable/claim on government securities	5,974,806			5,974,806	0%	-
43	Cash in transit and other cash items in the process of collection	6,489,279			6,489,279	20%	1,297,856
44	Other Assets (as per attachment)	407,381,972			407,381,972	100%	407,381,972
	Total	23,630,325,280	130,656,434	457,860,738	23,041,808,107		14,852,689,169
	Off Balance Sheet RWE (refer attached sheet)						187,927,334
	Total RWE (A) +(B)						15,040,616,503

JYOTI BIKASH BANK LTD.
Eligible Credit Risk Mitigant
Ashad End 2075

अनुसूची ३० (ग)

Balance Sheet Credit exposures(Deposits with Banks	Deposits with other Banks/FI	Gold	HMG/N & NRB Sec.	G'tee of Govt of Nepal	Sec/G'tee of other Sovereigns	G'tee of Domestic Banks	G'tee of MDBS	Sec/ G'tee of Foreign Banks	Total
Claims on Foreign government and Central Bank (ECA-2)										-
Claims on Foreign government and Central Bank (ECA-3)										-
Claims on Foreign government and Central Bank (ECA-4-6)										-
Claims on Foreign government and Central Bank (ECA-7)										-
Claims on Other Multilateral Development Banks										-
Claims on Public Sector Entity (ECA 0-1)										-
Claims on Public Sector Entity (ECA 2)										-
Claims on Public Sector Entity (ECA 3-6)										-
Claims on Public Sector Entity (ECA 7)										-
Claims on domestic banks that meet capital adequacy requirements										-
Claims on domestic banks that do not meet capital adequacy requirements										-
Claims on foreign bank (ECA Rating 0-1)										-
Claims on foreign bank (ECA Rating 2)										-
Claims on foreign bank (ECA Rating 3-6)										-
Claims on foreign bank (ECA Rating 7)										-
Claims on foreign bank incorporated in SAARC region operating with a buffer of 1% above their respective regulatory capital requirement										-
Claims on Domestic Corporates										-
Claims on Foreign Corporates (ECA 0-1)										-
Claims on Foreign Corporates (ECA 2)										-
Claims on Foreign Corporates (ECA 3-6)										-
Claims on Foreign Corporates (ECA 7)										-
Regulatory Retail Portfolio (Not Overdue)	136,341,222		321,519,516							457,860,738
Claims fulfilling all criterion of regularity retail except granularity										-
Claims secured by residential properties										-
Claims not fully secured by residential properties										-
Claims secured by residential properties (Overdue)										-
Claims secured by Commercial Real Estate										-
Past due claims (except for claims secured by residential properties)										-
High Risk claims										-
Investments in equity and other capital instruments of institutions listed in stock exchange										-
Investments in equity and other capital instruments of institutions not listed in the stock exchange										-
Other Assets (as per attachment)										-
Total	136,341,222	-	321,519,516	-	-	-	-	-	-	457,860,738
Off Balance Sheet Exposures	Deposits with Banks	Deposits with other Bank/FI	Gold	HMG/N & NRB Sec.	G'tee of GON	Sec/G'tee of other Sovereigns	G'tee of domestic banks	G'tee of MDBS	Sec/ G'tee of Foreign Banks	Total
Forward Exchange Contract Liabilities										-
LC Commitments With Original Maturity Upto 6 months domestic counterparty		-								-
Foreign counterparty (ECA Rating 0-1)										-
Foreign counterparty (ECA Rating 2)										-
Foreign counterparty (ECA Rating 3-6)										-
Foreign counterparty (ECA Rating 7)										-
LC Commitments With Original Maturity Over 6 months domestic counterparty										-
Foreign counterparty (ECA Rating 0-1)										-
Foreign counterparty (ECA Rating 2)										-
Foreign counterparty (ECA Rating 3-6)										-
Foreign counterparty (ECA Rating 7)										-
Bid Bond, Performance Bond and Counter guarantee domestic counterparty	31,951,725									31,951,725
Foreign counterparty (ECA Rating 0-1)										-
Foreign counterparty (ECA Rating 2)										-
Foreign counterparty (ECA Rating 3-6)										-
Foreign counterparty (ECA Rating 7)										-
Underwriting commitments										-
Lending of Bank's Securities or Posting of Securities as collateral										-
Repurchase Agreements, Assets sale with recourse										-
Advance Payment Guarantee		-								-
Financial Guarantee	552,740									552,740
Acceptances and Endorsements										-
Unpaid portion of Party paid shares and Securities										-
Irrevocable Credit commitments (short term)										-
Irrevocable Credit commitments (long term)		-								-
Other Contingent Liabilities										-
Unpaid Guarantee Claims										-
Total	305,186,909	-	643,039,033	-	-	-	-	-	-	948,225,942
Grand Total	441,528,131	-	964,558,549	-	-	-	-	-	-	1,406,086,680

JYOTI BIKASH BANK LTD.
Risk Weighted Exposure For Operational Risk
Ashad End 2075

अनूसुची ३० (घ)

Particulars	FY 2073/74	FY 2072/73	FY 2071/72
Net Interest Income	512,719,786	331,743,760	282,354,917
Commission & Discount Income	6,436,166	3,163,406	3,842,681
Other Operating Income	78,895,571	40,226,903	36,249,658
Exchange Fluctuation Income	13,040	44,669	12,522
Additional/Deduction Interest Suspense during the period	(14,218,159)	(13,419,324)	26,258,316
Gross Income(a)	583,846,404	361,759,414	348,718,094
Alfa (b)	15%	15%	15%
Fixed Percentage of Gross Income[c=(a*b)] (c)	87,576,960.56	54,263,912	52,307,714
Capital Requirement for operational risk(d) (average of c)	64,716,196		
Risk Weight(reciprocal of capital requirement of 10%) in times (e)	10.00		
Equivalent Risk Weight Exposure [f=(d*e)]	647,161,956		

JYOTI BIKASH BANK LTD.
RISK WEIGHTED EXPOSURE FOR MARKET RISK
Ashad End 2074

अनूसुची ३० (ङ)

S.No.	Currency	Open Position (FCY)	Exh Rate	Open Position (NPR)	Relevant Open Position(NPR)
1	United States Dollar	377,019	109.64	41,336,360	41,336,360
2	Great Britain Pound	22,526	145.11	3,268,571	3,268,571
3	Swiss Franc	7,844	109.45	858,520	858,520
4	Euro	146,346	128.12	18,749,794	18,749,794
5	Japanese Yen	7,020,522	0.98	6,848,519	6,848,519
6	Australian Dollar	5,944	81.44	484,042	484,042
7	Canadian Dollar	37,260	83.33	3,104,672	3,104,672
8	Singapore Dollar	18,835	80.28	1,512,085	1,512,085
9	Hongkong Dollar	87,331	13.97	1,220,020	1,220,020
10	Chinese Yuan	487,142	16.39	7,981,823	7,981,823
11	Swedish Kroner	2,006	12.35	24,760	24,760
12	Denish Kroner	34,620	17.19	594,947	594,947
13	Saudi Arabian Riyal	1,315,637	29.24	38,469,228	38,469,228
14	Qtari Riyal	627,794	30.11	18,902,879	18,902,879
15	Emirati Diran	235,935	29.85	7,042,650	7,042,650
16	Thai Bhat	49,133	3.29	161,648	161,648
17	Mayasian Ringgit	452,235	27.07	12,239,728	12,239,728
18	South Korean Won	8,044,035	0.10	780,271	780,271
19	Baharahni Dinner	580	290.83	168,621	168,621
20	Kuwaiti Dinar	8,103	362.33	2,936,016	2,936,016
21	Indian Rupee	487,258	1.60	779,613	779,613
Total Open Position (a)					167,464,769
Fixed Percentage (b)					5%
Capital Charge for Market Risk [c=(a*xb)]					8,373,238
Risk Weight (reciprocal of capital requirement of 10%) in times (d)					10
Equivalent Risk Weight Exposure [e=(c*xd)]					83,732,385

JYOTI BIKASH BANK LIMITED

Disclosures under BASEL II as at Ashad End 2074

1. CAPITAL STRUCTURE AND CAPITAL ADEQUACY

Tier 1 capital and a breakdown of its components:

Particulars	NPR
a Paid up Equity Share Capital	2,593,609,025
b Share Premium	4,769,443
c Proposed Bonus Equity Shares	-
d Statutory General Reserves	233,690,241
e Retained Earnings	853,809
f Un-audited current year cumulative profit	-
g Capital Adjustment Reserve	15,610,967
h Other Free Reserve	-
l Less: Deferred Tax Reserve	-
Core Capital (Tier 1)	2,848,533,485

Tier 2 capital and a breakdown of its components:

Particulars	NPR
a General loan loss provision	184,245,159
b Exchange Equalization Reserves	30,284.47
c Investment Adjustment Reserve	2,975,237
Supplementary Capital (Tier 2)	187,250,680

Detail of Subordinated Term Debts:

There is no Subordinated Term Debts as of fourth Quarter Ended Ashad End 2074.

Deductions from capital:

There is no item to be deducted from capital.

Total qualifying capital:

Particulars	NPR
a Core Capital	2,848,533,485
b Supplementary Capital	187,250,680
Total Qualifying Capital (Total Capital Fund)	3,035,784,165

Capital Adequacy Ratio;

Particulars	% of Total RWE
a Capital Adequacy Ratio – Core Capital	18.06%
b Capital Adequacy Ratio – Total Capital Fund	19.25%

2. RISK EXPOSURE

Risk weighted exposures for Credit Risk, Market Risk and Operational Risk

RISK WEIGHTED EXPOSURES	NPR
a Risk Weighted Exposure for Credit Risk	15,040,616,503
b Risk Weighted Exposure for Operational Risk	647,161,956
c Risk Weighted Exposure for Market Risk	83,732,385
Total Risk Weighted Exposures (a+b+c)	15,771,510,843

Risk Weighted Exposures under each of 11 categories of Credit Risk

No.	Particulars	Risk Weighted Amount(NPR)
1	Claims on Government and central Bank	4,599,058
2	Claims on other financial entities	-
3	Claims on Banks	561,938,291
4	Claims on corporate and securities firm	2,603,357,348
5	Claims on regulatory retail portfolio	9,480,376,058
6	Claim secured by residential properties	1,372,780,873

7	Claims secured by commercial real state	230,334,484
8	Past due Claims	61,608,535
9	High risk claims	1,785,418,616
10	Other Assets	726,283,657
11	Off Balance sheet Items	522,761,436
Total		17,349,458,355

Total Risk Weighted Exposure calculation table;

RISK WEIGHTED EXPOSURES		NPR
a	Risk Weighted Exposure for Credit Risk	15,040,616,503
b	Risk Weighted Exposure for Operational Risk	647,161,956
c	Risk Weighted Exposure for Market Risk	83,732,385
Total Risk Weighted Exposures (a+b+c)		15,771,510,843
Total Capital Fund		3,035,784,165.01
Total Capital Fund To Total Risk Weighted Exposures		19.25%

Amount of Non Performing Assets (NPAs) [both Gross and Net]:

Particulars	Gross(Loan)	Loan Loss Provision	Net
a Restructure Loan/Reschedule Loan	-	-	-
b Substandard Loan	21,357,580	5,339,395	16,018,185
c Doubtful Loan	18,163,388	9,081,694	9,081,694
d Loss Loan	24,292,621	24,292,621	-
Total	63,813,589	38,713,710	25,099,879

Non Performing Assets (NPAs) ratios

Particulars	NPA Ratios
a Gross NPA To Gross Advances	0.40%
b Net NPA to net Advances	0.16%

Movement of Non Performing Assets

Particulars	This Year(As on Ashad End 2075)	Previous Year (As on Ashad End 2074)	Movements(NPR)
a Restructure Loan/Reschedule Loan	-	-	-
b Substandard Loan	21,357,580	31,516,114	(10,158,533)
c Doubtful Loan	18,163,388	12,203,116	5,960,272
d Loss Loan	24,292,621	44,247,940	(19,955,318)
e Total	63,813,589	87,967,169	(24,153,580)

Write off of Loan and Interest Suspenses

Particulars	NPR
a Write off of Loan and Advance	-
b Write off of Interest Suspenses	-

Movements in Loan Loss Provisions and Interest Suspense:

Description	This Year(As on Ashad End 2075)	Previous Year(As on Ashad End 2074)	Movements(NPR)	Movements(%)
a Loan Loss Provision	222,958,869	161,480,719	61,478,150	38.07%
b Interest Suspense	86,318,577	63,094,320	23,224,256	36.81%

Details of Additional Loan Loss Provision NIL

Segregation of Investment Portfolio into held for trading, Held to maturity and available for sale Category:

Investment Portfolio	Amount (NPR)
a Held For Trading	-
b Held To Maturity	627,238,335
c Available For Sale	149,645,745
Total Investment	776,884,080

३) जोखिमव्यवस्थापन प्रणाली (Risk Management Fuction)

क) कर्जा जोखिमव्यवस्थापन प्रणाली :

- १) बैंकको कर्जा जोखिमपहिचानगर्न तथा सोको व्यवस्थापन गर्नको लागि जोखिम व्यवस्थापन समिति, कर्जा व्यवस्थापन समिति गठन गरिएको छ ।
- २) कर्जा स्वीकृति, वितरण, सुपरिवेक्षण, नविकरण तथा पुनरावलोकन गर्नको आवश्यक प्रक्रियाहरूलाई व्यवस्थित गर्नको लागि कर्जा निर्देशिका कार्यान्वयनमा रहेको छ ।
- ३) बैंकको कोष संचालनको लागि ट्रेजरी विभाग, कर्जा लगानी तथा व्यवस्थापनको लागि कर्जा विभागको गठन भएको छ ।
- ४) समस्याग्रस्त तथा खराब ऋणहरूको असूलीको लागि जोखिम व्यवस्थापन समिति, कानून विभागको गठन भएको छ ।
- ५) बैंकले आवधिक रूपमा कर्जा सघनताको अनुगमन गरी कर्जाको क्षेत्रगत विविधतालाई प्रवर्द्धन गर्ने नीतिलिएको छ ।
- ६) नेपाल राष्ट्र बैंकबाट जारी निर्देशन बमोजिम आन्तरिक लेखापरीक्षण विभागले अर्धवार्षिक रूपमा लगानीहरूको पुनरावलोकन गरी सोप्रतिवेदन नेपाल राष्ट्र बैंक तथा ट्रेजरी विभाग तथा अन्य विभागलाई उपलब्ध गराउदै आएको छ ।

ख) बजार जोखिम व्यवस्थापन प्रणाली :

- १) बैंकले तरलता जोखिम व्यवस्थापनको औजार को रूपमा अन्तर विश्लेषण (Gap Analysis) तथा तरलताको अन्य प्रतिवेदनहरूको प्रयोग गर्दै आएको छ ।
- २) ब्याजदर सम्बन्धी जोखिमको व्यवस्थापनको लागि आवधिक रूपमा पुनरावलोकन गरी आवश्यक सूधारात्मक उपायहरू पहिचान गर्ने प्रयोजनको लागि सम्पत्ति तथा दायित्व समिति (ALCO Committee) का गठन गरिएको छ । उक्त समितिले नियमित रूपमा ब्याजदर तथा तरलता सम्बन्धी जोखिमको पुनरावलोकन गर्दै आएको छ ।

ग) संचालन जोखिम व्यवस्थापन प्रणाली :

- १) बैंकले आफ्नो आन्तरिक नियन्त्रण प्रणाली स्थापित तथा चूस्त-दूरुस्त बनाउन विभिन्न नीति, नियम, परिपत्र तथा निर्देशनहरू तर्जुमा तथा लागू गरी सो को माध्यमबाट संचालन सम्बन्धी जोखिमलाई न्युनीकरण तथा व्यवस्थापन गर्दै आएको छ । संचालन जोखिम व्यवस्थापनको लागि तर्जुमा भएका तथा कार्यान्वयनमा रहेका नीति तथा निर्देशिकाहरू निम्नानुसार रहेका छन् :

१. Treasury Manual, 2069
२. LOAN RECOVERY GUIDELINE
३. कर्मचारी सेवा विनियमावली, २०६९
४. कर्जा अपलेखन विनियमावली, २०६९
५. कर्जा नीति तथा निर्देशिका, २०७४
६. आर्थिक प्रशासन विनियमावली, २०६९
७. निक्षेप संकलन तथा परिचालन सम्बन्धि निर्देशिका, २०६६
८. वासलात बाहिरका कारोवारहरूको निर्देशिका, २०६६
९. Manual of Information Technology Policy, 2065/66
१०. Cash Handling Policy, 2065
११. Accounting Policies, 2010
१२. Assets & Liabilities Management Policy, 2009
१३. Product Papers on
 - a. Loan Against Share
 - b. Business Loan
 - c. Deprived & Micro Finance
१४. Product Papers on
 - a. Home Loan
 - b. Hire Purchase Loan
 - c. Educational Loan
 - d. Personal Loan/Overdraft & Mortgage Loan



- e. JYOTI AGRICULTURE LOAN PRODUCT PAPER
- f. JBBL PROFESSIONAL LOAN PRODUCT PAPER
- g. Jyoti Micro, Small and Medium Enterprises (MSME) Loan Policy 2071
१५. Operation Manual
१६. Branch Operations Manual, 2069
१७. Branch Extension Guideline, 2069
१८. Anti Money Laundering/ Know Your Customer Policy
१९. Investment Policy, 2065
२०. पदाधिकारी एवं कर्मचारीहरूको आचार संहिता, २०६६
२१. पारिश्रमिक निर्धारण नीति, २०६९
२२. मानव संसाधन नीति तथा निर्देशिका, २०६९
२३. Disaster Recovery and Business Continuity Plan
२४. INTERNAL AUDIT MANUAL, 2074
२५. ज्योति लघुवित्त कार्यक्रम कार्यविधि, २०७४
२६. कर्मचारी दक्षता अभिवृद्धि कार्यविधि, २०७५
२७. जोखिम व्यवस्थापन निर्देशिका, २०७५

ज्योति विकास बैंक लिमिटेड

(ज्योति विकास बैंक लि.ले साविक राप्तीभेरी विकास बैंक लि. प्राप्ती गरी बनेको वित्तीय संस्था)

प्रमुख सूचकाङ्क

कम्तीमा विगत ५ वर्षको परिसूचकहरू

विवरण	सूचकाङ्क	आ.व. ०७/०७	आ.व. ०८/०८	आ.व. ०९/०९	आ.व. १०/१०	आ.व. ११/११	आ.व. १२/१२	आ.व. १३/१३
१ खुद नाफारकुल आम्दानी प्रतिशत	प्रतिशत	१०.६४%	१६.२५%	१६.२२%	२१.२२%	२०.४६%	२०.४६%	१४.१८%
२ प्रति शेयर आम्दानी	रु.	७.९४	१२.१६	१६.४५	१०.७३	१०.७३	१०.७३	११.४२
३ प्रति शेयर बजार मूल्य	रु.	२०७.००	१६४.००	१६४.००	१६४.००	२०७.००	२०७.००	१४१.००
४ मूल्य आम्दानी अनुपात (PE Ratio)	अनुपात	२६.०७	१३.४९	१०.२७	१०.२७	१९.२९	१९.२९	१२.३४
५ शेयर पूँजीमा लाभांश (वोनस सहित)	प्रतिशत	७.३७%	९.४७%	११.७०%	११.७०%	१०.००%	१०.००%	८.४०%
६ शेयर पूँजीमा नगद लाभांश भुक्तानी	प्रतिशत	०.३७%	०.४७%	०.४७%	०.४७%	०.४७%	०.४७%	८.४०%
७ व्याज आम्दानी/कर्जा तथा सापट	प्रतिशत	१२.८४%	११.७२%	११.७२%	११.७२%	११.२९%	११.२९%	१२.००%
८ कर्मचारी खर्च/कुल सञ्चालन खर्च	प्रतिशत	४१.३१%	४१.७५%	४१.७५%	४१.७५%	४५.३०%	४५.३०%	४९.७८%
९ कुल निक्षेप तथा सापटीमा व्याज खर्च	प्रतिशत	६.१२%	४.९२%	४.९२%	४.९२%	४.९२%	४.९२%	५.९५%
१० सटही घटबट आम्दानीरकुल आम्दानी	प्रतिशत	०.००%	०.००%	०.००%	०.००%	०.००%	०.००%	०.४९%
११ कर्मचारी बोनस/कुल कर्मचारी खर्च	प्रतिशत	१७.१६%	२४.१४%	३४.२३%	३४.२३%	३१.३१%	३१.३१%	२२.७३%
१२ खुद नाफा/कर्जा सापट	प्रतिशत	१.४६%	२.०३%	२.५३%	२.५३%	२.५३%	२.५३%	१.८४%
१३ खुद नाफा/कुल सम्पत्ति	अनुपात	१.०१%	१.३९%	१.७३%	१.७३%	१.७३%	१.७३%	१.२७%
१४ कुल कर्जा/निक्षेप	प्रतिशत	८३.०३%	८०.०२%	८०.०२%	८०.०२%	८२.३४%	८२.३४%	८२.३४%
१५ कुल सञ्चालन खर्च/कुल सम्पत्ति	प्रतिशत	२.११%	१.७६%	१.७६%	१.७६%	१.७६%	१.७६%	१.६०%
१६ जोखिम भारित सम्पत्तिमा पूँजीकोषको पर्याप्तता								
क) प्राथमिक पूँजी	प्रतिशत	१७.६१%	१६.११%	१५.८४%	१५.८४%	२९.३३.७६%	२९.३३.७६%	१८.०६%
ख) पूरक पूँजी	प्रतिशत	०.८२%	०.९३%	०.९२%	०.९२%	१.२५.८३%	१.२५.८३%	१.१९%
ग) कुल पूँजीकोष	प्रतिशत	१८.४३%	१७.०४%	१६.७६%	१६.७६%	३०.६०%	३०.६०%	१९.२५%
१७ तरलता (CRR)	अनुपात	४.५७%	५.२८%	५.३६%	५.३६%	५.३६%	५.३६%	५.९६%
१८ निष्कृय कर्जा/कुल कर्जा	प्रतिशत	२.६७%	१.३८%	१.३८%	१.३८%	०.९६%	०.९६%	०.४०%
१९ आधार व्याजदर (Base Rate)	प्रतिशत	१०.२७%	१०.३०%	१०.४४%	१०.४४%	१२.४०%	१२.४०%	१२.६८%
२० व्याज दर अन्तर (Weighted Average interest Rate Spread)								
२१ बुक नेटवर्थ	रु. हजारमा	९०४,१३०	९७९,५४८	१,१५१,१९४	१,१५१,१९४	२,८४८,५३३	२,८४८,५३३	२,८४८,५३३
२२ कुल शेयर	संख्या	७,९१६,०००	८,४७२,६६०	९,२३४,७६३	९,२३४,७६३	२२,०८६,३४२	२२,०८६,३४२	२५,९३६,०९०
२३ कुल कर्मचारी	संख्या	१७९	१९७	२०८	२०८	२८२	२८२	५२९





सूचकाङ्कको परिभाषा

सि.नं	अनुपात	इकाई	परिभाषा
१	खुद नाफारकुल आम्दानी प्रतिशत	प्रतिशत	कर पछिको खूद मूनाफा र व्याज आम्दानी, कमिशन तथा डिस्काउण्ट, अन्य सञ्चालन आम्दानी, विदेशी मुद्रा कारोवार तथा सटही घटबढ आम्दानी
२	प्रति शेयर आम्दानी	रु.	कर पछिको खूद मूनाफा र कुल शेयर संख्या
३	प्रति शेयर बजार मूल्य	रु.	वर्षान्तमा वजार कारोवार (नेप्से) मा कायम मूल्य
४	मूल्य आम्दानी अनुपात (PE Ratio)	अनुपात	प्रति शेयर वजार मूल्य र प्रति शेयर आम्दानी
५	शेयर पूँजीमा लाभांश (वोनस सहित)	प्रतिशत	प्रस्तावित लाभांश (नगद र वोनस) र चूत्ता पूँजी
६	शेयर पूँजीमा नगद लाभांश भुक्तानी	प्रतिशत	प्रस्तावित नगद लाभांश र चूत्ता पूँजी
७	व्याज आम्दानीरकर्जा तथा सापद	प्रतिशत	कुल व्याज आम्दानी र कुल कर्जा तथा सापद
८	कर्मचारी खर्च र कुल सञ्चालन खर्च	प्रतिशत	कुल कर्मचारी खर्च र कर्मचारी खर्च तथा अन्य सञ्चालन खर्च
९	कुल निक्षेप तथा सापटीमा व्याज खर्च	प्रतिशत	कुल व्याज खर्च र कुल निक्षेप तथा सापटी
१०	सटही घटबढ आम्दानीरकुल आम्दानी	प्रतिशत	कुल सटही घटबढ आम्दानी र कुल आम्दानी
११	कर्मचारी बोनसरकुल कर्मचारी खर्च	प्रतिशत	कुल कर्मचारी बोनस ब्यवस्था र कुल कर्मचारी खर्च
१२	खुद नाफारकर्जा सापद	प्रतिशत	कर पछिको खूद मूनाफा र कुल कर्जा तथा सापद
१३	खुद नाफारकुल सम्पत्ति	अनुपात	कर पछिको खूद मूनाफा र कुल सम्पत्ति
१४	कुल कर्जारनिक्षेप	प्रतिशत	कुल कर्जा र कुल निक्षेप
१५	कुल सञ्चालन खर्चरकुल सम्पत्ति	प्रतिशत	कुल सञ्चालन खर्च (ब्याज खर्च वाहेक) र कुल सम्पत्ति
१६	कुल पूँजीकोष	प्रतिशत	प्रारम्भिक तथा पुरक पूँजीको योग र कुल जोखिम भारित सम्पत्ति
१७	तरलता (CRR)	अनुपात	केन्द्रीय बैंकमा रहेको रकम र दूई हप्ता अङ्किको औषत निक्षेप
१८	निष्कृत कर्जारकुल कर्जा	प्रतिशत	असल वाहेकका अन्य कुल कर्जा र कुल कर्जा
२०	व्याज दर अन्तर(Weighted Average Interest Rate Spread)	प्रतिशत	भारित औषत व्याज आम्दानी र भारित औषत व्याज खर्च
२१	बुक नेटवर्थ	रु.	शेयरधनिहरूको कोष र शेयर संख्या

ज्योति विकास बैंक लिमिटेड

(ज्योति विकास बैंक लि.ले साविक राप्तीभेरी विकास बैंक लि. प्राप्ती गरी बनेको वित्तीय संस्था)

कमलादी, काठमाण्डौ

आर्थिक वर्ष २०७४/७५

अनुसूची ३२

प्रमुख लेखा नीतिहरू

१. संगठनात्मक जानकारी

ज्योति विकास बैंक लिमिटेड, कम्पनी ऐन २०६३ बमोजिम स्थापित सिमित दायित्व भएको कम्पनी हो। यसको रजिष्टर्ड कार्यालय कमलादी, काठमाण्डौमा रहेको छ। यस विकास बैंकले बैंक तथा वित्तीय संस्था सम्बन्धि ऐन २०७३ बमोजिम नेपाल राष्ट्र बैंकबाट राष्ट्रिय स्तरमा वित्तीय कारोबार सञ्चालन गर्न "ख" वर्गको ईजाजत पत्र प्राप्त गरेको छ। यो संस्था नेपाल धितोपत्र विनिमय बजार लिमिटेडमा सूचिकृत छ।

अन्य वित्तीय संस्थाहरूसाग मर्जर र प्राप्ति

ज्योति विकास बैंक लिमिटेडले प्रस्तुत आ.ब (२०७४/७५) सम्ममा दुईवटा विकास बैंकहरू सँग मर्जर एवं प्राप्ती गरेको छ। ज्योति विकास बैंक लि. र साविकको भिमरुक विकास बैंक लि.को मर्जर प्रक्रिया सम्पन्न भई २०७३ श्रावण २८ बाट एकिकृत कारोवार संचालन भएको थियो भने २०७४ कार्तिक ८ गते साविकको राप्ती भेरी विकास बैंक प्राप्ति गरी एकिकृत कारोवार संचालन भएको थियो।

२. वित्तीय विवरणहरूको आधार :

क) प्रस्तुत वित्तीय विवरणहरू सर्वमान्य लेखा सिद्धान्तहरू, बैकिङ्ग क्षेत्रमा विद्यमान लेखा नीतिहरू, कम्पनी ऐन, २०६३, बैंक तथा वित्तीय संस्था सम्बन्धी ऐन, २०७३, नेपाल लेखामान तथा नेपाल राष्ट्र बैंकले जारी गरेको निर्देशनहरू बमोजिम तयार गरिएका छन्। अन्यथा उल्लेख गरिएकोमा बाहेक लेखा नीतिहरूको पालना निरन्तर रूपमा गरिएको छ।

नेपाल चार्टर्ड एकाउन्टेण्ट्स संस्थाद्वारा आर्थिक वर्ष २०७३/७४ देखि विकास बैंकहरूले नेपाल वित्तीय प्रतिवेदन मानहरू (Nepal Financial Reporting Standards-NFRS) लागु गर्नु पर्ने व्यवस्था ल्याएको छ र यस विकास बैंक सो मानहरू लागु गर्ने क्रममा रहेको छ।

ख) वित्तीय विवरणहरू अन्यथा उल्लेख गरिएकोमा बाहेक ऐतिहासिक मूल्य अवधारणा अनुरूप तयार गरिएका छन्।

ग) अन्यथा उल्लेख गरिएकोमा बाहेक वित्तीय कारोवारहरू प्रोदभाबी आधारमा (Accrual Basis) लेखांकन गरि सोही अनुरूप वित्तीय विवरणहरू तयार गरिएका छन्।

घ) वित्तीय विवरणहरू नेपाल राष्ट्र बैंकबाट जारी गरिएको एकिकृत निर्देशन नं ४ बमोजिमको ढाँचा अनुरूप तयार गरिएको छ।

३. प्रक्षेपण, अनुमान तथा निर्णयको प्रयोग

वित्तीय विवरणहरू तयार गर्दा अवलम्बन गर्नु पर्ने नीतिका साथै सम्पत्ति तथा दायित्व, आम्दानी र खर्च अन्तर्गत देखाइएको रकमलाई प्रभावित पार्ने कुराहरूका सम्बन्धमा व्यवस्थापनले आवश्यक प्रक्षेपण, अनुमान तथा निर्णय गर्नु पर्दछ। वित्तीय विवरणहरू तयार गर्ने क्रममा गरिएको प्रक्षेपण विवेकपूर्ण र युक्ति संगत रहेको कुरामा व्यवस्थापन विश्वस्त छ।

प्रक्षेपण तथा अनुमानलाई नियमित रूपमा अनुगमन गर्ने गरिएको छ। लेखासम्बन्धी प्रक्षेपण तथा अनुमानका सम्बन्धमा गरिएको परिवर्तनलाई त्यसरी परिवर्तन गरिएकै अवधिमा र सोले भविष्यमा कुनै प्रभाव पार्ने भए सोहि अवधिमा लेखाङ्कन गरिन्छ।

४. प्रमुख लेखा नीतिहरूको सारांश

वित्तीय विवरणहरू तयार गर्दा अपनाईएका प्रमुख लेखानीतिहरूको आधार देहाय बमोजिम रहेका छन् । अन्यथा उल्लेख गरेकोमा बाहेक यी नीतिहरू प्रत्येक वर्ष निरन्तर रूपमा अपनाइएको छ ।

४.१ स्थिर सम्पति तथा ह्रास कट्टी

४.१.१ स्थिर सम्पतिहरू ऐतिहासिक लागत (Historical Cost) अवधारणाका आधारमा लेखांकन गर्ने नीति अपनाईएको छ । परल मूल्य निर्धारण गर्दा खरीद मूल्य तथा सो खरीदसँग सम्बन्धित प्रत्यक्ष खर्च समेत समावेश गरिएको छ ।

४.१.२ स्थिर सम्पतिहरूलाई ह्रास कट्टी तथा सम्पतिको क्षय नोक्सानी घटाई खुद रकम वासलातमा देखाइने नीति लिईएको छ ।

४.१.३ स्थिर सम्पतिको अनुमानित आयुको आधारमा ह्रास कट्टीको लागि निम्न दरहरूमा घट्टो मूल्य प्रणालीमा (Written Down Value Method) गरिएको छ । ह्रास कट्टी आयकर ऐन २०५८ ले तोकेको ह्रास कट्टी दरले हिसाव गरी खर्च लेखिएको छ ।

सम्पति	ह्रास कट्टी दर(प्रतिसत)
परिवहन साधन	२०
कार्यालय सामान	२५
फर्निचर तथा फिक्चर्स	२५
लिजहोल्ड	२५
अन्य सम्पति	१५

ह्रासकट्टी गर्दा खरिद गरिएका सम्पतिलाई लेखांकन भएको मिति वा प्रयोग भएको मिति मध्ये जुन पछि हुन्छ सोही मिति कायम गरी ह्रासकट्टी गरिएको छ ।

४.१.४ कम्प्युटर सफ्टवेयरलाई अनुमानित उपयोगिता अवधि (खरिद गरेको मितिले ५ वर्ष) सम्म समान किस्तामा खर्च लेख्ने गरिएको छ ।

४.१.५ एक वर्ष भन्दा बढी प्रयोग अवधि भएको रु. २,००० (रु. दुई हजार) मूल्यसम्मको पूँजीगत प्रकृतिका सामानहरूलाई खरिद गरिएको वर्षमै नाफा नोक्सान हिसाबमा खर्च लेख्ने नीति लिईएको छ ।

५.२ आयकर व्यवस्था

५.२.१. वर्तमान आयकर

आयकर ऐन, २०५८ तथा संशोधित नियमावलीका व्यवस्थाहरू अनुसार प्रचलित करको दरले गणना गरी आयकरको व्यवस्था गरिएको छ ।

५.२.२. स्थगन कर

वित्तीय विवरणहरूमा उल्लेखित सम्पति तथा दायित्वको रकम र करयोग्य आय निर्धारण गर्दा सोको कर आधार बीचको अस्थायी अन्तरमा स्थगन कर निर्धारण गरी वासलात दायित्व प्रणाली (Balance Sheet Liability Method) प्रयोग गरी लेखाङ्कन गरिन्छ ।

सामान्यतया: सबै करयोग्य अस्थायी अन्तरहरूलाई स्थगन कर दायित्व (Deferred Tax Liability) र सबै करछुट अस्थायी अन्तरहरू उपयोग गर्न सकिने सम्भावित करयोग्य आयसम्म स्थगन कर सम्पतिमा (Deferred Tax Assets) लेखाङ्कन गरिएको छ ।

५.३ लगानी

विकास बैंकले गरेको लगानीलाई निम्नानुसार तीनवटा वर्गमा विभाजित गरिएको छ :

क) व्यापारिक लगानी (Held for Trading) : नेपाल सरकारको विकास ऋणपत्र, राष्ट्रिय बचत तथा नागरिक बचतपत्र तथा इजाजत प्राप्त सस्थाहरूको शेयर डिबेन्चर बन्ड आदि छोटो अवधिमा नाफा कमाउने उद्देश्यले गरिएको लगानीलाई व्यापारिक लगानी (Held for Trading) अर्न्तगत परल मूल्य तथा बजार मूल्य मध्ये जुन कम छ सो मूल्यमा लेखांकन गर्ने नीति रहेको छ । परल मूल्य भन्दा बजार मूल्य घटी भएको अवस्थामा सम्भावीत जोखिम व्यहोर्न नोक्सानी व्यवस्था गरी खूद लगानी देखाउने नीति रहेकोछ । सुचिकृत नभएका कम्पनीका शेयर तथा डिबेन्चरमा भएको लगानीको मूल्यांकन लागत मूल्यमा गर्ने नीति रहेकोछ ।

ख) भुक्तानी मितिसम्म धारण गर्ने लगानी (Held to Maturity) : नेपाल सरकारको विकास ऋणपत्र, राष्ट्रिय बचत पत्र, नागरिक बचतपत्र तथा म्युच्युल फण्ड जस्ता धितोपत्रहरूमा गरिएको लगानीलाई भुक्तानी मितिसम्म धारण गर्ने नीति बमोजिम भुक्तानी मितिसम्म धारण गर्ने लगानी (Held to Maturity) अर्न्तगत परल मूल्यमा लेखांकन गरिएको छ । Premium तिरेको रकमलाई बाँकी भुक्तानी अवधिको आधारमा नाफा नोक्सान हिसाबमा लेखांकन गर्ने नीति रहेको छ ।

ग) बिक्रीका लागि उपलब्ध लगानी (Available for Sale) :

कम्पनीको माथि (क) मा उल्लेखित व्यापारिक लगानी (Held for Trading) र 'ख' मा उल्लेखित भुक्तानी मिति सम्म धारण गर्ने लगानी (Held to Maturity) बाहेकका अन्य लगानीलाई यस शिर्षक अर्न्तगत लेखांकन गर्ने नीति रहेको छ । उक्त लगानीलाई परल मूल्य तथा बजार मूल्य मध्ये जुन कम छ सो मूल्यमा लेखांकन गर्ने नीति रहेकोछ । परल मूल्य भन्दा बजार मूल्य घटी भएको अवस्थामा सम्भावित जोखिम व्यहोर्न नोक्सानी व्यवस्था गरि खूद लगानी देखाउने नीति रहेकोछ । नेपाल राष्ट्र बैंकको निर्देशन बमोजिम बिक्रीको लागि उपलब्ध लगानीको रूपमा वर्गीकरण गरिएको लगानीको २ प्रतिशत सम्मको रकम पुरक पूँजी (Supplementary or Tier 2 Capital) मा गणना हुने लगानी समायोजन कोष (Investment Adjustment Fund) खडा गरी राख्ने नीति रहेको छ ।

५.४ विदेशी मुद्रा कारोबार

५.४.१ वासलातको मितिमा रहेका विदेशी मुद्रा सम्पत्ति तथा दायित्वहरूलाई सोही मितिको खरिद दरले रूपान्तरण गरिएको छ ।

५.४.२ विदेशी मुद्रा कारोबारमा खरिद तथा बिक्री दरको अन्तरबाट भएको आयलाई खरिद बिक्रीबाट हुने आम्दानी (Trading Gain) र विदेशी मुद्राको पुनर्मूल्याङ्कनबाट हुने आम्दानी र नोक्सानीलाई नाफा नोक्सान हिसाबमा पुनर्मूल्याङ्कन आम्दानीरनोक्सानी (Revaluation Gain/Loss) अर्न्तगत लेखांकन गरिएको छ ।

५.४.३ नेपाल राष्ट्र बैंकले जारी गरेको निर्देशन अनुसार पुनर्मूल्याङ्कन आम्दानीको २५ प्रतिशत सटही घटबढ कोषमा सार्ने व्यवस्था गरिएको छ ।

५.५ गैर बैकिङ्ग सम्पत्तिको लेखांकन नीति

५.५.१ विकास बैंकले कुनै कर्जा असुली नभएमा कर्जाहरूको सुरक्षणमा रहेको धितो लिलाम बिक्री गर्दा कसैले सन्तोषजनक रकमको बोलकबोल नगरेमा धितोमा रहेको सम्पत्तिको मूल्यांकन गरि बजार मूल्य वा लेना रकम जुन कम हुन्छ सोही मूल्यमा सकार गरि उक्त सम्पत्तिलाई गैर बैकिङ्ग सम्पत्तिमा देखाउने नीति लिएको छ । गैर बैकिङ्ग सम्पत्ति सकार वा बेचविखन गर्दा भएको नाफा (नोक्सान) रकमलाई सोही वर्ष नाफा नोक्सान हिसाबमा देखाउने नीति लिएको छ ।

५.५.२ नेपाल राष्ट्र बैंकको निर्देशन बमोजिम गैर बैकिङ्ग सम्पत्तिको वर्गिकरण गरि सोही अनुरूप गैर बैकिङ्ग सम्पत्तिमा सकार गरेको मिति देखि शत प्रतिशत नोक्सान वापतको व्यवस्था गर्ने नीति रहेको छ ।

५.६ मसलन्द तथा छपाई मौज्दात :

कम्पनीले खरिद गरेका स्टेशनरी तथा छपाईका सामग्रीहरूको उपयोगको आधारमा खर्च लेखी वर्षान्तमा बाँकी रहेका स्टेशनरी सामग्रीहरूलाई मौज्दातको आधारमा लागत मूल्यमा लेखाङ्कन गर्ने नीति लिइएको छ ।



५.७ आम्दानी तथा खर्च लेखांकन नीति :

५.७.१ ब्याज गणनाको आधार

ब्याज दिनुपर्ने निक्षेप र सापटी खाताहरूमा ब्याज दिँदा र कर्जा सापटमा ब्याज लिँदा ३६५ दिनलाई एक वर्षको आधार मानी गणना गर्ने नीति रहेको छ ।

त्यस्तै लगानीमा पाउने ब्याजलाई समेत ३६५ दिनको एक वर्षको आधार मानी गणना गर्ने नीति रहेको छ ।

५.७.२ आम्दानी तथा खर्चहरूलाई निम्नानुसार लेखांकन गर्ने नीति लिइएको छ

क) ब्याज आम्दानी:

कर्जा सापटीबाट प्राप्त हुने ब्याजलाई सामान्यतया नगद प्राप्तीको आधारमा (Cash Basis) आम्दानी जनाइने गरिएकोमा यस वर्ष पनि नेपाल राष्ट्र बैंकको निर्देशन बमोजिम २०७५ आषाढ मसान्तसम्म प्राप्त हुनुपर्ने ब्याज २०७५ श्रावण १५ गतेसम्ममा प्राप्त भएमा समेत Deferred Cash Basis मा सो रकमलाई आ.व. २०७४/७५ मा प्राप्त भए सरह मानी ब्याज आम्दानी लेखांकन गरिएको छ, जून पाकेको आधारमा आम्दानी जनाउनु पर्ने नेपाल लेखामान १८ (NAS 18) अनुरूप छैन ।

ख) लगानीमा ब्याज आम्दानी:

विकास ऋण पत्र, राष्ट्रिय बचतपत्र तथा आवधिक निक्षेप जस्ता लगानीबाट प्राप्त हुने ब्याज आम्दानीलाई प्रोदभावी आधार (Accrual Basis) मा लेखांकन गर्ने नीति विकास बैंकले लिएको छ ।

ग) कमिशन तथा शुल्क सम्बन्धी आम्दानी:

विकास बैंकले ग्राहकसँग बैंक जमानत, विप्रेषण सेवा वा अन्य सेवा प्रदान गरे वापत लिनुपर्ने कमिशन तथा शुल्क आम्दानीलाई नगद प्राप्तीको आधारमा आयमा लेखाङ्कन गर्ने गरेको छ तथा सो संग सम्बन्धित खर्चहरूलाई पनि नगद आधारमा नै लेखांकन गर्ने गरेको छ ।

घ) लाभांश आम्दानी:

शेयर लगानीबाट प्राप्त हुने लाभांश आयलाई प्राप्तीको हक (Right to Receive) कायम भएको आधारमा लेखांकन गर्ने नीति रहेको छ ।

ङ) ब्याज खर्च:

ब्याज तिर्नुपर्ने निक्षेप दायित्व तथा कर्जा सापटमा तिर्नुपर्ने ब्याज रकमलाई प्रोदभावी आधार (Accrual Basis) मा लेखांकन गर्ने गरिएको छ ।

५.८ कर्जा सापट, बिल्स खरिद तथा सम्भावित कर्जा नोक्सानी व्यवस्था

क) सम्पूर्ण कर्जा तथा सापटिलाई समय समयमा नेपाल राष्ट्र बैंकको निर्देशिका अनुसार कर्जा सम्बन्धी जोखिमको तहको आधारमा वर्गिकरण गरीएको छ र सोही अनुसार कर्जा नोक्सानी व्यवस्था गरिएको छ ।

ख) कर्जा सापट, बिल्स खरिद लाई कर्जा नोक्सानी व्यवस्था कट्टा गरी खुद रकममा देखाइएको छ ।

५.९ कर्जा अपलेखन नीति :

नेपाल राष्ट्र बैंकबाट स्वीकृत कर्जा अपलेखन व्यवस्था विनियमावलीमा उल्लेख भए अनुरूप विकास बैंकलाई कुनै कर्जा असुल उपर हुन नसक्ने लागेमा उक्त कर्जालाई, सो ऋण उपर बैंकको दावीलाई अबिछिन्न राखि किताबी अपलेखन गर्ने नीति अवलम्बन गरिएका छ ।

खाताबाट अपलेखन गरिसकेको कर्जाबाट असुल उपर हुने साँवा तथा ब्याज रकमलाई प्राप्त भएको वर्षमा आम्दानी जनाउने नीति रहेको छ ।

५.१० साधारण जगेडा कोष :

आयकर व्यवस्था पछिको खुद नाफाको २० प्रतिशत रकम साधारण जगेडा कोषमा सार्ने गरिएको छ ।

५.११ कर्मचारी कर्जा तथा सापटी

बैंकको कर्मचारी सेवा विनियमावली अन्तर्गत कर्मचारीहरूलाई प्रदान गरिएका कर्जा तथा सापटीलाई नेपाल राष्ट्र बैंकको निर्देशिका अनुसार अनुसूची ४.१६ - "अन्य सम्पत्ति" मा देखाइएको छ ।

५.१२ कर्मचारी उपदान तथा संचित विदा व्यवस्था

बैंकको कर्मचारी सेवा विनियमावली बमोजिम कर्मचारीहरूको उपदान रकम तथा संचित विदा बापत पाउने रकम प्रोदभाबी आधार (Accrual Basis) मा आधारमा खर्च लेख्ने नीति लिइएको छ ।

५.१३ कर्मचारी आवास व्यवस्था

श्रम ऐन २०७४ अन्तर्गत कर्मचारी आवासकोषका लागि छुट्टै व्यवस्था गर्नुपर्नेमा बैंकले नै कर्मचारी घर सापटी सुबिधा प्रदान गरिराखेको र अन्य वित्तीय संस्थाहरूले पनि सो व्यवस्था गर्ने नगरेको हुनाले आवास कोषको लागि छुट्टै व्यवस्था गरिएको छैन ।

५.१४ कर्मचारी बोनस

कर्मचारी बोनसको व्यवस्था बोनस ऐन, २०३० अनुसार गरिएको छ ।

५.१५ सम्भावित दायित्वहरू

विकास बैंकले विगतको घटनाक्रमबाट उत्पन्न भए अनुसार दायित्व निर्सर्ग गर्नका लागि आर्थिक लाभ हुने श्रोत बाहिरिने सम्भावना रहेको तथा दायित्व मापन गर्न सकिने पर्याप्त विश्वसनीय आधार भएको अवस्थामा आवश्यक व्यवस्था गर्ने गरिएको छ । यसरी कायम गरिएको व्यवस्था रकम प्रत्येक वासलात मितिमा अनुगमन गरी हालको उचित अनुमान अनुसार लेखांकन गरिन्छ । दायित्व निर्सर्गका लागि आर्थिक लाभ हुने श्रोत बाहिरिने सम्भावना नरहेमा कायम गरिएको व्यवस्था रकमलाई समायोजन गरिन्छ ।

सवै जमानतपत्र तथा फर्वार्ड एक्सचेञ्ज कन्ट्र्याक्ट वापतका सम्पूर्ण दायित्वहरू नेपाल राष्ट्र बैंकको निर्देशन अनुसार सम्भावित दायित्वको रूपमा देखाइएको छ ।

उल्लेखित वाहेक थाहा लागेको सबै उल्लेख्य दायित्वहरू उपर आवश्यक व्यवस्था गरिएको तथा भविष्यमा निश्चित रूपमा दायित्व यकिन हुन नसकेको तर उल्लेख्य दायित्वहरूलाई सम्भावित दायित्व अन्तर्गत देखाइएको छ ।

सम्भावित दायित्वहरू वासलातको सम्बन्धित अनुसूचीमा देखाइएको छ ।

ज्योति विकास बैंक लिमिटेड

(ज्योति विकास बैंक लि.ले साविक राप्तीभेरी विकास बैंक लि. प्राप्ती गरी बनेको वित्तीय संस्था)

कमलादी, काठमाण्डौ

आर्थिक वर्ष २०७४/७५

लेखा सम्बन्धी टिप्पणीहरू

१. चुक्ता पूँजी

बैंकको जम्मा चुक्ता पूँजी रु. २ अर्ब ५९ करोड ३६ लाख ९ हजार रहेको छ । कुल चुक्ता पूँजी संस्थापक शेयर धनीहरूको हिस्सा रु. १ अर्ब ५६ करोड ७८ लाख ३६ हजार (६०.४५ प्रतिशत) र सर्वसाधारण शेयरधनीहरू हिस्सा रु. १ अर्ब २ करोड ५७ लाख ७२ हजार (३९.५५ प्रतिशत) रहेको छ ।

विवरण	रकम रु.
शुरु मौज्जात (आ.व. २०७३/७४ सम्मको)	२,३४९,९९६,७३२
हकप्रद शेयर वापत बाँकी प्राप्त रकम (आ.व.२०७४/७५ मा)	७७,२०४,७६०
१:१ Swap Ratio मा साविक राप्तीभेरी विकास बैंक लिमिटेड प्राप्ती मार्फत आएको पूँजी	१६६,४८७,५३३
जम्मा चुक्ता पूँजी (२०७५ असार मसान्त)	२,५९३,६०९,०२५

२. साधारण जगेडा कोष :

बैंक तथा वित्तीय संस्था सम्बन्धी ऐन, २०७३ को दफा ४४ को प्रावधान बमोजिम बैधानिक साधारण जगेडा कोषमा आयकर व्यवस्था पछिको खुद नाफाको २० प्रतिशत रकम रु. ५९,२५८,९३९ साधारण जगेडा कोषमा सारिएको छ । आ.व.२०७४/७५ सम्ममा रु. २३३,६९०,२४९ पुगेको छ ।

३. लगानी सम्भावित जोखिम कोष र समायोजन कोष :

क) लगानी सम्भावित जोखिम कोष :

नेपाल राष्ट्र बैंकको निर्देशन अनुसार लगानीमा परल मूल्य भन्दा बजार मूल्य घटी भएको अवस्थामा सम्भावित जोखिम व्यहोर्न नोक्सानी व्यवस्था गरि लगानीलाई खूद देखाईएका छ ।

लगानी परल मोल रु.	बजार मूल्यानुसार रु.	व्यवस्था रकम रु.	कैफियत
२४९,६८४,०८०	१८७,६४२,४५३	६०,६६२,०३५	अनुसूची १२(क)
गत वर्ष सम्मको व्यवस्था		३३,२७८,०७७	
यस वर्षको थप		२७,३८३,९५८	
लगानी सम्भावित जोखिम कोष (कुल)		६०,६६२,०३५	अनुसूची १२(क)

ख) विक्रीको लागि उपलब्ध लगानी (Available for sale)

नेपाल राष्ट्र बैंकको निर्देशन बमोजिम विक्रीको लागि उपलब्ध लगानीको रूपमा वर्गीकरण गरिएको लगानीमा २ प्रतिशत लगानी समायोजन कोष खडा गरिने नीति रहेको छ ।

विक्रीको लागि उपलब्ध लगानी ९ब्वर्षबिदमि १यच क्वभि०	१४९,६४५,७४५	अनुसूची १२.३
गत वर्ष सम्मको (लगानीमा २ प्रतिशत लगानी समायोजन कोष)	२,४७७,४५४	
यस वर्षको थप (लगानीमा २ प्रतिशत लगानी समायोजन कोष)	४९७,७८३	
यस वर्षको थप (प्रभू क्यापिटल लि.)	३००,०००	
कुल लगानी समायोजन कोषमा (कुल)	३,२७५,२३७	

नोट: प्रभू क्यापिटल लि.को शेयर धितोपत्र विनिमय बजारमा सूचीकृत भईनसकेको

४. पूँजी समायोजन कोष

यस आर्थिक वर्ष २०७४/७५ को जगेडा तथा कोषहरू अन्तर्गत पूँजी समायोजन कोषमा रहेको रकम रु.१५,६१०,९६७।- आर्थिक वर्ष २०७२/७३ को वार्षिक प्रतिवेदनमा नेपाल राष्ट्र बैंकबाट जारी गरिएको परिपत्र ०१२/२०७२/७३ अनुसार असहज परिस्थितिका कारणले जलविद्युत क्षेत्रमा निर्माण सम्पन्न भई किस्ता भुक्तानी शुरू हुने अवस्थामा ग्रेस अवधी समाप्त भएतापनि बढिमा एक वर्षको ग्रेस अवधी थप गरी ब्याज पूँजीकरण गरी आम्दानी बाध्न सकिने र सो आम्दानीलाई पूँजी समायोजन कोषमा रकमान्तर गर्नु पर्ने व्यवस्था बमोजिम नाफा नोक्सान बाँडफाँड खाता मार्फत रकमान्तर गरिएको रकम हो ।

५. संस्थागत सामाजिक उत्तरदायित्व कोष

नेपाल राष्ट्र बैंकको निर्देशन अनुसार प्रस्तुत आ.ब.को खुद मुनाफाको १ प्रतिशत रकम रु. २,९६२,९४७ संस्थागत सामाजिक उत्तरदायित्व कोष खडा गरी राखिएको छ भने प्रस्तुत आ.ब.मा संस्थागत सामाजिक उत्तरदायित्व अर्न्तगत भएको खर्च रु. ४३७,८८९ सोहि कोषबाट संञ्चित नाफा (नोक्सान) कोषमा स्थानान्तरण गरिएको छ ।

६. कर्मचारी दक्षता अभिवृद्धि कोष

संस्थाका कर्मचारीहरूको दक्षता अभिवृद्धिका लागि प्रस्तुत आ.ब (२०७४/७५) जम्मा रु. ५,४०१,८०९ खर्च भएको छ । उक्त रकम गत आ.ब.(२०७३/७४) को कुल कर्मचारी खर्चको ३ प्रतिशत रु. ३,१५४,८९३ र गत आ.ब.(२०७३/७४) मा खडा गरि राखिएको रु. ३९६,४०३ भन्दा बढि खर्च भएकाले प्रस्तुत आ.ब (२०७४/७५) मा कर्मचारी दक्षता अभिवृद्धि कोष अन्तर्गत कुनै रकम छुट्टाईएको छैन एवं प्रस्तुत आ.ब.मा कर्मचारी दक्षता अभिवृद्धि अर्न्तगत भएको खर्च रु. ३९६,४०३ सोहि कोष बाट संञ्चित नाफा (नोक्सान) कोषमा स्थानान्तरण गरिएको छ ।

७. कर्मचारी बोनस व्यवस्था

बोनस पछि (कर अघि) को नाफाको १०% ले हुन आउने रकम हिसाब गरी रु. ४२,३५६,४६९ कर्मचारी बोनस व्यवस्था गरिएको छ ।

८. आयकर तथा स्थगन कर व्यवस्था

आयकर ऐन तथा नियमावली अनुसार प्रचलित करको दरले गणना गरी आयकर बापत रु १२७,२७०,०३० व्यवस्था गरिएको छ । जस मध्ये रु. १३७,५६६,३२६ यस वर्षको कर खर्च, रु. १३,२२९ विगत वर्षको कर व्यवस्थामा समायोजन र रु. १०,३०९,५२४ स्थगन कर आम्दानी (Deferred Tax Income) बापत रहेको छ ।



स्थगन कर सम्पति तथा दायित्व वितरण (Details of Deferred Tax Asset & Liability)

वितरण	अस्थायी अन्तर (Temporary Difference)			रकम
	रु. मा			
	वित्तीय वितरण अनुसार	आय कर अनुसार	सुद रकम	
स्थिर सम्पति	१६२,८८४,३३७	१३८,८१०,४५६	(२४,०७३,८८१)	
गाभिएको संस्थाबाट आएको कट्टी हुन बाँकी नोकसानी		(२,६०१,७०१)	२,६०१,७०१	
प्राप्ती संस्थाबाट आएको कट्टी हुन बाँकी नोकसानी		(१०,३३८,५९६)	१०,३३८,५९६	
बिदा व्यवस्था	१२,४०७,६५५	-	१२,४०७,६५५	
उपदान व्यवस्था	१७,६१६,६३२	-	१७,६१६,६३२	
लगानी व्यवस्था	६०,५६२,०३५	-	६०,५६२,०३५	
कुल अस्थायी अन्तर	२५३,४७०,६५९	१२५,८७०,१५९	७९,४५२,७३९	
स्थगन कर सम्पति तथा दायित्व (३० प्रतिशत)			२३,८३५,८२२	
गत वर्षको स्थगन कर सम्पति			१२,५९३,९४४	
गत वर्षको स्थगन कर सम्पति राप्तीभेरी विकास बैंक लि. बाट आएको)			९३२,३५४	
यस वर्षको स्थगन कर सम्पतिमा समायो जन			१०,३०९,५२४	

नेपाल राष्ट्र बैंकको निर्देशन अनुसार यस वर्ष स्थगन कर सम्पतिको लेखांकन बाट आएको रकम रु. १०,३०९,५२४ लाई नाफा नोकसान र सञ्चित नाफामा समायोजन गरीएको छ ।

८. निक्षेप दायित्वमा परिवर्तन

रकम रु. हजारमा

वितरण	यस वर्ष (आ.व. २०७८/७९)	गत वर्ष (आ.व. २०७३/७४)	परिवर्तन	परिवर्तन प्रतिशत
ब्याज तिर्नु नपर्ने निक्षेपहरू	९६६,१४०	४२६,१७५	५३९,९६५	१२७%
चलित	९३२,४३९	४१०,०६५	५२२,३७४	१२७%
मार्जिन	३३,७०१	१६,११०	१७,५९२	१०९%
ब्याज तिर्नु पर्ने निक्षेपहरू	१८,५८८,१२७	१०,०८९,८४२	८,४९८,२८४	८४%
बचत	५,७४४,८१३	३,७३२,८९५	२,०११,९१८	५४%
मुद्दति	७,८३८,९५१	३,९८०,९२३	३,८५८,०२८	९७%
मागेको बखत तिर्नु पर्ने	५,००४,३६३	२,३७६,०२५	२,६२८,३३८	१११%
कुल निक्षेप	१९,५५४,२६७	१०,५१६,०१७	९,०३८,२५०	८६%

नोट : साविकको राप्तीभेरी विकास बैंक लि.मिति २०७४ कार्तिक ७ मा प्राप्ती भई आएको निक्षेप १,१०२,१२६ हजार ।

१०. कर्जा लगानीमा भएको परिवर्तन
रकम रु. हजारमा

विवरण	रु.
गत वर्षको कर्जा लगानी (आ.व. २०७३/७४)	९,१३८,२२१
साविक राप्तीभेरी विकास बैंक लि.बाट आएको (२०७४ कार्तिक ७)	९११,८३५
यस वर्षको कर्जा प्रवाह	९,०९०,००६
यस वर्षको कर्जा असूली	(३,०३४,६८५)
यस वर्षको अपलेखित कर्जा	(४,९६३)
यस वर्षको कर्जा मौज्दात (आ.व. २०७४/७५)	१६,१००,४१५

११. निक्षेप र कर्जाको भारित औषत व्याजदर अन्तर

विवरण	यस आ.व.	गत आ.व.
कर्जा र सापटको औषत दर (सरकारी ऋण पत्रमा लगानी सहित)	१४.५९ %	१३.८० %
निक्षेपको औषत दर	९.४४ %	७.८२ %
औषत व्याज दर अन्तर	५.१५ %	५.९८ %

१२. अपलेखन हुन तांकी खर्च
रकम रु. मा

अपलेखन नगरि एको खर्च विवरण	शुरु मौज्दात	साविकको राप्तीभेरी विकास बैंक लिमिटेड बाट आएको (२०७४ कार्तिक ७)	यस वर्ष थप	यस वर्ष परिशो धन गरिएको र कम	बाँकी रकम
सफ्टवेयर खर्च	१,९८६,९९९	२,२२७,२९०	२,९३३,४८०	(१,३४०,९५९)	५,८०६,८०९

१३. आफ्नो सम्पत्तिको सुरक्षणमा बैंकले कुनै ऋण सापटी लिएको छैन ।

१४. गैर बैकिङ्ग सम्पत्ति विवरण

शुरु मौज्दात	यस वर्ष सकार गरेको	यस वर्ष बिक्री गरेको	अन्तिम मौज्दात
११,६०५,६०१	२२,५५५,२३४	७,७२९,५७०	२६,४३१,२६५



१५. मुक्तगनि अवधिको आधारमा सम्पति र दायित्वको वर्गिकरण

रकम रु. हजारमा

सम्पति	१-६० दिन	६०-१८० दिन	१८१-२७० दिन	२७१-३६५ दिन	१ बर्ष भन्दा बढी	कूल रकम
नगद मौज्जात	५३२,७२४					५३२,७२४
बैंक तथा वित्तीय संस्था मौज्जात	६९२,२५८					६९२,२५८
माग तथा अल्प सुचनामा प्राप्त हुने रकम	५,०५१,४४७					५,०५१,४४७
सरकारी सुरक्षण पत्र	-				५२७,२००	५२७,२००
नेपाल सरकारको ऋण पत्र						-
अन्तर बैंक तथा वित्तीय संस्था कर्जा						-
कर्जा सापट (कुल)	२,३७७,९४०	२,६६६,२९७	१,८८६,४३२	२,२२२,५५६	६,९४७,१८८	१६,१००,४१३
असूल गर्न बाँकि व्याज	५१,३०५					५१,३०५
स्थिर सम्पति					१५७,०७८	१५७,०७८
अन्य सम्पति	४५,९३१	२४,७००	१६,०७०	१६,०७०	३८०,९९९	४८३,७७०
कूल सम्पति	८,७५१,६०५	२,६९०,९९७	१,९०२,५०२	२,२३८,६२६	८,०१२,४६४	२३,५९६,१९५
दायित्व						
पूँजी तथा जगेडा कोष					२,८८०,६२३	२,८८०,६२३
चलती निक्षेप	२९४,०४२	१९२,०२८	९६,०१४	९६,०१४	२८८,०४२	९६६,१४०
बचत निक्षेप	२,१४९,८३५	२,१४९,८३५	२,१४९,८३५	२,१४९,८३५	२,१४९,८३५	१०,७४९,१७६
मूहती निक्षेप	१,५२४,०६०	१,१८५,४४८	१,८५५,७९७	२,७९३,९२२	४७९,७२४	७,८३८,९५१
तिर्न बाँकि कर्जा सापट	५१०,०००					५१०,०००
कर्जा व्यवस्था					२४९,३९०	२४९,३९०
अन्य दायित्व	१४४,९३४	-	-	-	३८,९१७	१८३,८५१
प्रस्तावित नगद लाभाँश	२१८,०६३					२१८,०६३
कूल पूँजी तथा दायित्व	४,८४०,९३४	३,५२७,३१२	४,१०१,६४६	५,०३९,७७१	६,०८६,५३१	२३,५९६,१९५
खूद वित्तीय सम्पति	३,९१०,६७१	(८३६,३१५)	(२,१९९,१४४)	(२,८०१,१४५)	१,९२५,९३३	०
सञ्चित खूद वित्तीय सम्पति	३,९१०,६७१	३,०७४,३५६	८७५,२१२	(१,९२५,९३३)	०	-

१६. लिजहोल्ड सम्पति अपलेखन

रकम रु. मा

शुरु मौज्जात	१४,४९६,८४२
यस वर्ष थप	१०,१९२,७११
यस वर्ष अपलेखन	(३९३९,७६३)
यस वर्ष विक्रि	(२३२,९६९)
अन्तिम मौज्जात	२०,५१६,८२१

१७. कर्मचारी उपदान तथा संचित विदा व्यवस्था

बैंकको कर्मचारी सेवा विनियमावली बमोजिम कर्मचारीहरूको उपदान रकम तथा संचित विदा बापत पाउने रकम प्रोदभाबी आधार (Accrual Basis) मा खर्च लेख्ने नीति बमोजिम प्रस्तुत आ.ब (२०७४/७५) मा निम्नानुसार व्यवस्था एवं भुक्तानी गरिएको छ ।

रकम रु. मा

	शुरु मौज्जात	साविकको राप्तीमेरी विकास बैंक लिमिटेड बाट आएको (२०७४ कार्तिक ७)	यस वर्ष थप	यस वर्षमा भुक्तानी	अन्तिम मौज्जात
कर्मचारी उपदान	१०,३८०,४०८	४९९,२३४	९,७९५,४७७	(३,०५०,४८७)	१७,६९६,६३२
संचित विदा व्यवस्था	७,२२७,४६२		८,४७०,३९०	(३,२९०,९९७)	१२,४०७,६५५

१८. अधिकेन्द्रित बितरण :

बैंकको सम्पत्ति, दायित्वसंग सम्बन्धित कारोवार र वासलात बाहिरको कारोवार कुनै एक व्यक्ति, फर्म, संघ संस्था तथा कुनै एक क्षेत्रमा अधिकेन्द्रित (निर्देशन नं. ३ को सीमा भन्दा बढी) नभएको ।

१९. सम्बन्धित पार्टी (Related Party) सम्बन्धि उद्घोषण :

बैंकको कुनै पनि संचालक कार्यकारी पदमा कार्यरत छैनन ।

संस्थाको संचालक समितिको अध्यक्षलाई बैठकमा उपस्थित भए वापत प्रति बैठक, बैठक भत्ता रु. ७,५०० का दरले र अन्य संचालकहरूलाई प्रति व्यक्ति प्रति बैठक रु. ७००० का दरले बैठक भत्ता उपलब्ध गराइएको छ । आ.व. २०७४/७५ मा संचालक समिति तथा अन्य विभिन्न उपसमितिहरूको भत्ता बापत रु. ९,८३५,००० भुक्तानी भएको छ र संस्थाको नियमावलीमा उल्लेख भए बमोजिम संचालकहरूलाई टेलिफोन तथा पत्र-पत्रिका सुविधा वापत प्रति महिना रु. ३,३५०.०० का दरले भुक्तानी गरिएको छ ।

व्यवस्थापनमा रहेका प्रमुख व्यक्तिहरू (Key Management Personnel) मध्ये कम्पनीका प्रमुख कार्यकारी अधिकृतलाई आ.व. २०७४/७५ मा तलब तथा भत्ता वापत रु. ४,०३५,९६८ दशै भत्ता वापत रु. १७५,००० भुक्तानी भएको छ । बोनश ऐन अनुसार कर्मचारी बोनश, करारमा उल्लेख भए अनुसार चालक सहित सवारी साधन सुविधा र वास्तविक विल अनुसारको टेलिफोन खर्च, रु. ५००,०००.०० (पाँच लाख) बराबरको जिवन बीमा र रु. ५०,०००.०० (पचास हजार) बराबरको वार्षिक सामुहिक औषधी वीमाको व्यवस्था गरिएको छ ।

२०. सटही समिकरण कोषमा स्थानान्तरण

आ.व. २०७४/७५ मा विदेशी मुद्रा पुनर्मूल्याङ्कन बाट रु. ३,७४२,९४५ नोक्सान भएको छ । नेपाल राष्ट्र बैंकको निर्देशन अनुसार विदेशी मुद्रा पुनर्मूल्यांकन लाभमा मात्र २५ प्रतिशतले हुन आउने रकमलाई सटही घटबढ कोषमा स्थानान्तरण गर्नुपर्ने भएकोले यस आ.व. २०७४/७५ मा थप व्यवस्था गरिएको छैन ।

२१. वर्षान्त पछिको ब्याज आमदानी

नेपाल राष्ट्र बैंकबाट जारी गरिएको वित्तीय विवरण प्रकाशन गर्न सहमति प्रदान गर्ने तथा लाभांश स्वीकृत गर्ने सम्बन्धी कार्य विधि अनुसार २०७५ आषाढ मसान्तसम्म प्राप्त हुनु पर्ने ब्याज वर्षान्त पछिको श्रावण १५ गते सम्म प्राप्त भएमा समेत सो रकमलाई आ.व. ०७४/७५ मा प्राप्त भए सरह मान्न सकिनेछ भन्ने व्यवस्था भए अनुसार २०७५



आषाढ मसान्तसम्म प्राप्त हुनु पर्ने व्याज तर्फ रू. १९,७७१,६३२ श्रावण १५ २०७५ सम्म असूली भएको छ र सो रकमलाई वित्तीय विवरणमा ब्याज आम्दानी जनाई ब्याज मुलतवी हिसाबमा समायोजन गरिएको छ ।

२२. साविकको राप्तीभेरी विकास बैंक लिमिटेड प्राप्ती

ज्योति विकास बैंक लि. ले साविकको राप्तीभेरी विकास बैंक लिमिटेड प्राप्ती गरी २०७४/०७/०८ गते देखि एकिकृत कारोबार संचालन गरिएको थियो । एकिकृत कारोबार संचालनको अधिल्लो दिन (२०७४/०७/०७) सम्म साविकको राप्तीभेरी विकास बैंक लिमिटेड सम्पत्ति तथा दायित्वको अन्तिम मौज्दातलाई आ.व. २०७४/७५ को शुरु मौज्दात मानी प्रस्तुत आ.ब.(२०७४/७५) को वित्तीय विवरण तयार गरिएको छ ।

ज्योति विकास बैंक लिमिटेड

साविकको राप्तीभेरी विकास बैंक लिमिटेड

वासलात (२०७४ साल कार्तिक ७)

पुँजी तथा दायित्व	यस वर्ष रू.
शेयर पुँजी	१६६,४८७,५३३
जगेडा तथा कोषहरू	१,८२२,५३५
निक्षेप दायित्व	१,१०२,१२५,७६४
आयकर दायित्व	-
अन्य दायित्व	३९,३९२,१६१
कुल पुँजी तथा दायित्व	१,३०९,८२७,९९३
सम्पत्ति	यस वर्ष रू.
नगद मौज्दात	३८,२३७,७३२
नेपाल राष्ट्र बैंकमा रहेको मौज्दात	४१,६७६,७४०
बैंक/वित्तीय संस्थामा रहेको मौज्दात	३१६,५७२
माग तथा अल्प सूचनामा प्राप्त हुने रकम	२६३,८३२,०४२
कर्जा सापट तथा विल खरीद (कुल)	९११,८३५,३३७
न्युन : कर्जा नोकसानी व्यवस्था (कुल)	(१८,१३९,१९०)
स्थिर सम्पत्ति	१७,४३१,६६७
अन्य सम्पत्ति	५४,६३७,०९२
कुल सम्पत्ति	१,३०९,८२७,९९३

२३. शाखा हिसाब मिलानको अवस्था

विकास बैंकको अन्तर शाखा हिसाब मिलान हुन बाँकी रहेको छैन ।

२४. भुक्तानी हुन बाँकी लाभांश

यस आ.व. को अन्त्य सम्ममा गत वर्षहरूको भुक्तानी हुन बाँकी लाभांश रू. ७,९१५,३६१ रहेको छ ।

२५. प्रस्तावित लाभांश

संचालक समितिले चुक्ता पुँजीको ८.४० प्रतिशत नगद लाभांश प्रस्ताव गरेको छ । सो बाट हुन आउने रकम रू. २१८,०६२,७५३ नेपाल राष्ट्र बैंक र वार्षिक साधारण सभाबाट स्विकृति भई सकेपछि वितरण हुनेछ ।

२६. निकटतम रूपैया तथा पुनःवर्गिकरण

अंकहरूलाई निकटतम रूपैयामा देखाइएको छ र यस वर्षको अंकसंग तुलना हुने गरी आवश्यकता अनुसार गत वर्षका अंकलाई पुनः वर्गिकरण गरिएको छ भने गत वर्ष अन्तर्गत साविकको राप्तीभेरी विकास बैंक लिमिटेडको रकम उल्लेख गरीएको छैन ।

ज्योति विकास बैंक लिमिटेड

(ज्योति विकास बैंक लि.ले साविक राप्तीभेरी विकास बैंक लि. प्राप्ती गरी बनेको वित्तीय संस्था)

संस्थापक/संस्थापक समुहका शेयरधनीले आफ्नो स्वामित्वमा रहेको शेयर अन्य बैंक तथा वित्तीय संस्थामा धितो राखी कर्जा लिएको विवरण

आ.व. २०७४/७५ असार मसान्त

क्र.सं	संस्थापक/संस्थापक समुह अन्तर्गत पर्ने शेयरधनीको नाम	संस्थापकको स्वामित्वमा कायम रहेको शेयर		कर्जा विवरण		कैफियत
		कुल कित्ता संख्या	कुल चुक्ता पूँजीको प्रतिशत	कर्जा र कम	धितोमा रहेको शेयर कित्ता संख्या	
-	-	-	-	-	-	-
-	-	-	-	-	-	-
-	-	-	-	-	-	-



ज्योति विकास बैंक लिमिटेड

(साविकको ज्योति विकास बैंक लि.र भिन्नरूपक विकास बैंक लि. एक आपसमा गाभिएर बनेको वित्तिय संस्था)

तुलनात्मक त्रैमासिक परिणाम

३२ आषाढ २०७५ (१६ जुलाई २०१८)

रु. हजारमा

क्र.सं.	विवरण	लेखा परिक्षण नभएको	लेखा परिक्षण भएको	फरक		फरक हुनुको कारण
				रकम	प्रतिशतमा	
१	पुजी तथा दायित्वहरू	२३,६५१,०३७	२३,५६९,७६३	(७५,२७४)	-०.३२%	
१.१	जारी पुजी	२,५९३,६०९	२,५९३,६०९	०	०.००%	
१.२	जगेडा तथा कोषहरू	५१५,३४८	२८७,०१४	(२२८,३३४)	-४४.३१%	प्रस्तावित नगद लाभांश तथा खुद नाफामा परिवर्तन
१.३	ऋणपत्र तथा बन्ड	-	-	-	-	
१.४	सापटी	५१०,०००	५१०,०००	-	-	
१.५	निक्षेप	१९,५४८,२६७	१९,५५४,२६७	६,०००	०.००	
	क. स्वदेशी मुद्रा	१९,५४६,९४५	१९,५५२,९४५	६,०००	०.००	Good for Payment लाई निक्षेपमा वर्गीकरण गरीएकोले
	ख. विदेशी मुद्रा	१,३२२	१,३२२	-	-	
१.६	आयकर दायित्व	-	-	-	-	
१.७	अन्य दायित्वहरू	४८३,८१३	६२४,८७३	१४१,०६०	२९.१६%	कर्जा नोकसानी ब्यवस्था र गैर बैकिङ्ग सम्पत्ति नोकसानी ब्यवस्था लाई कर्जा र गैर बैकिङ्ग सम्पत्तिमा समायोजन गरीएको
२	जम्मा सम्पत्ति	२३,६५१,०३७	२३,५६९,७६३	(८१,२७४)	-०.३४%	
२.१	नगद र बैंक मौज्जात	१,२४९,२३८	१,२२४,९८१	(२४,२५६)	-१.९४%	प्राप्त हुनुपर्ने ब्याज सँभोजन बैंक मौज्जातमा समायोजन
२.२	माग तथा अल्प सुचनामा प्राप्त हुने रकम	५,००५,७५५	५,०५१,४४७	४५,७३२	०.९१%	प्राप्त हुनुपर्ने ब्याज सँभोजन बैंक मौज्जातमा समायोजन
२.३	लगानी	७७६,८८५	७९६,३२२	(६०,५६३)	(०.०८)	लगानी नोकसानी ब्यवस्था सँभोजन गरी खुद गरी प्रस्तुत गरीएकोले
२.४	कर्जा सापट तथा बिल खरिद	१६,१००,४१३	१६,१००,४१३	-	-	
	क. रियल स्टेट कर्जा सापट	४३५,६९४	४३५,६९४	-	-	
	१. आवासीय घर कर्जा (रु. १.५० करोड सम्मको व्यक्तिगत आवासीय घर कर्जा बाहेक)	-	-	-	-	
	२. व्यवसायिक भवन तथा आवासीय अपार्टमेण्ट निर्माण कर्जा	१०,०००	१०,०००	-	-	
	३. निर्माण सम्पन्न भई आय आर्जन गर्न थालेको व्यापारिक कम्प्लेक्स कर्जा	-	-	-	-	
	४. अन्य रियल स्टेट कर्जा (जगाजमीन खरिद तथा प्लटिंग कर्जा समेत)	४२५,६९४	४२५,६९४	-	-	
	ख. व्यक्तिगत आवासीय घर कर्जा (रु. १.५० करोड सम्मको)	१,३७७,६०५	१,३७७,६०५	-	-	
	ग. माजिन प्रकृतिको कर्जा	१,०४४,५५०	१,०४४,५५०	-	-	



घ. आवधिक कर्जा	२,७९९,२४३	२,७९९,२४३	२,७९९,२४३	-	-	
ख. ओभरड्राफ्ट र टि.आर.कर्जा र चालू पूँजी कर्जा	४,८७३,०२६	४,८७३,०२६	४,८७३,०२६	-	-	
च. अन्य	५,५७०,२९४	५,५७०,२९४	५,५७०,२९४	-	-	
२.५ स्थिर सम्पति	१६२,८६५	१५७,०७८	१५७,०७८	(५,७८८)	-३.५५%	कम्प्यूटर सफ्टवेयरलाई लेखा परिक्षण भएको विवरणमा अन्य सम्पत्तिमा वर्गीकरण गरीएकोले र प्राप्त हुनु पर्ने ब्याज सँयोजन
२.६ गैर बैकिङ सम्पत्ति	२६,४३१	-	-	(२६,४३१)	-	गैर बैकिङ सम्पत्तिलाई नोकसानी ब्यवस्थामा समायोजन गरीएकोले
२.७ अन्य सम्पत्ति	३२९,४८९	३१९,५२२	३१९,५२२	(९,९६७)	-३.०२%	प्राप्त हुनुपर्ने ब्याज र कम्प्यूटर सफ्टवेरलाई लेखा परिक्षण भएको विवरणमा अन्य सम्पत्तिमा वर्गीकरण गरीएकोले
३						
३.१ ब्याज आम्दानी	१,९२८,७९८	१,९३१,७२४	१,९३१,७२४	२,९२५	०.१५%	
३.२ ब्याज खर्च	१,१६३,१७०	१,१६३,१७०	१,१६३,१७०	-	०.००%	
३.३ क. खुद व्याज आम्दानी (३.१-३.२)	७६५,६२८	७६८,५५४	७६८,५५४	२,९२५	०.३८%	
३.४ फि. कमिशन तथा डिस्काउण्ट	८,९१८	८,९१८	८,९१८	-	०.००%	
३.५ अन्य सञ्चालन आम्दानी	१३८,८७३	१३८,८७३	१३८,८७३	-	०.००%	
३.५ सटही घटबढ आम्दानी	१०,२१७	१०,२१७	१०,२१७	-	०.००%	
३.६ ख जम्मा संचालन आम्दानी (क+३.३+३.४+३.५)	९२३,६३६	९२६,५६१	९२६,५६१	२,९२५	०.३२%	
३.७ कर्मचारी खर्च	१८४,७३१	१८६,३६८	१८६,३६८	१,६३६	०.८९%	
३.७ अन्य सञ्चालन खर्च	१८७,६९७	१८७,९९७	१८७,९९७	३००	०.१६%	
३.८ सम्भावित नोकसानी ब्यवस्था अडिको संचालन मूनाफा	५५१,२०८	५५२,९१७	५५२,९१७	१६६	०.३०%	कर्जा नोकसानी ब्यवस्थामा परिवर्तन
३.९ घ. संचालन मूनाफा(ग-३.८)	४८०,२९६	४६६,६४९	४६६,६४९	(१३,६४७)	-२.८४%	
३.१० सम्भावित नोकसानी ब्यवस्थाबाध फिर्ता	५,९९३	५,९९३	५,९९३	(१)	-०.०१%	
३.११ असमान्य कारोबारबाट भएको मूनाफा(घ-३.९+३.११)	४८६,२८८	४७२,६४०	४७२,६४०	(१३,६४८)	-२.८१%	
३.१२ कर्मचारी बोनस र कर अधिको मूनाफा (ख+३.११)	४७९,५६९	४६५,९२१	४६५,९२१	(१३,६४८)	-२.८५%	
३.१३ आयकर ब्यवस्था	१३०,७९२	१२७,२७०	१२७,२७०	(३,५२२)	-२.६९%	नाफामा परिवर्तन तथा स्थानन गरेको समायोजन
३.१३ छ. खुद मूनाफा/(नोकसान) (ब-३.१२-३.१३)	३०५,१८०	२९६,२९५	२९६,२९५	(८,८८६)	-२.९१%	कर्जा नोकसानी ब्यवस्थामा परिवर्तन



ज्योति विकास बैंक लिमिटेड

(साविकको ज्योति विकास बैंक लि. र फिमरुक विकास बैंक लि. एक आपसमा गाभिएर बनेको वित्तीय संस्था)

लेखा परिक्षणापूर्व चौथो त्रयमासको परिणाम

३२ आषाढ २०७५ (१६ जुलाई २०१८)

रु. हजारमा

क्र.सं	विवरण	यस त्रयमास सम्म	अघिल्लो त्रयमास सम्म	गत वर्षको यसै त्रयमास सम्म
१	पूँजी तथा दायित्वहरू	२३,६५१,०३७	१९,१९५,००२	१३,३६१,५१९
१.१	जारी पूँजी	२,५९३,६०९	२,५९३,६०९	२,३४९,९१७
१.२	जगेडा तथा कोषहरू	५१५,३४८	४२३,९३९	२०२,१९०
१.३	ऋणपत्र तथा बण्ड	-	-	-
१.४	सापटी	५१०,०००	६२५,०००	-
१.५	निक्षेप	१९,५४८,२६७	१५,०६२,७५९	१०,५१६,०१७
	क. स्वदेशी मुद्रा	१९,५४६,९४५	१५,०६१,४६६	१०,५१२,१३१
	ख. विदेशी मुद्रा	१,३२२	१,२९३	३,६८६
१.६	आयकर दायित्व	-	-	-
१.७	अन्य दायित्वहरू	४८३,८१३	४८९,७३४	२९३,३९५
२	जम्मा सम्पत्ति	२३,६५१,०३७	१९,१९५,००२	१३,३६१,५१९
२.१	नगद र बैंक मौज्जात	१,२४९,२३८	१,२६०,४८५	६८३,५७६
२.२	माग तथा अल्प सुचनामा प्राप्त हुने रकम	५,००५,७५५	२,७२५,३०६	२,७७४,०८३
२.३	लगानी	७७६,८८५	७८७,१५६	५३६,२०५
२.४	कर्जा सापट तथा बिल खरिद	१६,१००,४१३	१३,८५४,१८६	९,१३८,२२१
	क. रियल स्टेट कर्जा सापट	४३५,६९४	५७२,४८४	५६९,०९४
	१. आवासीय घर कर्जा (रु. १५ करोड सम्मको व्यक्तिगत आवासीय घर कर्जा बाहेक)	-	-	-
	२. व्यवसायिक भवन तथा आवासीय अपार्टमेण्ट निर्माण कर्जा	१०,०००	३३,०५९	३३,८७४
	३. निर्माण सम्पन्न भई आय आर्जन गर्न थालेको व्यापारिक कम्प्लेक्स कर्जा	-	-	-
	४. अन्य रियल स्टेट कर्जा (जग्गाजमीन खरिद तथा फ्लटिंग कर्जा समेत)	४२५,६९४	५३९,४२५	५३५,२२०
	ख. व्यक्तिगत आवासीय घर कर्जा (रु. १५ करोड सम्मको)	१,३७७,६०५	१,१०९,०८१	७३७,२९६
	ग. मार्जिन प्रकृतिको कर्जा	१,०४४,५५०	१,०५०,८७३	६७५,५७२
	घ. आवधिक कर्जा	२,७९९,२४३	२,०५१,९५९	१,२६३,८२०
	ङ. ओभरड्राफ्ट र टि.आर.कर्जा र चालू पूँजी कर्जा	४,८७३,०२६	३,९४०,३२०	२,६७६,९८८
	च. अन्य	५,५७०,२९४	५,१२९,४६९	३,२१५,५३१
२.५	स्थिर सम्पत्ति	१६२,८६५	१२२,३६२	८०,२३७
२.६	गैर बैकिङ सम्पत्ति	२६,४३१	२२,९८७	११,६०६
२.७	अन्य सम्पत्ति	३२९,४८९	४१५,५२०	१३७,५९२
३	नाफा तथा नोक्सान	यस त्रयमास सम्म	अघिल्लो त्रयमास सम्म	गत वर्षको यसै त्रयमास सम्म
३.१	व्याज आम्दानी	१,९२८,७९८	१,३०५,२०९	१,०३१,४४४
३.२	व्याज खर्च	१,१६३,१७०	७७४,५२९	५१८,७२५
	क) खुद व्याज आम्दानी (३.१-३.२)	७६५,६२८	५३०,६८०	५१२,७२०
३.३	फि. कमिशन तथा डिस्काउन्ट	८,२१८	५,०१२	६,४३६
३.४	अन्य संचालन आम्दानी	१३८,८७३	९२,५८३	७८,८९६
३.५	सटही घटबढ आम्दानी	१०,२१७	३,४५७	१३
	ख) जम्मा संचालन आम्दानी (क+३.३+३.४+३.५)	९२३,६३६	६३१,७३२	५९८,०६५
३.६	कर्मचारी खर्च	१८४,७३१	११४,५८४	१०५,१६३
३.७	अन्य संचालन खर्च	१८७,६९७	११५,९३६	१२६,९७७
	ग) सम्भावित नोक्सानी ब्यवस्था अधिको संचालन मूनाफा	५५१,२०८	४०१,२१२	३६५,९२५
३.८	सम्भावित नोक्सानी ब्यवस्था	७०,९१२	५९,८९६	७४,०३५
	घ) संचालन मूनाफा(ग-३.८)	४८०,२९६	३४१,३१६	२९१,८८९
३.९	गैर संचालन आम्दानी /नोक्सान	५,९९३	८,१८६	३५,२७४
३.१०	सम्भावित नोक्सानी ब्यवस्थाबाट फिर्ता	-	-	३४,९७२
	ङ) नियमित कारोवारबाट भएको मूनाफा(घ-३.९+३.१)	४८६,२८८	३४९,५०२	३६२,१३५
३.११	असामान्य कारोवारबाट भएको मूनाफा/(खर्च)	(६,७९९)	-	-
	च) कर्मचारी बोनस र कर अधिको मूनाफा (ङ+३.११)	४७९,४८९	३४९,५०२	३६२,१३५
३.१२	कर्मचारी खर्च ब्यवस्था	४३,५९७	३१,७७३	३२,९२१
३.१३	आयकर ब्यवस्था	१३०,७९२	९५,३१९	१००,७५६
	छ) खुद मूनाफा/(नोक्सान) (च-३.१२-३.१३)	३०५,१८०	२२२,४१०	२२८,४५८
४	अनुपात			
४.१	पूँजीकोष	२०.८४%	२३.०३%	३०.६०%
४.२	निष्कृत्य कर्जाको अनुपात	०.३६%	१.२७%	०.९६%
४.३	कुल नोक्सानी ब्यवस्था/निष्कृत्य कर्जा	३६०.३२%	१३५.५०%	१८३.५७%
४.४	निक्षेपको लागत	९.३१%	९.०४%	७.८२%
४.५	कर्जा निक्षेप अनुपात	७१.१२%	७६.३०%	७०.११%
४.६	आधार दर	१२.६८%	१२.६५%	१२.४०%

प्रवन्धपत्रको दफा २, ५ र ६ को (क), (ख), (ग), (घ), (ङ), र (च), मा संशोधन प्रस्तावको तीन महले :

प्रवन्ध-पत्र, नियमावलीमा संशोधन प्रस्ताव:

प्रवन्धपत्र संशोधन:

साविक व्यवस्था र दफा	हाल गर्नु पर्ने संशोधन र दफा	संशोधन गर्नु पर्ने कारण
२. विकास बैंकको रजिष्टर्ड (केन्द्रीय) कार्यालय : यस विकास बैंकको रजिष्टर्ड (केन्द्रीय) कार्यालय काठमाण्डौ जिल्ला काठमाण्डौ महानगरपालिका वडा नं. ३१ मा रहनेछ । नेपाल राष्ट्र बैंकको स्वीकृति लिई शाखा, उपशाखा वा अन्य कार्यालय खोली कारोवार गर्न सकिने छ ।	२. विकास बैंकको रजिष्टर्ड (केन्द्रीय) कार्यालय: यस विकास बैंकको रजिष्टर्ड (केन्द्रीय) कार्यालय काठमाण्डौ जिल्ला काठमाण्डौ महानगरपालिका वडा नं. २८ मा रहनेछ । नेपाल राष्ट्र बैंकको स्वीकृति लिई शाखा, उपशाखा वा अन्य कार्यालय खोली कारोवार गर्न सकिने छ	नेपाल सरकारको निर्णय बमोजिम साविक वडा नं. परिवर्तन भई हाल कायम वडा नं. लाई कायम गरिएको ।
५. विकास बैंकको उद्देश्य प्राप्त गर्न गरिने कामहरू: ज्ञ. नेपाल राष्ट्र बैंकले समय समयमा ताकेका अन्य कायम गर्ने: ज्ञ(१) सविकमा उपदफा ज्ञ(१) नभएको	५. विकास बैंकको उद्देश्य प्राप्त गर्न गरिने कामहरू: ज्ञ. नेपाल राष्ट्र बैंकले समय समयमा ताकेका अन्य कायम गर्ने: ज्ञ(१): सामाजिक उत्तरदायित्व कोष सम्बन्धी "हाम्रो विकास प्रवर्द्धन कोष" को स्थापना गर्नेछ । उक्त कोषमा मुनाफाको आधारमा क्रमशः वृद्धि गर्ने गरी हाललाई कर पछिको मुनाफाबाट न्यूनतम १ प्रतिशत र आम्दानी प्रति शेयर रु १५ भन्दा बढि भएको अवस्थामा १.५ प्रतिशत रकम जम्मा गरिनेछ । उक्त प्रवर्द्धन कोष संचालनको लागि समितिले निर्देशिका बनाउने छ ।	प्रति (एक्विजिशन) गरिने हाम्रो विकास बैंकको प्रवन्धपत्रमा भएको प्रावधानलाई परिमार्जन सहित समावेश गरिने सम्झौता अनुसार थप गरिएको ।
६. विकास बैंकको पूँजीको संरचना : विकास बैंकको पूँजीको संरचना देहाय बमोजिम हुनेछ :- (क) विकास बैंकको अधिकृत पूँजी रु. ३,००,००,००,०००/- (तीन अर्ब रुपैयाँ मात्र) हुनेछ । सो पूँजीलाई प्रतिशेयर रु. १००/ दरका रु. ३,००,००,००० (तीन करोड) थानसाधारण शेयरमा विभाजन गरिएको छ ।	६. विकास बैंकको पूँजीको संरचना : विकास बैंकको पूँजीको संरचना देहाय बमोजिम हुनेछ :- (क) विकास बैंकको अधिकृत पूँजी रु. ५,००,००,००,०००/- (पाँच अर्ब रुपैयाँ मात्र) हुनेछ । सो पूँजीलाई प्रतिशेयर रु. १००/ दरका ५,००,००,००० (आठ करोड) थान साधारण शेयरमा विभाजन गरिएको छ ।	ज्योति विकास बैंक लि.ले हाम्रो विकास बैंक लिमिटेडलाई प्राप्ति (एक्विजिशन) गरिसके पछि शेयर आदान प्रदान अनुपात (Share Swap Ratio) को आधारमा विद्यमान अधिकृत पूँजी भन्दा बढी हुने भएकोले विकास बैंकको अधिकृत पूँजीलाई परिवर्तन गरिएको ।



<p>ख) विकास बैंकको जारी पूँजी रु. २,५९,३६,०९,०२५।- (दुई अर्ब उनान्साठी करोड छत्तिस लाख नौ हजार पचिस मात्र) हुनेछ । सो पूँजीलाई प्रतिशेयर रु. १०० । दरका रु. २,५९,३६,०९०.२५ (दुई करोड उनान्साठी लाख छत्तिस हजार नब्बे दशमलव दुई पाँच) थान साधारण शेयरमा विभाजन गरिएको छ ।</p>	<p>ख) विकास बैंकको जारी पूँजी रु. ३,१०,००,३८,५२५।७३ (तीन अर्ब दश करोड अठ्ति सय पाँच सय पचिस रूपैयाँ त्रिहत्तर पैसा मात्र) हुनेछ । सो पूँजीलाई प्रति शेयर रु. १००। दरका ३,१०,००,३८५.२५७३ (तीन करोड दश लाख तीन सय पचासी दशमलव दुई पाँच सात तीन) थान साधारण शेयरमा विभाजन गरिएको छ ।</p>	<p>ज्योति विकास बैंक लि.ले हाम्रो विकास बैंक लिमिटेडलाई प्राप्त (एक्विजिसन) गरिसके पछि शेयर आदान प्रदान अनुपात (Share Swap Ratio) को आधारमा दुवै विकास बैंकको जारी पुँजीलाई कायम गरिएको तथा अधिल्लो पटक हकप्रद शेयर जारी गर्दा भिन्न अंकलाई पुर्ण अंक कायम गर्दा प्राप्त रकमलाई समेत कायम गरिएकोले ।</p>
<p>(ग) विकास बैंकको चुक्ता पूँजी रु. २,५९,३६,०९,०२५।- (दुई अर्ब उनान्साठी करोड छत्तिस लाख नौ हजार पचिस मात्र) हुनेछ ।</p>	<p>(ग) विकास बैंकको चुक्ता पूँजी रु. ३,१०,००,३८,५२५।७३ (तीन अर्ब दश करोड अठ्ति सय पाँच सय पचिस रूपैयाँ त्रिहत्तर पैसा मात्र) हुनेछ ।</p>	<p>ज्योति विकास बैंक लि.ले हाम्रो विकास बैंक लिमिटेडलाई प्राप्त (एक्विजिसन) गरिसके पछि शेयर आदान प्रदान अनुपात (Share Swap Ratio) को आधारमा दुवै विकास बैंकको जारी पुँजीलाई कायम गरिएको तथा अधिल्लो पटक हकप्रद शेयर जारी गर्दा भिन्न अंकलाई पुर्ण अंक कायम गर्दा प्राप्त रकमलाई समेत कायम गरिएकोले ।</p>
<p>(घ) विकास बैंकले जारी पूँजीको ३९.५५ प्रतिशत साधारण शेयर सर्वसाधारणको विक्रिको लागि छुट्याएको छ ।</p>	<p>घ) विकास बैंकले जारी पूँजीको ४९ प्रतिशत साधारण शेयर सर्वसाधारणको विक्रिको लागि छुट्याएको छ ।</p>	<p>ज्योति विकास बैंक लिमिटेडको कायम ६०.४५ प्रतिशतको संस्थापक शेयरलाई नेपाल राष्ट्र बैंकबाट जारी निर्देशन तथा बैंक तथा वित्तीय संस्था सम्वन्धी ऐनमा भएको प्रावधान अनुसार सर्वसाधारण शेयरमा परिणत गरिने भएकोले ।</p>
<p>(ङ) संस्थापक शेयरधनीहरूलाई समुह "क" मा वर्गिकरण गरिएको छ र यो समुहको शेयर स्वामित्व ६०.४५ प्रतिशत हुनेछ ।</p>	<p>(ङ) संस्थापक शेयरधनीहरूलाई समुह "क" मा वर्गिकरण गरिएको छ र यो समुहको शेयर स्वामित्व ५९ प्रतिशत हुनेछ ।</p>	<p>ज्योति विकास बैंक लिमिटेडको कायम ६०.४५ प्रतिशतको संस्थापक शेयरलाई नेपाल राष्ट्र बैंकबाट जारी निर्देशन तथा बैंक तथा वित्तीय संस्था सम्वन्धी ऐनमा भएको प्रावधान अनुसार सर्वसाधारण शेयरमा परिणत गरिने भएकोले ।</p>
<p>(च) सर्वसाधारणमा विक्रि गरिने शेयर खरिद गर्ने शेयरधनीलाई समुह "ख" मा वर्गिकरण गरिएको छ र यो समुहको शेयर स्वामित्व ३९.५५ प्रतिशत हुनेछ । यस समुहको कुल शेयर मध्येबाट बढीमा ५ प्रतिशतसम्म शेयर बैंक/वित्तीय संस्थाका कर्मचारीलाई छुट्याई समितिको निर्णय वमोजिम बिक्ति वितरण गर्न सकिनेछ ।</p>	<p>(च) सर्वसाधारणमा विक्रि गरिने शेयर खरिद गर्ने शेयरधनीलाई समुह "ख" मा वर्गिकरण गरिएको छ र यो समुहको शेयर स्वामित्व ४९ प्रतिशत हुनेछ । यस समुहको कुल शेयर मध्येबाट बढीमा ५ प्रतिशतसम्म शेयर बैंक/वित्तीय संस्थाका कर्मचारीलाई छुट्याई समितिको निर्णय वमोजिम बिक्ति वितरण गर्न सकिनेछ ।</p>	<p>५९ प्रतिशत भन्दा बढी संस्थापक शेयरलाई ५९ प्रतिशतसम्म कायम गर्न सकिने नेपाल राष्ट्र बैंकबाट जारी निर्देशन तथा बैंक तथा वित्तीय संस्था सम्वन्धी ऐनमा भएको प्रावधान अनुसार सर्वसाधारण शेयरमा परिणत गरिने भएकोले ।</p>

नियमावली संशोधन:

नियमावलीको नियम २, २७ को (१) र (२), ३० र ३१ को (क) र (ख) मा संशोधन प्रस्तावको तीन महले :

साविक व्यवस्था र नियम	संशोधनका लागि प्रस्ताव गरिएको व्यवस्था र नियम	कैफियत
२. विकास बैंकको रजिस्टर्ड (केन्द्रीय) कार्यालय : यस विकास बैंकको रजिस्टर्ड (केन्द्रीय) कार्यालय काठमाण्डौं जिल्ला काठमाण्डौं महानगर पालिका वडा नं. ३१ मा रहनेछ । नेपाल राष्ट्र बैंकको स्वीकृति लिई शाखा, उपशाखा वा अन्य कार्यालय खोली कारोवार गर्न सकिने छ ।	२. विकास बैंकको रजिस्टर्ड (केन्द्रीय) कार्यालय : यस विकास बैंकको रजिस्टर्ड (केन्द्रीय) कार्यालय काठमाण्डौं जिल्ला काठमाण्डौं महानगरपालिका वडा नं. २८ मा रहनेछ । नेपाल राष्ट्र बैंकको स्वीकृति लिई शाखा, उपशाखा वा अन्य कार्यालय खोली कारोवार गर्न सकिने छ ।	नेपाल सरकारको निर्णय बमोजिम साविक वडा नं. परिवर्तन भई हाल कायम वडा नं. लाई कायम गरिएको ।
२७. संचालक समितिको गठन, संख्या र कार्यकाल : १): संचालकहरूको नियुक्ति वा निर्वाचन वार्षिक साधारणसभाबाट हुनेछ । तर व्यवसायिक विशेषज्ञ संचालको नियुक्ति संचालक समितिले गर्ने छ । (२): यस विकास बैंकमा कम्तिमा एकजना महिला सहित ७ जनाको संचालक समिति हुनेछ जसमा (क) समुहमा रहेका संस्थापक समुहबाट मनोनित/ निर्वाचित ४ जना, सर्वसाधारण शेयरधनीहरूबाट मनोनित/ निर्वाचित २ जना र १ जना स्वतन्त्र संचालक हुनेछन्	२७: संचालक समितिको गठन, संख्या र कार्यकाल : १): संचालकहरूको नियुक्ति वा निर्वाचन वार्षिक वा विशेष साधारणसभाबाट हुनेछ । तर स्वतन्त्र संचालको नियुक्ति संचालक समितिले गर्ने छ । (२): यस विकास बैंकमा ७ जनाको संचालक समिति हुनेछ जसमा (क) समुहमा रहेका संस्थापक समुहबाट मनोनित/ निर्वाचित ३ जना, सर्वसाधारण शेयरधनीहरूबाट मनोनित/ निर्वाचित ३ जना र १ जना स्वतन्त्र संचालक हुनेछन्	प्रचलित बैंक तथा वित्तीय संस्था सम्वन्धी ऐन, २०७३ को प्रावधान तथा संस्थापक र सर्वसाधारण शेयर अनुपात अनुसार मिलान गरिएको ।
३१: (क): संस्थापक समुह 'क' बाट जम्मा ४ जना संचालकहरू आपसी समभदारीबाट मनोनित वा निर्वाचित हुनेछन् । (ख): समुह 'ख' का सर्वसाधारण शेयरधनीको आपसी समभदारीबाट मनोनित वा निर्वाचित २ जना ।	३१: (क): संस्थापक समुह 'क' बाट जम्मा ३ जना संचालकहरू आपसी समभदारीबाट मनोनित वा निर्वाचित हुनेछन् । (ख): समुह 'ख' का सर्वसाधारण शेयरधनीको आपसी समभदारीबाट मनोनित वा निर्वाचित ३ जना ।	प्रचलित बैंक तथा वित्तीय संस्था सम्वन्धी ऐन, २०७३ को प्रावधान तथा संस्थापक र सर्वसाधारण शेयर अनुपात अनुसार मिलान गरिएको ।



नेपाल राष्ट्र बैंक
विकास बैंक सुपरिवेक्षण विभाग



पत्रसंख्या: वि.वै.सु.वि./गैरस्थलगत/ज्योति/०७५/७६

चि.नं.२८

श्री ज्योति विकास बैंक लिमिटेड,
कमलादी, काठमाडौं।

केन्द्रीय कार्यालय
वालुवाटार, काठमाडौं।

फोन नं.: ४४१२३०९

फ्याक्स नं.: ४४१४१४३

Site: www.nrb.org.np

Email: nrbdsd@nrb.org.np

पोस्ट बक्स: ७३

मिति: २०७५/०६/०७

विषय: लाभांश घोषणा/वितरण तथा वार्षिक वित्तीय विवरण प्रकाशन सम्बन्धमा।

महाशय,

त्यस संस्थाले पेश गरेको आर्थिक वर्ष २०७४/७५ को लेखापरीक्षण भएको वासलात, नाफा नोक्सान हिमाव, सोसंग सम्बन्धित अनुसूचीहरु, लेखापरीक्षकको प्रतिवेदन, लङ्गफर्म अडिट रिपोर्ट समेतका आधारमा गैर स्थलगत सुपरिवेक्षण गर्दा देखिएका कैफियतहरुका सम्बन्धमा देहाय बमोजिमका निर्देशनहरु शेरधनीहरुको जानकारीका लागि वार्षिक प्रतिवेदनको छुट्टै पानामा प्रकाशित गरी कार्यान्वयन गर्ने र २९,८०,६२,७५३- (अक्षरेपी एकाईस करोड असी लाख वैसाष्टी हजार सात सय त्रिपन्न मात्र) बराबरको नगद लाभांश अन्य प्रचलित कानूनी व्यवस्थाको पालना हुने गरी साधारण सभाबाट पारित गरी वितरण गर्ने स्वीकृति तथा वार्षिक साधारण सभा प्रयोजनको लागि आर्थिक वर्ष २०७४/७५ को वित्तीय विवरण प्रकाशन गर्न सहमति प्रदान गरिएको व्यहोरा निर्णयानुसार अनुरोध गर्दछु।

- यस बैंकबाट जारी एकीकृत निर्देशन नं १९, ०७५ बमोजिम सम्पत्ति शुद्धीकरण तथा आतंकवादी कार्यमा वित्तीय लगानी निवारण सम्बन्धी व्यवस्थाको पूर्णरूपमा पालना गर्नुहुन।
- २०७५ असार मसान्तमा संस्थाको औषत व्याजदर अन्तर ५.१५ प्रतिशत रहेको देखिएकोले यस बैंकबाट जारी एकीकृत निर्देशन नं.१५, ०७५ बुँदा नं ४ बमोजिम २०७५ असोज मसान्तभित्र औषत व्याजदर अन्तर ५ प्रतिशतभन्दा बढी नहुने गरी कायम गर्न संस्थाका संचालक समिति तथा प्रमुख कार्यकारी अधिकृतलाई सचेत गराइएको छ।
- आन्तरिक लेखापरीक्षक, बाह्य लेखापरीक्षक तथा यस बैंकबाट औल्याएका थप अन्य कैफियतहरु पुनः नदोहोरिने गरी सुधार गर्नुहुन।

भवदीय,

(राकेश प्रजापति)

सहायक निर्देशक

बोधार्थ:

श्री नेपाल राष्ट्र बैंक, बैंक तथा वित्तीय संस्था नियमन विभाग।

श्री नेपाल राष्ट्र बैंक, विकास बैंक सुपरिवेक्षण विभाग, कार्यान्वयन इकाई।

व्यवस्थापन समूह

मनोज कुमार जवाली
प्रमुख कार्यकारी अधिकृत

सुशील कुमार शर्मा
नायब महाप्रबन्धक

रामहरि आचार्य
सहायक महाप्रबन्धक

मदन कुमार महत
कम्पनी सचिव/प्रमुख-कानून विभाग/
AML-CFT विभाग

विकास रानाभाट
प्रमुख-कर्जा जोखिम विभाग

प्रेमश्वर शाक्य
शाखा प्रबन्धक- न्यूरोड शाखा

विजय राम आचार्य
शाखा प्रबन्धक-भुम्का शाखा

बलदेव थापा
प्रमुख- कोष तथा कार्य सञ्चालन/
जनशक्ति व्यवस्थापन

दिलिपराज बराल
शाखा प्रबन्धक - कमलादी शाखा

राजाराम थापा
प्रमुख- कर्जा असुली विभाग

रेशमराज आचार्य
प्रमुख-सूचना तथा प्रविधि विभाग

उमा श्रेष्ठ
प्रमुख - लेखा विभाग

पूजा घिमिरे
प्रमुख- बजार व्यवस्थापन विभाग

धुवराज पौडेल
प्रमुख- लघुवित्त विभाग

संदिप कुमार दाहाल
प्रमुख- आन्तरिक लेखा परिक्षण विभाग

एस्मन श्रेष्ठ
प्रमुख- कार्ड विभाग

गंगाराम बासुकला
इन्चार्ज- कर्जा प्रशासन विभाग

सन्तोष सिंह
प्रमुख- सामान्य सेवा विभाग

पवन कार्की
इन्चार्ज- विप्रेषण इकाई

शाखा सम्बन्धी वितरण

शाखा कार्यालय	शाखा प्रमुख	फोन	फ्याक्स
काठमाडौं, केन्द्रीय कार्यालय		०१-४१६६६०५/४१६६६०६/ ४१६६६०७/४१६६६०८	०१-४१६६६८०
काठमाडौं, कमलादी	दिलिप राज बराल	०१-४४११११६/४४२७५५०	०१-४४४२१९२
रूपन्देही, बुटवल	कपिल न्यौपाने	०७१-५५०८३४/५५०८३६	०७१-५५०८३५
महोत्तरी, बर्दिबास	मोहन राज गिरी	०४४-५५०५६८/५५०५६६	०४४-५५०५६७
काठमाडौं, कोटेश्वर	मित्र प्रसाद दाहाल	०१-४६०१९७९/४६०१९७३/४६००७४४	०१-४६०१९८५
काठमाडौं, जोरपाटी	दिनेश रायमाझी	०१-४९१२७१०/४९१३९३१	०१-४९१२३२०
बारा, सिमरा	अमित अर्याल	०५३-५२१८५६/५२१८५७	०५३-५२१८५९
काठमाडौं, असन	अर्पणा बज्राचार्य	०१-४२१६१९८/४२१६१५४	०१-४२१६२४२
रौतहट, चन्द्रनिगाहपुर	तेज प्रसाद पोखरेल	०५५-५४०७५८/५४०७५९	०५५-५४०७६०
ललितपुर, प्रयागपोखरी	सुवेन्द्र महत	०१-५५५१४३७/५५५१४३८	०१-५५५१४३९
मोरङ्ग, पथरी	देवी प्रसाद चम्लागाई	०२१-५५५४८२	०२१-५५५४८३
काठमाडौं, सस्वतीनगर	मेनुका सुवेदी	०१-४८२२३३०/४८२२३३१	०१-४८२२३३२
पर्सा, विरगञ्ज	विज्ञान शाह	०५१-५२४८३६/५२४८३७	०५१-५२४८४०
भक्तपुर, च्याम:सिंह	बद्री पौड्याल	०१-६६१९९१०/६६१९९२०	०१-६६१९९३०
खोटाङ्ग, दिक्तेल	तारा कुमार श्रेष्ठ	०३६-४२०६११	०३६-४२०६१३
चितवन, भरतपुर	तप बहादुर बिष्ट	०५६-५२५७२६/५२५७२७	०५६-५२५७२९
मोरङ्ग, विराटनगर	रविन भण्डारी	०२१-५२७७७५	०२१-५२७७७६
काठमाडौं, सुन्धारा	रवि जंग ढकाल	०१-४२३३०३४/४२३३०३५	०१-४२३३०३२
कास्की, पोखरा	विशाल लामिछाने	०६१-५३७९६०/५३७९६१	०६१-५३७९६२
बाँके, नेपालगञ्ज (धम्बोजीचोक)	राजन कुमार कर्माचार्य	०८१-४१५१९१/९२	०८१-४२८०९३
जाजरकोट, खलंगा	प्रेम बहादुर सिंह	०८९-४३०२८१	०८९-४३०२८२
काठमाडौं, नयाँ बानेश्वर	प्रकाश रेग्मी	०१-४४६२५५२/४४६०८९५	०१-४४६२५५१
काठमाडौं, बालाजु	संजय कुमार रौनियार	०१-४३८८८५६/४३८८२३४	०१-४३८८८५९
कोहलपुर शाखा	गजेन्द्र विक	०८१-५४१४३६	०८१-५४१४३७
काठमाडौं, न्युरोड	प्रेमश्वर शाक्य	०१-४२६०७९९/४२४४५७८	०१-४२६३६९७
प्युठान, बाग्दुला	उत्तम बहादुर शाह	०८६-४१०१२०/४१००३७	०८६-४१००३६
प्युठान, भिंगु	सुभाषचन्द्र श्रेष्ठ	०८६-४०००४९/४०००७२	०८६-४०००४९
प्युठान, मच्छी	रेकम बहादुर के.सी.	९९-४८६०१२४	-
प्युठान, दरभान	दिल्ली बहादुर खत्री	९७५-८५००६६४/९७५-८५००४१५	-
प्युठान, क्वाडी	विकास के.सी.	०८६-४६०६८१	०२५-५६२१६१
भुम्का, सुनसरी	विजय राम आचार्य	०२५-५६२१२६/५६२३२३	-
सुर्खेत, सुर्खेत बजार	गंगा प्रसाद चौलागाईं	०८३-५२४३५८/५२१७९४	-
दाङ्ग, घोराही	सुदर्शन विष्ट	०८२-५६३६९३	-
तनहुँ, थर्पू	प्रदीप अधिकारी	०६५-४००११४/४००११५	-
मकवानपुर, हेटौडा	रूपक मैनाली	०५७-५२२३०२/५२२३०३	-
दाङ्ग, मोरीघाट	प्रशु नारायण चौधरी	०८२-४१२०५६/४१२०५७/४१२०५८	-
कैलाली, धनगढी	देवेन्द्र बम	०९१-४१७३९/४१७४०	-
तनहुँ, देवघाट	दिनेश खनाल	०५६-५०००८०/५०००९०	-
महोत्तरी, रामगोपालपुर	सन्तोष कुमार चौधरी	०४४-४१००७३/४१००७४	-
मकवानपुर, फापरबारी	विवेक कार्की	०५७-४२००१४/४२००१५	-
काठमाडौं, नेपालटार	भुवन के.सी.	०१-४३८३६२६/४३८७१९२/४३८२७५८	-
बाँके, नेपालगञ्ज (पुष्पलालचोक)	अंगुर थापा राई	०८१-५५०५०५/५५०९२८	-
दाङ्ग, तुलसीपुर	चक्र खनाल	०८२-५२१७७२/५२०६१२	-
बर्दिया, गुलेरिया	रविन भट्टराई	०८४-४२१२३५/४२१२३६	-
बर्दिया, राजापुर	जनक बहादुर शाह	०८४-४६०२८८/४६०२८९	-
दाङ्ग, गढहवा	अरुणा बस्नेत	०८२-४१००७६/४१००७७	-
बाँके, शम्शेरजङ्ग	राजेन्द्र थारु	०८१-४०००७३/४०००७४	-
भापा, दमक	पिताम्बर खड्का	०२३-५८५०८८/५८५०८९	-
काठमाडौं, पेप्सीकोला	निशान्त डोटेल	०१-४९९१०८२/४९९१८३६	-



काठमाडौं, ठमेल	सुबोध चन्द्र न्यौपाने	०१-४७०१५२९	-
काठमाडौं, कालिमाटी	नविन गिरि	०१-४६७२२५९/६५८	-
धादिङ, गल्छी	प्रेम राज अधिकारी	०१०-४०३२०४/५	-
काठमाडौं, टोखा	नीरज पाण्डे	०१-५११०४९०/९९	-
ललितपुर, चापागाउँ	मनोज बोहरा	०१-५५७२१०८/०५७	-
मोरङ, खोर्सने	प्रकाश भा	०२१-५४५४९९/५४५३८८/५४५४०३	-
भापा, बिर्तामोड	शैलेन्द्र गिरि	०२३-५४३२२१	-
नवलपरासी, बर्दघाट	लेख नाथ अधिकारी	०७८-५८०६६२/३	-
पर्सा, चितवन	सगुन भट्टराई	०५६-५८३३७४/४७	-
धनुषा, जनकपुर	किशन खड्का	०४१-४२२९२५/५२२६२५	-
चितवन, नारायणगढ	कृष्ण कंडेल	०५६-५७२०९२/६९/५७१२१३	-
सिराहा, गोलबजार	सञ्जय आचार्य	०३३-५४०५२६	-
कैलाली, हसुलिया	नविन रावल		-
सल्यान, कपुरकोट	बिशाल सिंह कार्की		-



ज्योति विकास बैंक लि. JYOTI BIKASH BANK LTD.

More than a Bank

We Care...

AGRICULTURE LOAN

Loan that fulfills the financial needs of people engaged in agriculture, livestock, fisheries etc.



JYOTI KARMACHARI BACHAT KHATA

Special packaged saving account for staff members of any organization (profit making, non-profit, government, non-government, schools, colleges, hospitals etc.)



MSME LOAN

Loan for the growth and expansion of Micro, Small & Medium sized Enterprises.



JYOTI DAMPATI BACHAT YOJANA

Saving account to meet newly as well as existing married couples' present & future needs.



HIRE PURCHASE

Loan for purchase of brand new or used vehicle(s) for personal or commercial use.



DIBYA JYOTI BACHAT KHATA

Loan for Nepalese youth from different walks of lives.



HOUSING LOAN

for purchasing land & building. It covers renovation/extension of buildings as well. Refinancing of existing home loan from other financial institution is also available.



BAL KALYAN BACHAT KHATA

Saving account to cultivate the habit of banking and saving amongst the parents/guardians/children, we have designed this product for children below 16 years.



ज्योति भ्रमजिवी बचत खाता

तपाईंको ब्रह्मको उचित कदर गर्दै उच्च प्रतिफल तथा सघ सुविधाका साथ



- शुल्क नौजुदातन वार्षिक ०% व्याजदर
- वि: शुल्क Visa Debit Card (परिलो ० वर्ष)
- वि: शुल्क Smart Banking (परिलो १ वर्ष)
- वि: शुल्क Internet Banking
- २-१ लाख सम्मको वि: शुल्क दुईतला बीमा सुविधा
- बैंकस्योरेन्स तथा रेमिटेन्स सेवा
- Good For Payment तथा लकर सुविधाका ४०% छुट
- रकानी कार्यवाहीकाको लागि Jyoti Professional loan सुविधा*
- त्रैमासिक व्याज लुक्ली
- वि: शुल्क Cheque Book
- वि: शुल्क C-ASBA
- वि: शुल्क ABBS
- विदेशी मुद्रा जटिलता ०.१०% सहुविन्यात

ज्योति रेमिट

बैपालको जुनसुकै ठाउँबाट पैसा पठाउन र पाउन सकिने सरल तथा भरपर्दो माध्यम



BUSINESS LOAN



ज्योति बम्पर सेमिड्र एकाउण्ट

बचत खातामै उच्च प्रतिफल



- न्युनतम नौजुदातन रु. १,०००/-
- बैदेशिक मुद्रा कारोबारमा विरोध छुट
- वि: शुल्क बीमा सुविधा*
- वि: शुल्क Mobile Banking
- वि: शुल्क Visa Debit Card
- वि: शुल्क ABBS
- वि: शुल्क C-ASBA
- वि: शुल्क Internet Banking
- लकर सुविधाका विरोध छुटका साथै अन्य छेरै सुविधाहरु

ज्योति बैकास्योरेन्स सेवा



बीमाले हुन दिव्य दलो दाति
ज्योति बैकास्योरेन्स नै बलियो आधार. बुझनुस यति

बीमा तपाईंको, दायित्व हाम्रो

ज्योति विकास बैंकको संतुपूर्ण शासनाह्वारबाट सहज रूपमा प्राप्त गर्नुनोस् विभिन्न आकर्षक बैकिङ्ग तथा बीमा (जीवन बीमा तथा निजीजीवन बीमा) सेवा ।

Jyoti Smart Mobile Banking

The Bank Always with Us



Can be operated via Mobile Data, Wi-Fi and SMS
More secure and Convenient More interactive services
Supports both Android and iOS systems User friendly

You can Download App from Android Play store and iOS-App Store (Key word "Jyoti Smart")



ज्योति विकास बैंक लि.
JYOTI VIKASH BANK LTD.
Morichand Bank

“नेपाल राष्ट्र बैंकबाट “ख” वर्गको इजाजतपत्रप्राप्त वित्तीय संस्था”

१० औं वार्षिकोत्सव



एक दशकदेखिको
तपाईं हाम्रो
निरन्तर सहयात्रा

CORPORATE OFFICE

KATHMANDU PLAZA
TEL. NO.: 01-4168605/606/607/608
FAX : 01-4168580,
G.P.O.NO.:26518
EMAIL : INFO@JBBL.COM.NP